

**ISAC®**

Manual de Usuario  
Control de Existencias  
GMS Entradas

## Tabla de contenido

---

Control de Cambios .....	3
I.- Objetivo y funcionalidades de la aplicación .....	4
I.A- Funcionalidades .....	5
II.- Descarga de Instalador .....	6
III.- Proceso de Instalación .....	13
IV.- Inicio de sesión .....	20
V.- Existencia - GMS Entradas – Importar Contenido DTE .....	25
VI.- Existencia - GMS Entradas – Edición Directa (sin importar) .....	45
VII.- Ventanas .....	69
VIII.- Ayuda .....	71
IX.- Cerrar sesión .....	73
X.- Actualizar .....	75
XI.- Salir .....	76

## Control de Cambios

---

Versión	Autor	Cambios	Fecha
1	Michael Hernández	Redacción Inicial	19-01-2022
	HVF	Revisor	24-01-2022
	GMM	Aprobador	25-01-2022
2	Michael Hernández	Enumeración de temas	28-01-2022
3	Michael Hernández	Enumeración, modificación de imágenes y corrección de tabla de contenido	01-04-2022

## **I.- Objetivo y funcionalidades de la aplicación**

---

El objetivo principal de la aplicación es optimizar el ingreso de Guías de Movimientos de Stock de ENTRADA, importando datos desde los DTE (documentos tributarios electrónicos) recibidos de los proveedores en ISAC Facturación Electrónica (la empresa en proceso debe tener activo el módulo para recibir DTE de intercambio de proveedores) o desde el archivo XML del DTE.



## **I.A- Funcionalidades**

- Permite crear, buscar, modificar y eliminar guías de movimiento de stock de entradas (solamente entradas).
- Permite importar un DTE recibido desde facturación electrónica indicando el Rut de Proveedor y Folio del documento.
- Al importar los datos automáticamente se completan los datos del proveedor, permitiendo crear los nuevos proveedores.
- Al importar los datos permite indicar la relación entre un producto de proveedor con un producto del catálogo y esta asociación queda grabada para que la próxima vez se asocie automáticamente.
- Si el producto importado no existe, permite crear nuevos productos e ingresar su movimiento de entrada.
- Al importar los montos de documento de proveedor se establecen automáticamente los costos del producto, evitando errores de cálculo, estos datos además se graban en el registro del producto.

## II.- Descarga de Instalador

Para comenzar debe dirigirse a la página de ISAC para realizar la descarga del instalador.

En su navegador indique la siguiente URL:

[app.isac.cl](http://app.isac.cl)

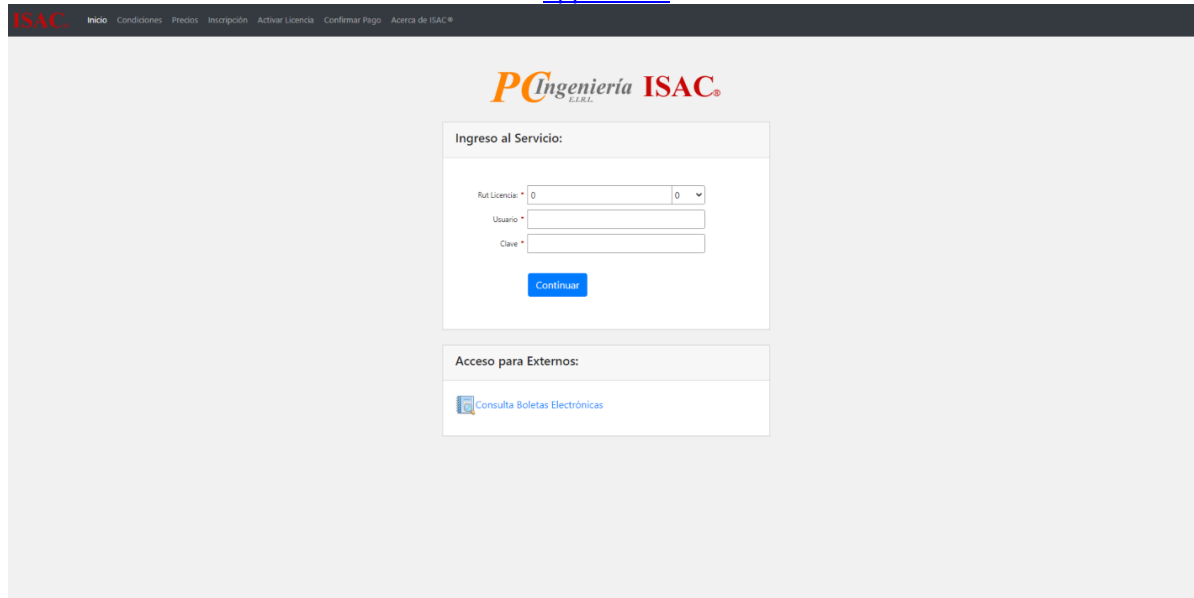


Imagen N° 1

Los campos para realizar el inicio de sesión son:

- **Rut Licencia:** Este campo está compuesto de dos controles, uno de texto para escribir el número de Rut de la empresa que cuenta con la licencia del servicio ISAC con formato **99999999** y control desplegable para seleccionar el dígito verificador.
- **Usuario:** Nombre de usuario para iniciar sesión.
- **Contraseña:** Contraseña de usuario.

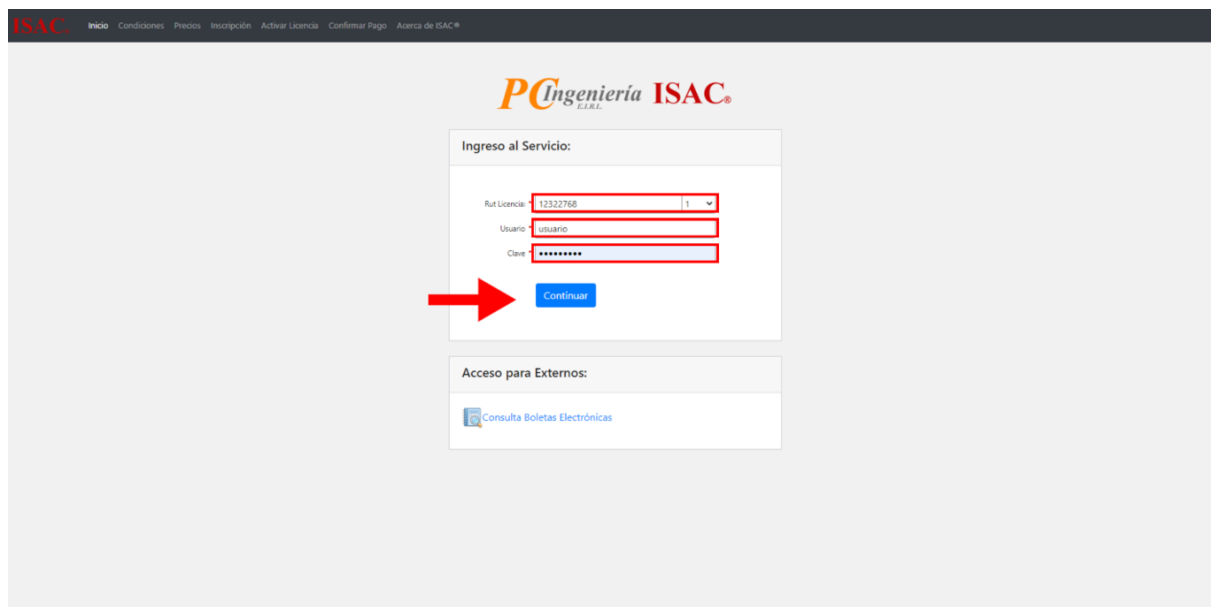


Imagen N° 2

Una vez ingresados los datos requeridos presione el botón [Continuar](#) para ingresar al sistema de ISAC-

En la parte superior de la pantalla encontrará el menú principal, presione la opción **"Módulos"**.

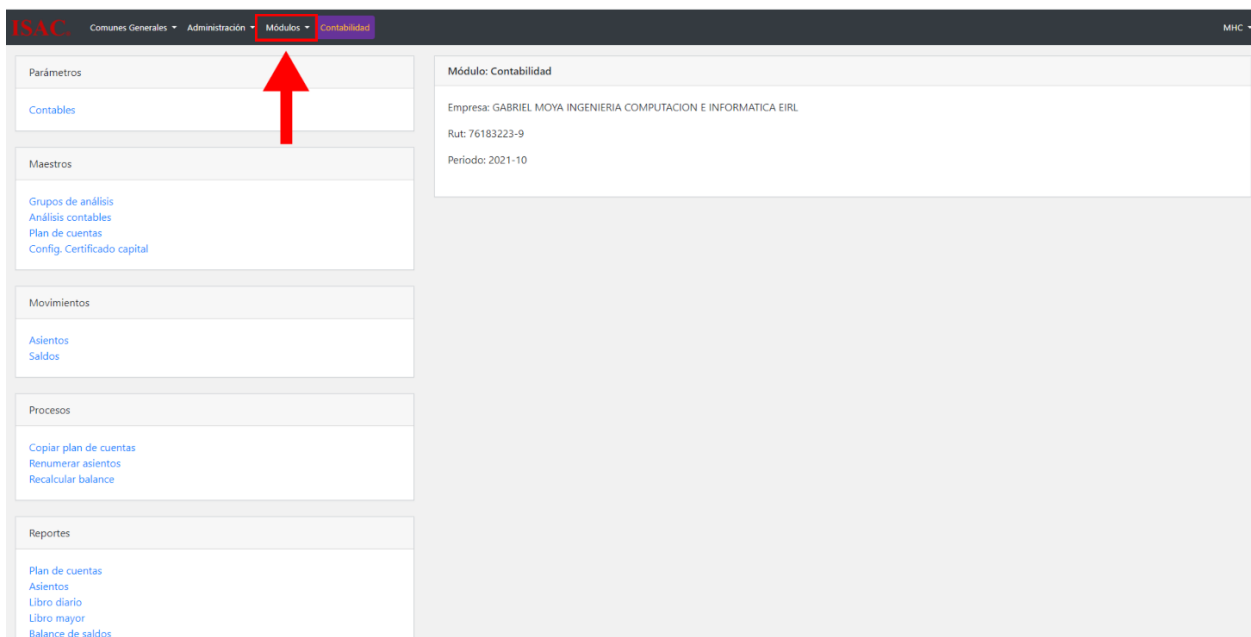


Imagen N° 3

Desplegará un submenú en el cual debe seleccionar **"Control de Existencias"**.

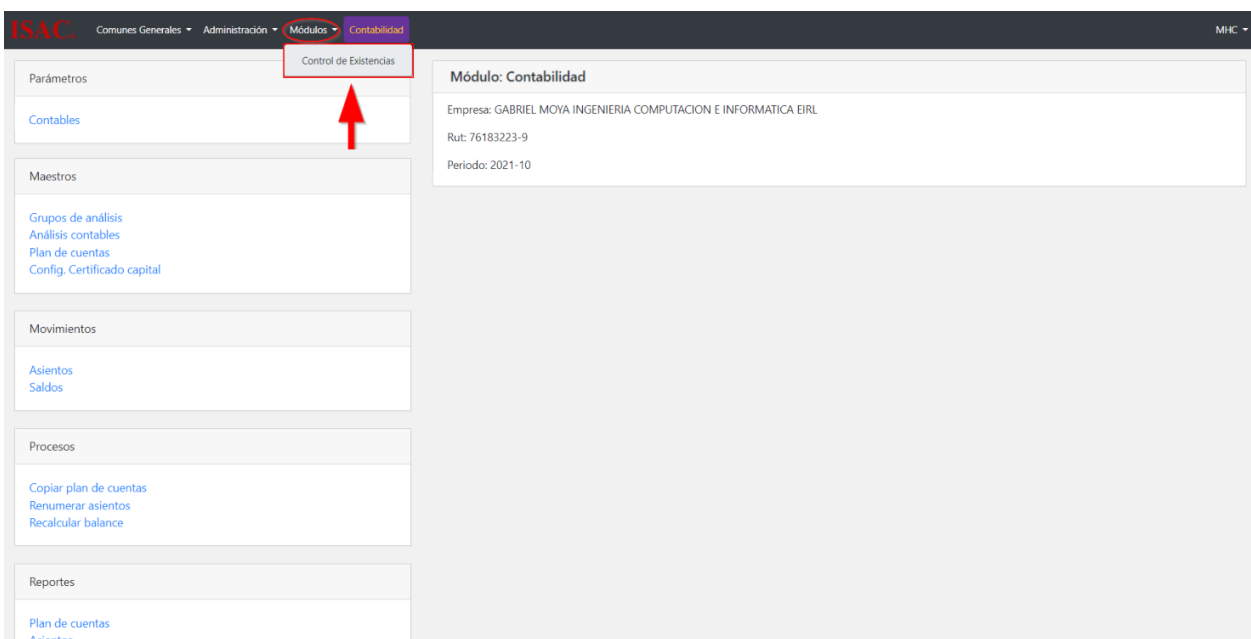
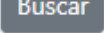


Imagen N° 4

Para establecer el módulo como activo debe indicar la empresa que requiere procesar, presione

“Siguiente” para ir pasando de registro en registro o presione el botón:  para elegir desde la lista de selección la **"Empresa"**.

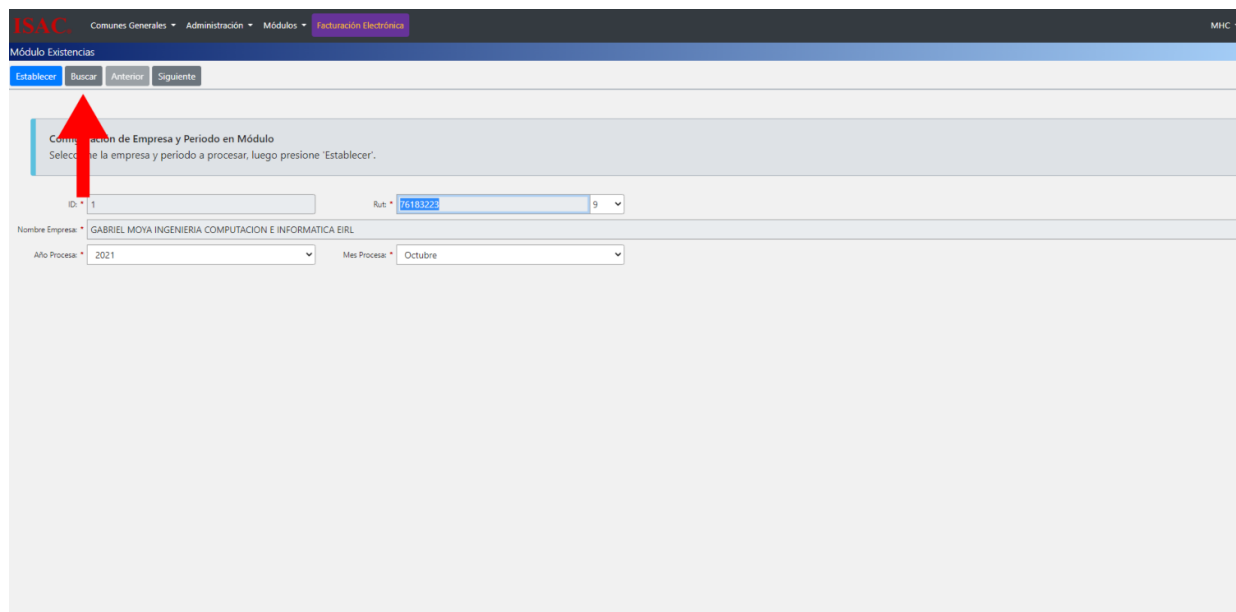

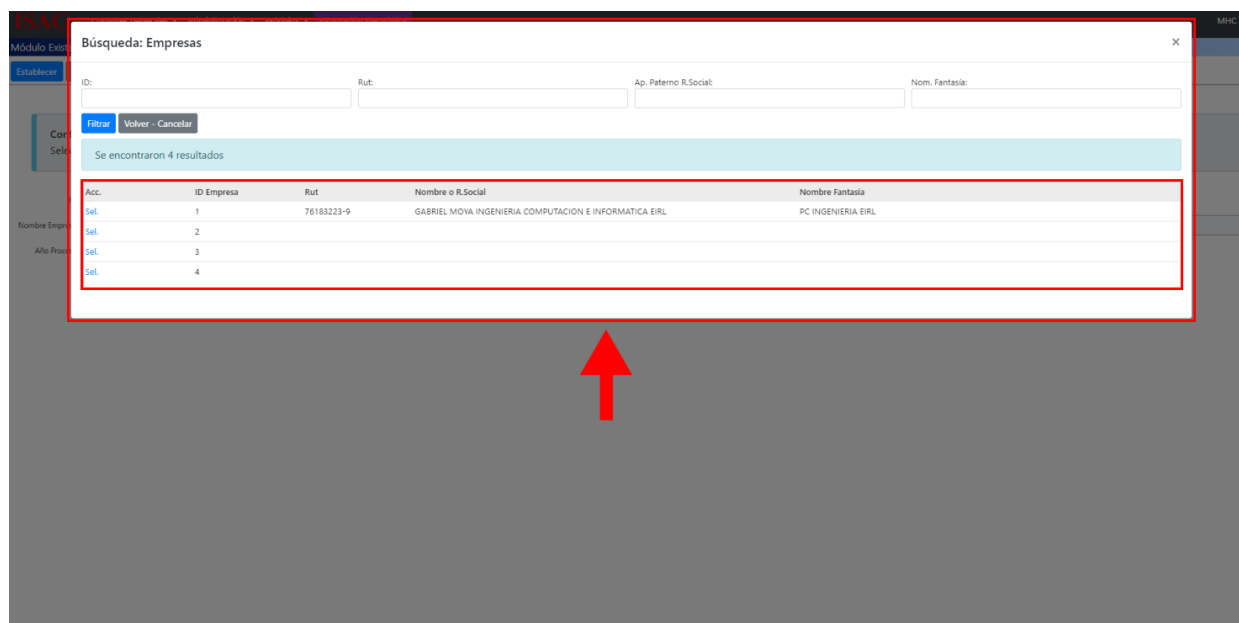


Imagen N° 5

Si selecciona  mostrará las "Empresas" cargadas en el sistema.



Acc.	ID Empresa	Rut	Nombre o R.Social	Nombre Fantasia
<a href="#">Sel.</a>	1	76183223-9	GABRIEL MOYA INGENIERIA COMPUTACION E INFORMATICA EIRL	PC INGENIERIA EIRL
<a href="#">Sel.</a>	2			
<a href="#">Sel.</a>	3			
<a href="#">Sel.</a>	4			

Imagen N° 6

Para seleccionar una empresa presione **Sel.**

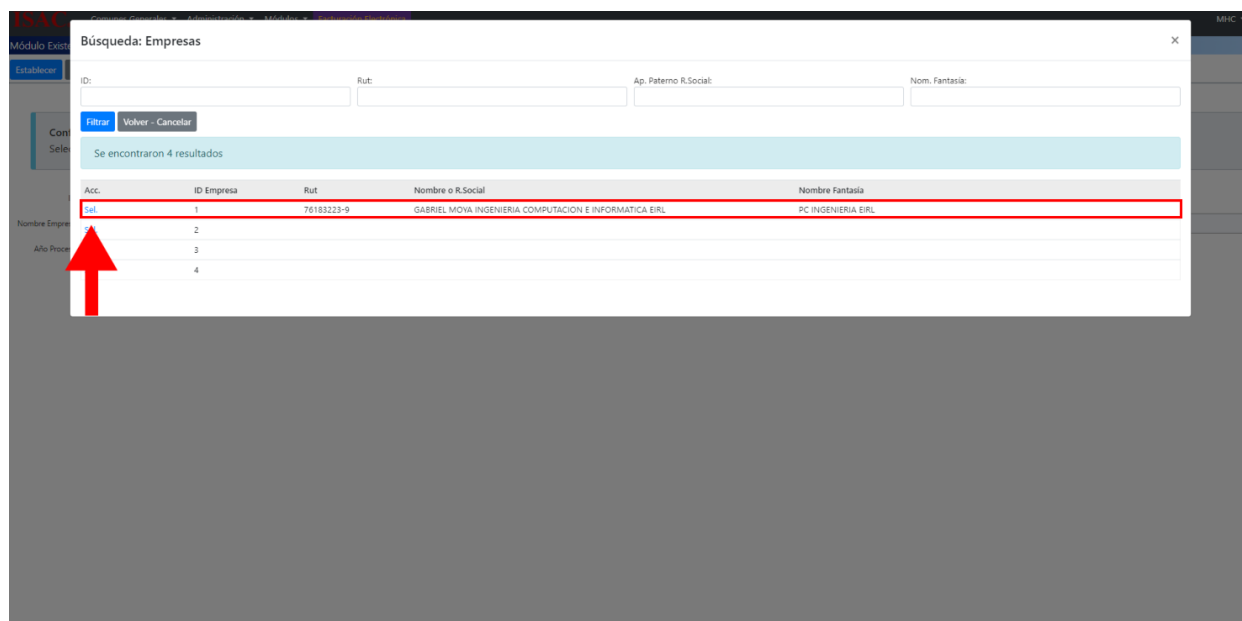


Imagen N° 7

Se cargará la información de la **"Empresa"** seleccionada.

Luego debe establecer periodo en módulo, en este módulo es opcional por lo que no afecta la selección de datos o rangos de fechas.

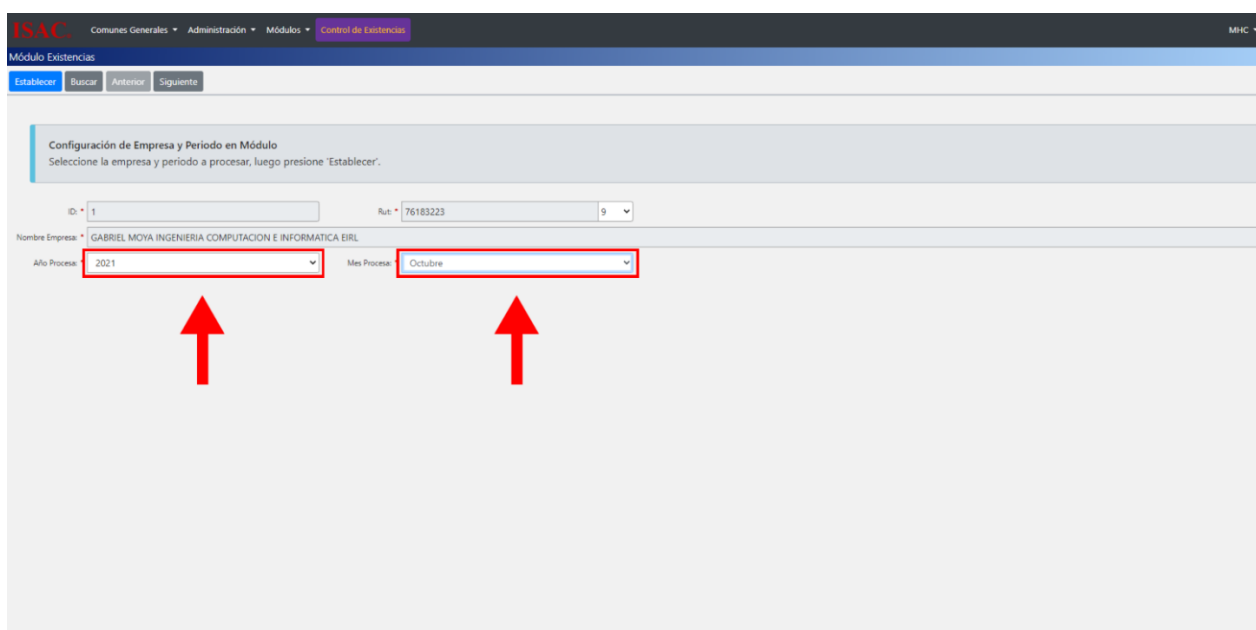


Imagen N° 8

Al completar los campos presione **Establecer**.

ISAC Comunes Generales Administración Módulos Facturación Electrónica MHC

Módulo Existencias

Establecer Buscar Anterior Siguiente

Configuración de Empresa y Período en Módulo  
Seleccione la empresa y período a procesar, luego presione 'Establecer'.

ID: 1 Rut: 76183222 9

Nombre Empresa: GABRIEL MOYA INGENIERIA COMPUTACION E INFORMATICA EIRL

Año Procesa: 2021 Mes Procesa: Octubre

Imagen N° 9

Confirme si desea establecerse.

ISAC Comunes Generales Administración Módulos Facturación Electrónica MHC

Módulo Existencias

Establecer Buscar Anterior Siguiente

Configuración de Empresa y Período en Módulo  
Seleccione la empresa y período a procesar, luego presione 'Establecer'.

ID: 1 Rut: 76183222 9

Nombre Empresa: GABRIEL MOYA INGENIERIA COMPUTACION E INFORMATICA EIRL

Año Procesa: 2021 Mes Procesa: Octubre

Grabar

¿Establece la configuración de módulo?

Si No

Imagen N° 10

Puede confirmar que se estableció correctamente mirando el botón que se encuentra en la parte superior de la pantalla tenga como nombre **"Control de Existencias"** como se aprecia en la imagen.

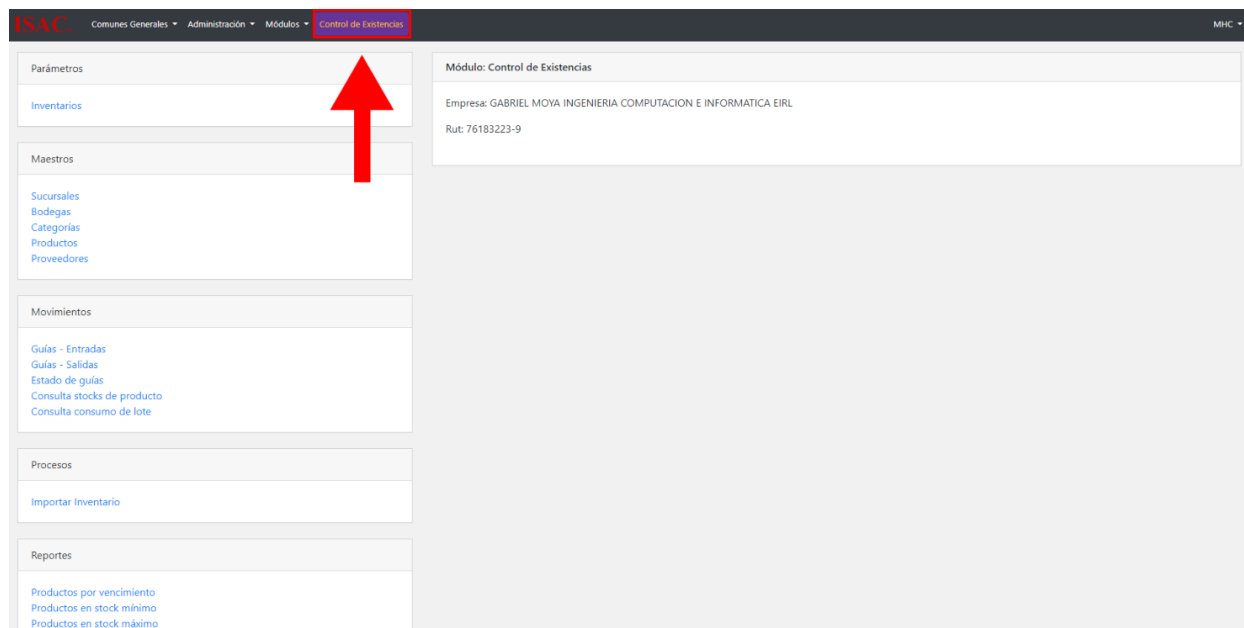


Imagen N° 11

Baje hasta el final de la página y descargue el instalador de la aplicación de escritorio **"ISAC GMS Entradas"** presionando el botón indicado en la siguiente imagen.

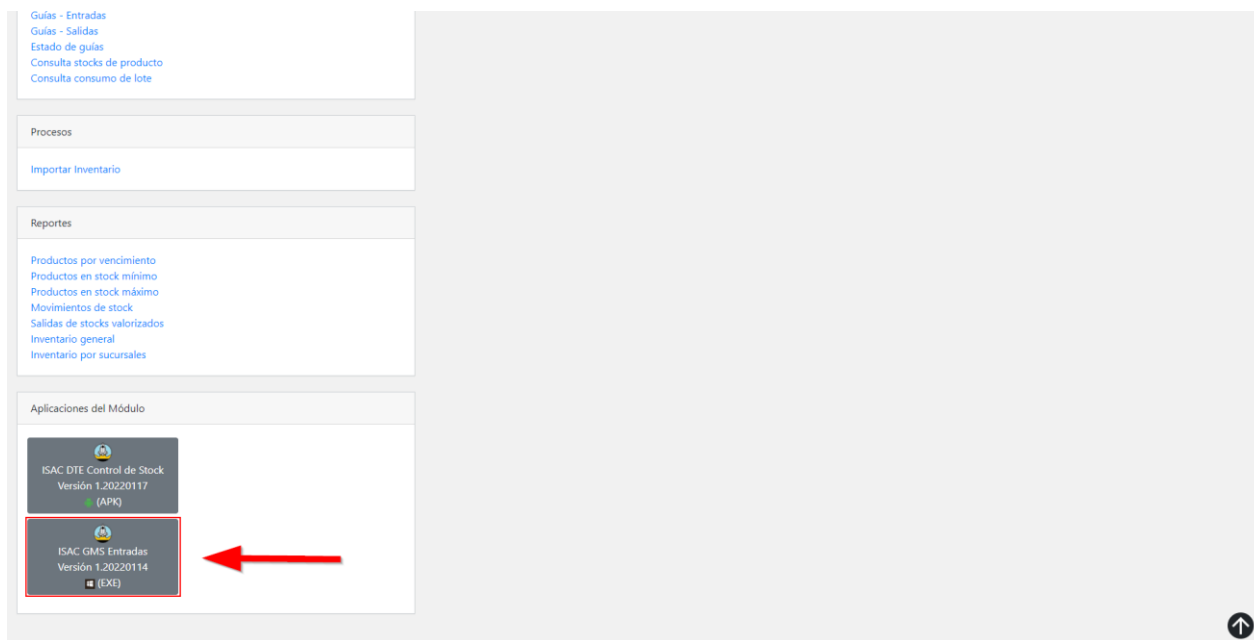


Imagen N° 12

La descarga de la aplicación de escritorio aparecerá en la parte inferior izquierda de la pantalla.

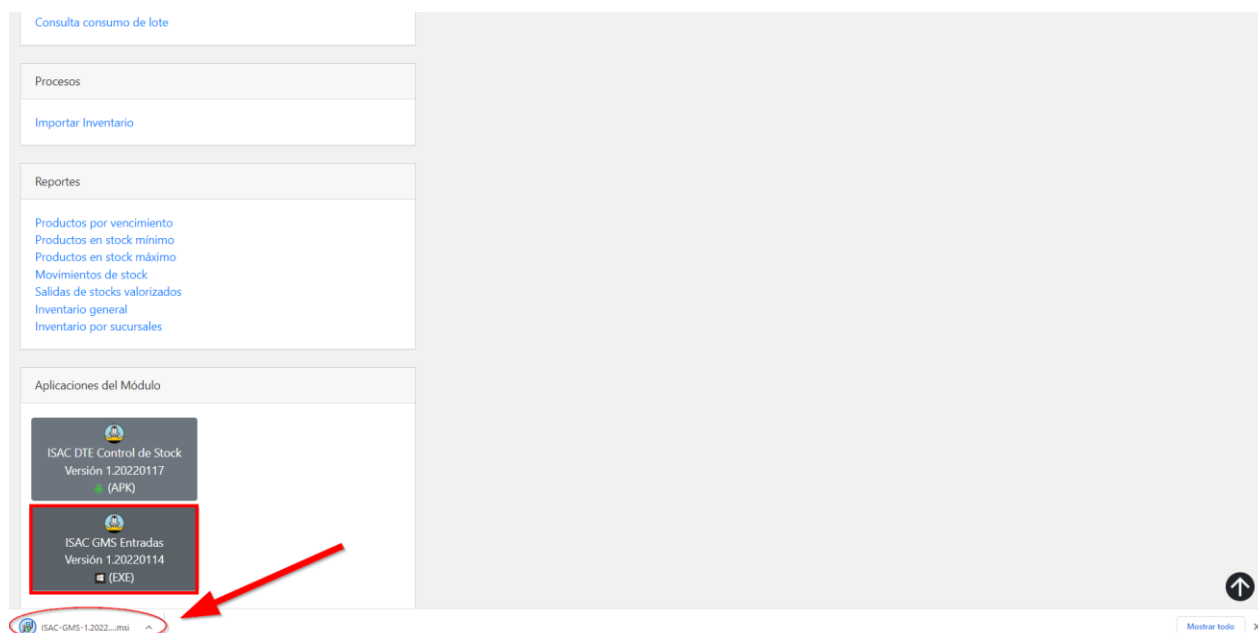


Imagen N° 13

Por defecto el instalador será guardado en la carpeta de descargas.

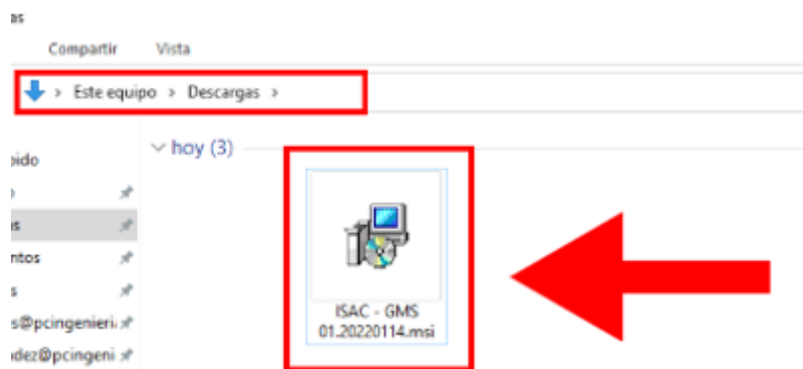


Imagen N° 14



## III.- Proceso de Instalación

Para comenzar haga doble clic sobre el instalador de "ISAC - GMS Entradas".

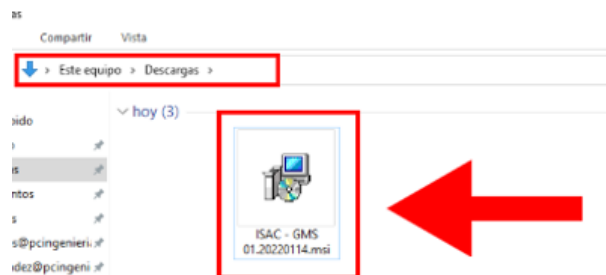


Imagen N° 15

Si al ejecutar aparece el siguiente mensaje, ejecute el siguiente paso, si no continúe en la siguiente página:



Imagen N° 16

Haga clic derecho sobre el archivo de instalación, seleccione Propiedades y desbloquee el archivo tickeando el campo "Desbloquear" luego presione el botón "Aceptar". Esta es una medida de seguridad de Windows para los archivos ejecutables que se descargan de Internet:

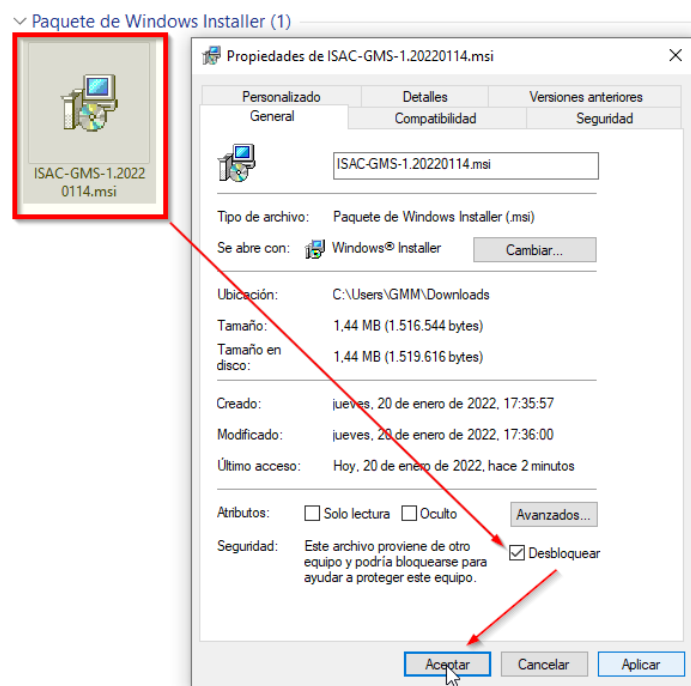


Imagen N° 17

Luego de abrir el instalador de la aplicación, se abrirá la ventana de instalación comience haciendo clic en

Siguiente >

Puede cancelar la instalación en cualquier momento presionando el botón

Cancelar

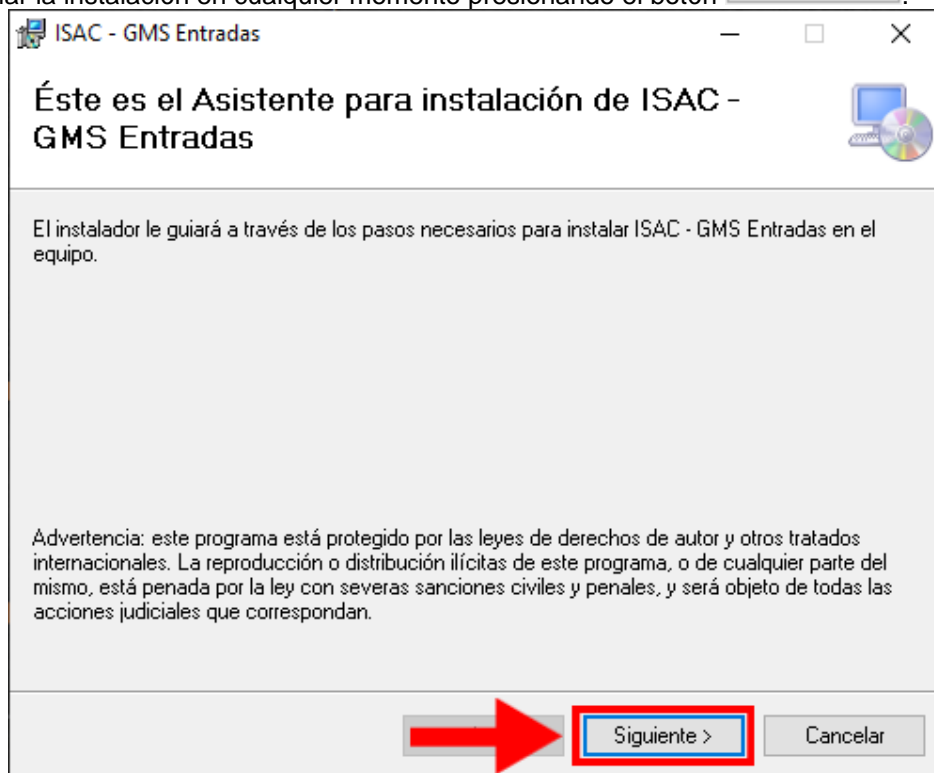


Imagen N° 18

En la siguiente ventana se muestra la ruta donde se instala por defecto la aplicación.

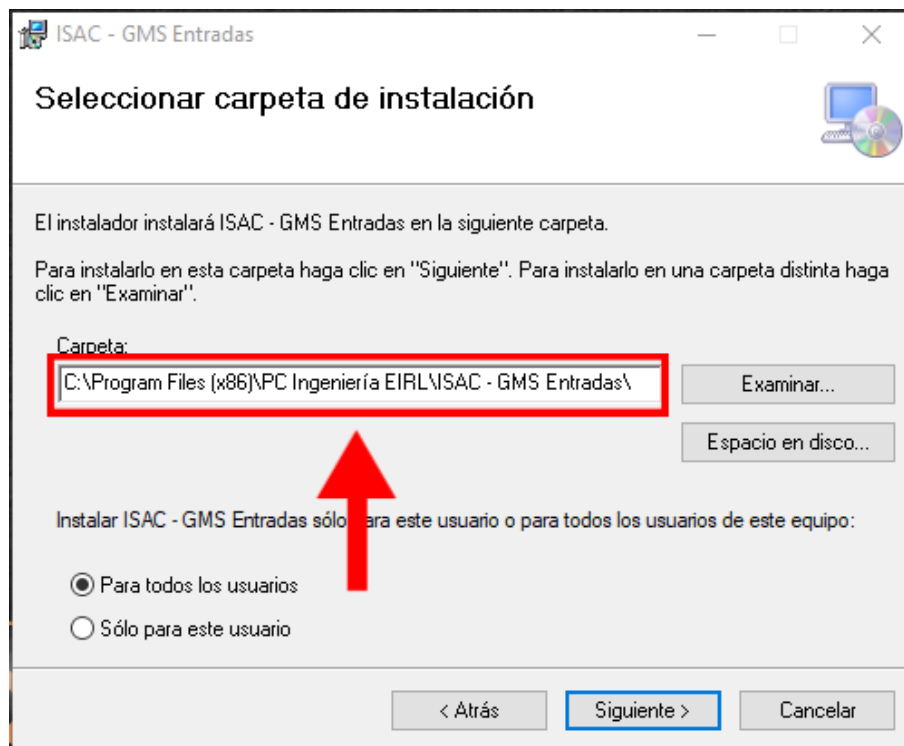


Imagen N° 19

Si desea cambiar la ruta de instalación presione .

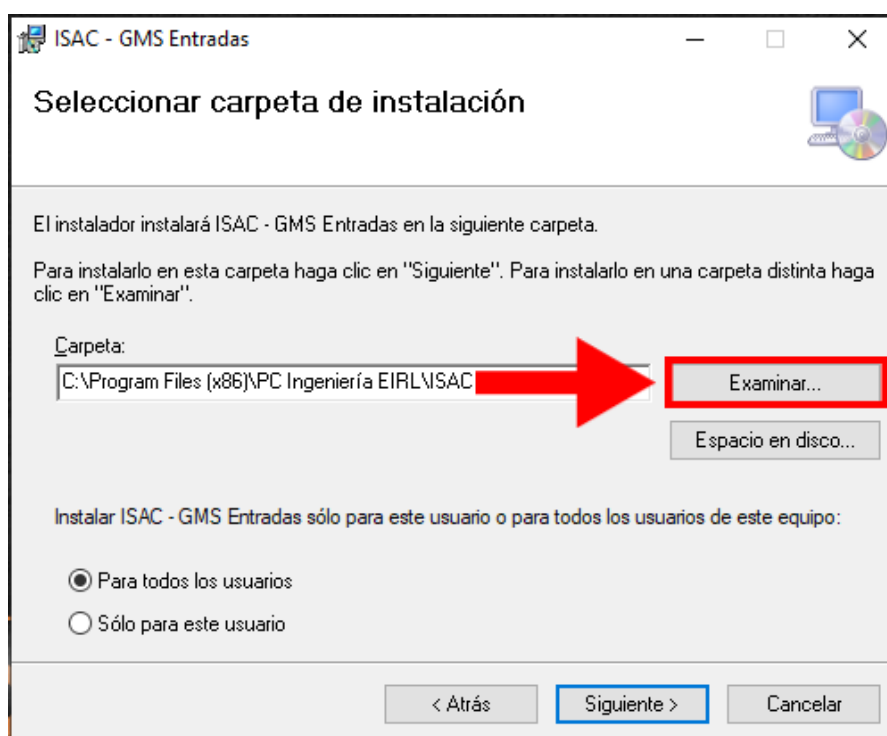


Imagen N° 20

Abrirá otra ventana en la cual debe seleccionar la ruta en la cual desea realizar la instalación.

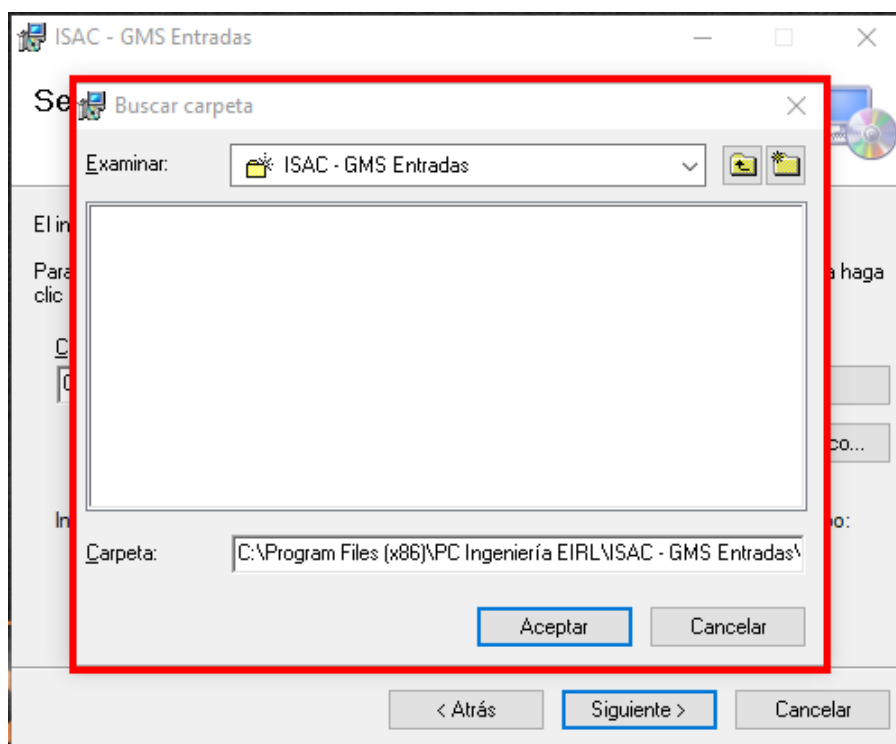


Imagen N° 21

Una vez seleccionada la ruta presione **Aceptar**.

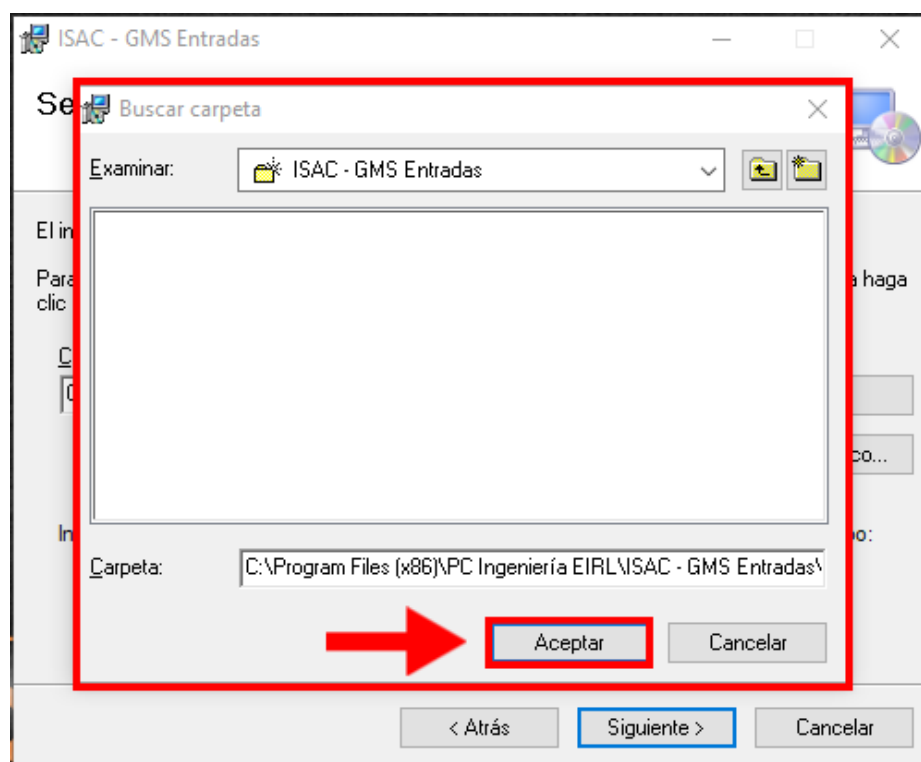


Imagen N° 22

El instalador indica si desea que la instalación sea para todos los usuarios o solamente para el usuario actual seleccione una de las casillas ☐ y luego presione **Siguiendo >**.

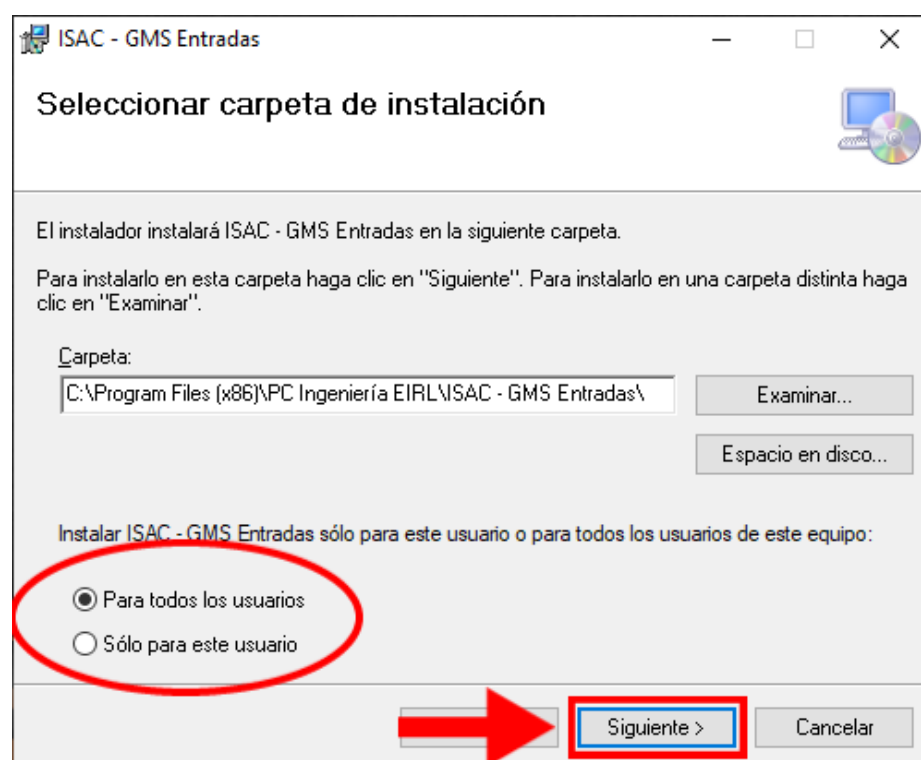


Imagen N° 23

El instalador le pide que confirme presionando **Siguiente >** si desea continuar con la instalación.

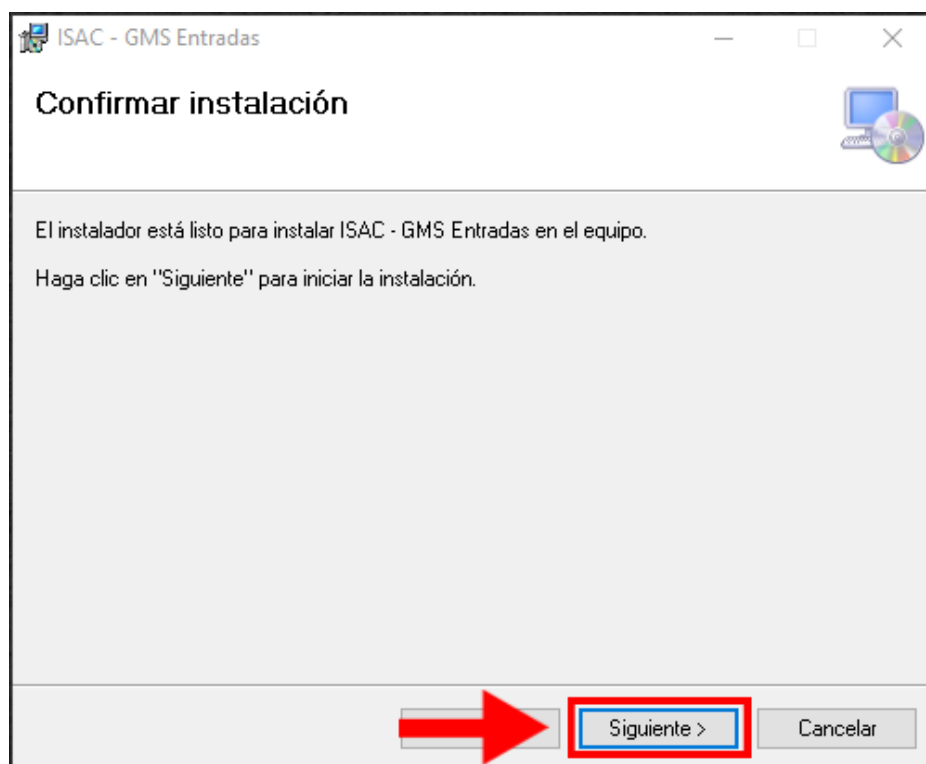


Imagen N° 24

Espere a que termine de cargar la barra de instalación.

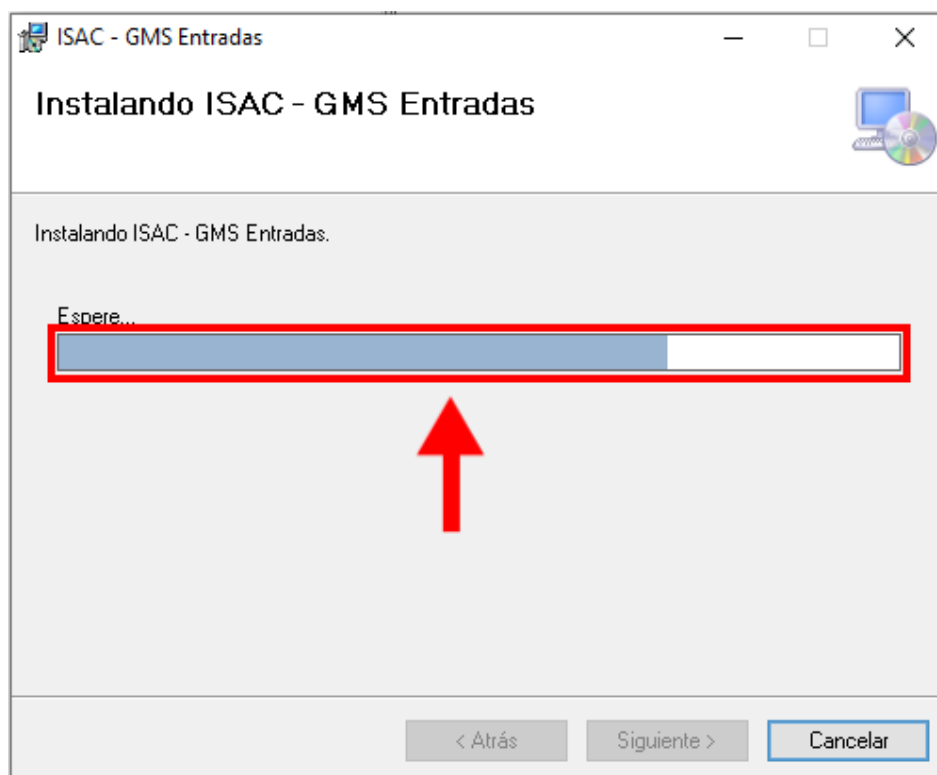
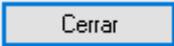


Imagen N° 25

Al finalizar la instalación presione  y ya puede utilizar la aplicación.

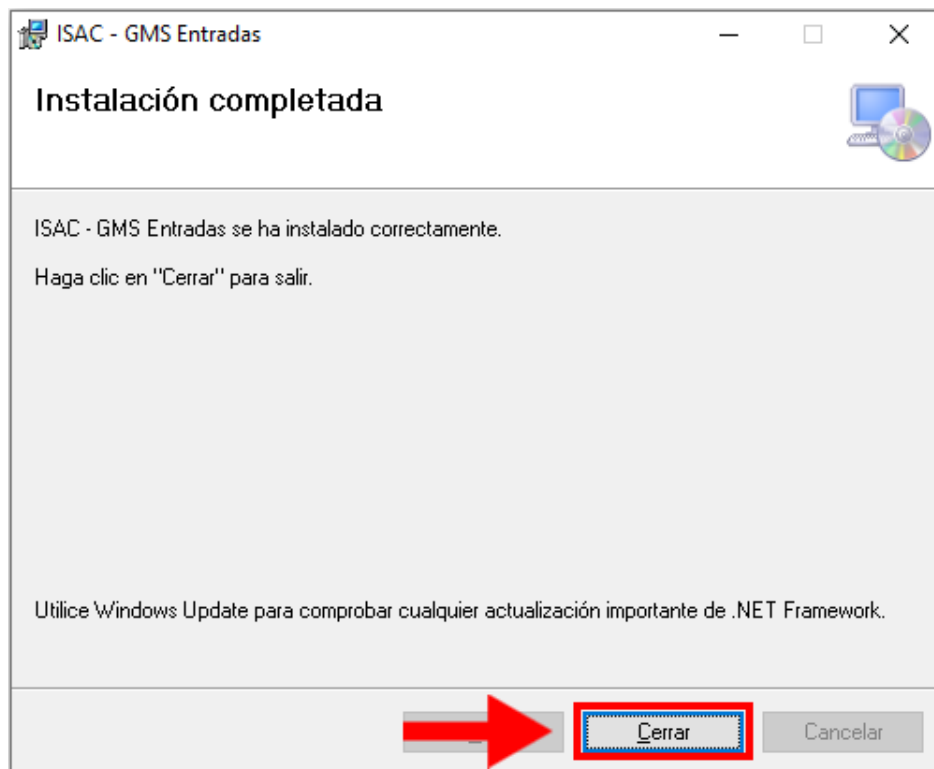


Imagen N° 26

En su escritorio se creará el acceso directo de "ISAC GMS Entradas".



Imagen N° 27

Y en su menú de Windows se agregará también el acceso al software:

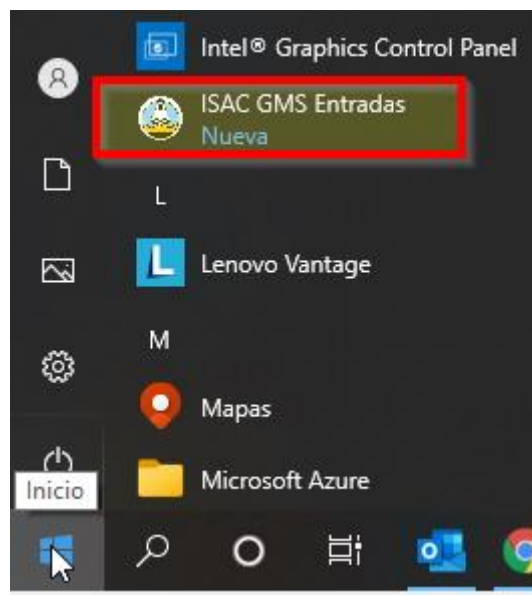


Imagen N° 28

## IV.- Inicio de sesión

Al iniciar la aplicación por primera vez, se presentará el cuadro de inicio de sesión para conectar con el servicio ISAC®:

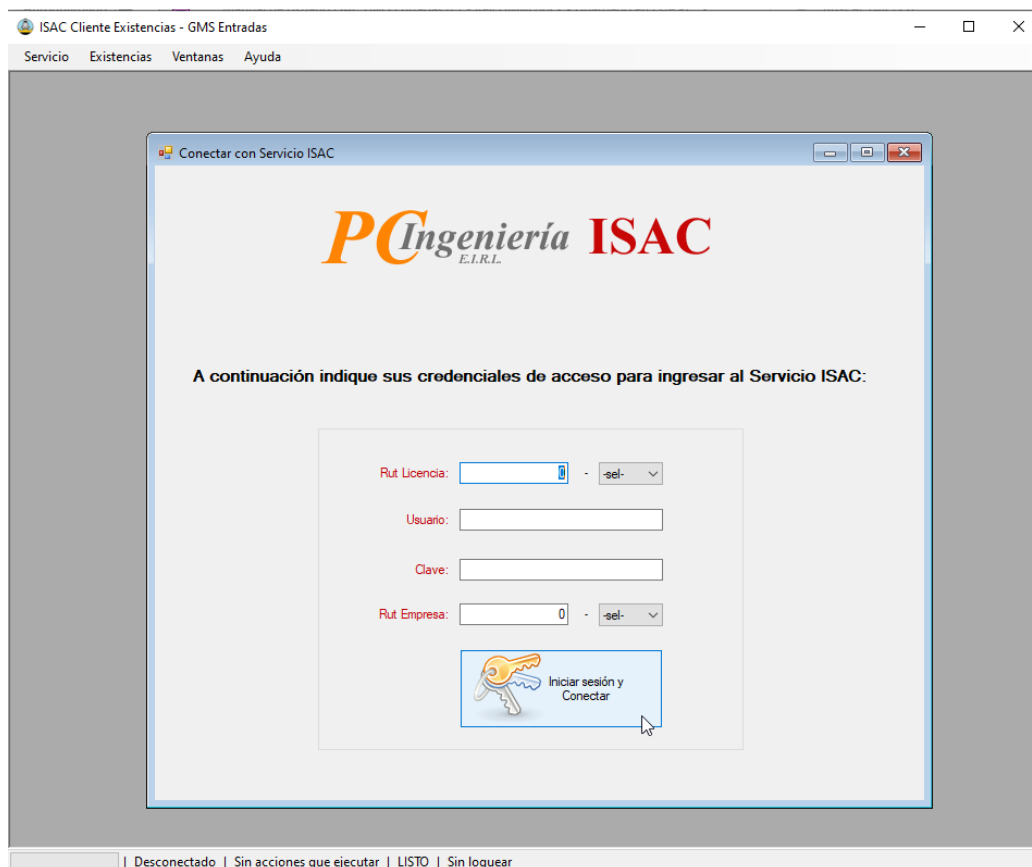


Imagen N° 29

**Rut licencia ISAC:** Debe escribir el Rut que cuenta con la licencia del servicio ISAC con formato 99999999.

**Dígito verificador Rut licencia ISAC:** Dígito verificador del Rut que cuenta con la licencia del servicio ISAC.

**Usuario ISAC:** Identificador de usuario para iniciar sesión.

**Clave de acceso:** Contraseña del usuario.

**Rut licencia Empresa:** Debe escribir el Rut de licencia de la empresa a procesar con formato 99999999.

**Dígito verificador Rut licencia Empresa:** Dígito verificador del Rut de licencia de la empresa a procesar.





Imagen N° 30

Al completar todos los campos con la información requerida haga clic en



Imagen N° 31

Al conectar correctamente con el servicio ISAC aparecerá un mensaje el cual dirá que se inició correctamente la sesión.



Imagen N° 32

De forma posterior, al iniciar la aplicación de escritorio "ISAC GMS - Entradas" le aparecerán las opciones en la parte superior de la pantalla. Si ya realizó el proceso de iniciar sesión anteriormente, aparecerá como "Conectado" en la barra de estado:



Imagen N° 33

Si requiere Iniciar Sesión nuevamente (con otro usuario y/o empresa), presione **“Servicio”** y se desplegará un menú de opciones de la sesión (puede conectar nuevamente o cerrar sesión).



Imagen N° 34

Para iniciar sesión en el sistema debe presionar **"Conectar a Servicio ISAC"**.

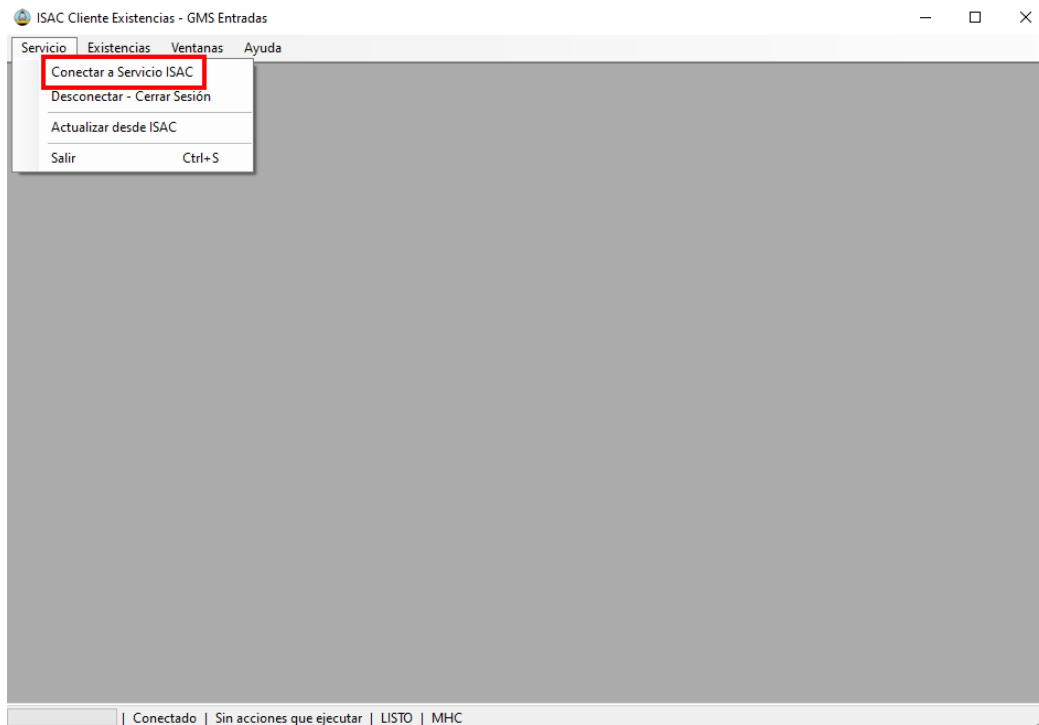


Imagen N° 35

Será enviado a la ventana de inicio de sesión para poder ingresar al sistema con sus credenciales de acceso.

Conectar con Servicio ISAC

**PC**Ingeniería E.I.R.L. **ISAC**

A continuación indique sus credenciales de acceso para ingresar al Servicio ISAC:

Rut Licencia: 76183223 - 9

Usuario: usuario

Clave: xxxxxxxx

Rut Empresa: 76183223 - 9

Iniciar sesión y Conectar

Imagen N° 36

## V.- Existencia - GMS Entradas – Importar Contenido DTE

Una vez iniciada la sesión puede ver el menú en la parte superior presione la opción "**Existencias**".




Imagen N° 37

Luego se desplegará un submenú presione la opción "**GMS Entradas**".



Imagen N° 38

En la parte superior de la pantalla hay 7 botones cada uno realiza una acción diferente dentro de la ventana de "Guías de Movimiento de Stock":

En este punto para ingresar al importador haga clic en el botón: **7- Importar Contenido DTE**.

Este abre la ventana para buscar un "DTE" y carga uno existente en ISAC Facturación Electrónica (requiere que la empresa en proceso tenga activo el módulo de facturación electrónica) o importar un archivo "DTE XML".

Imagen N° 39

Al presionar el botón **Importar Contenido DTE** abrirá la ventana para realizar la importación de datos.

Imagen N° 40



Para consultar o cargar información de **"Facturas Electrónicas"** y **"Guías de Despachos electrónicos"** se encontrará con 3 campos que debe rellenar para consultar la información.

Imagen N° 42

**Nota:** Si el **"DTE"** correspondiente no existe en ISAC, revise su bandeja de entrada del correo de intercambio. Si el archivo no está presente contacte con su proveedor.

Luego de ser llenados los datos en sus respectivos campos presione el botón **Consultar DTE en F.E.** si los datos están correctos cargará toda la información del **"DTE"** en pantalla.

Imagen N° 43



GMS Entradas Importar DTE desde Facturación Electrónica

Rut Emisor: 90703000-8 Tipo DTE: Factura Electrónica Folio: 19312626 Consultar DTE en F.E. Abrir DTE desde XML Ver Contenido de XML Limpiar

Datos del Proveedor:

ID: 2 Rut: 90703000-8 Nombre Razón Social: Nestlé Chile S.A. Nombre Fantasia:

Calle: Avenida Las Condes N° 11287 Info adicional:

Región: METROPOLITANA Comuna: LAS CONDES Ciudad: SANTIAGO Fono contacto: 23384000 Otro Fono: Fono móvil:

Email contacto: edcones@cl.nestle.com Persona de contacto: Permitir el pago con cheques

Sitio web: Gen: ELABORACION DE PRODUCTOS LACTEOS Y ALIMENTOS VENTA LOCAL Y EXPORTACION Indicaciones para despacho:

F.E. Email Intercambio DTE: edcones@cl.nestle.com F.E. Email administrativo 1: F.E. Email administrativo 2:

N° Línea	Cód. Proveedor	Producto Proveedor	Cant. Proveedor	Un. Med. Proveedor	Cant. por Empaque	Precio Lista Proveedor	Dest. Proveedor	Sub Total Proveedor	Importar	Cód. de Bienes	ID Producto	Producto	Un. Med.	ID. Suc.	Sucursal	ID Bodega	Bodega
1	12232712	PRO PLAN Adult Dog Complete 15kg XW	10,0000	UNI	1212	40.504	173.053	231.987	<input checked="" type="checkbox"/>	3182550793001	2020	Alimento Para Cachorros - Royal Canin	UN.	1	Casa Matriz Tabancura	1	Bodega
2	12232727	PRO PLAN Adult Dog Large Breed 15kg XW	10,0000	UNI	12	40.504	173.053	231.987	<input checked="" type="checkbox"/>	789840090246	1420	Bola Adiestramiento Para Mascotas S.	UN.	1	Casa Matriz Tabancura	1	Bodega
3	12232779	PRO PLAN Sensitive Skin Dog 15kg XW	10,0000	UNI	2	44.874	191.724	257.016	<input checked="" type="checkbox"/>	01000210501	1965	Collar Para Perras Diseño Puntitos Tal.	UN.	1	Casa Matriz Tabancura	1	Bodega

Total Dcto DTE \$: 0 Total Recargo DTE \$: 0 Sub Total DTE \$: 720.990 ID GMS: 0 Total Costo GMS \$: 724.980

Total Dcto DTE %: 0 Total Recargo DTE %: 0

Importar datos y Generar GMS de Entrada

Imagen N° 44

El **"Producto"** seleccionado quedará asociado al detalle correspondiente en la **"Guía de Entrada"**, una vez realizada esta asociación entre el código del **"Producto"** de parte del **"Proveedor"** y el **"Producto"** interno del sistema ISAC, al volver a ingresar una Guía con el mismo **"Producto"** del **"Proveedor"** se cargará de forma automática la última asociación realizada.

GMS Entradas Importar DTE desde Facturación Electrónica

Rut Emisor: 90703000-8 Tipo DTE: Factura Electrónica Folio: 19312626 Consultar DTE en F.E. Abrir DTE desde XML Ver Contenido de XML Limpiar

Datos del Proveedor:

ID: 2 Rut: 90703000-8 Nombre Razón Social: Nestlé Chile S.A. Nombre Fantasia:

Calle: Avenida Las Condes N° 11287 Info adicional:

Región: METROPOLITANA Comuna: LAS CONDES Ciudad: SANTIAGO Fono contacto: 23384000 Otro Fono: Fono móvil:

Email contacto: edcones@cl.nestle.com Persona de contacto: Permitir el pago con cheques

Sitio web: Gen: ELABORACION DE PRODUCTOS LACTEOS Y ALIMENTOS VENTA LOCAL Y EXPORTACION Indicaciones para despacho:

F.E. Email Intercambio DTE: edcones@cl.nestle.com F.E. Email administrativo 1: F.E. Email administrativo 2:

N° Línea	Cód. Proveedor	Producto Proveedor	Cant. Proveedor	Un. Med. Proveedor	Cant. por Empaque	Precio Lista Proveedor	Dest. Proveedor	Sub Total Proveedor	Importar	Cód. de Bienes	ID Producto	Producto	Un. Med.	ID. Suc.	Sucursal	ID Bodega	Bodega
1	12232712	PRO PLAN Adult Dog Complete 15kg XW	10,0000	UNI	1	40.504	173.053	231.987	<input checked="" type="checkbox"/>	7613287031570	329	Proplan Adulto Razas Grandes 15 Kgs	UN.	1	Casa Matriz Tabancura	1	Bodega
2	12232727	PRO PLAN Adult Dog Large Breed 15kg XW	10,0000	UNI	12	40.504	173.053	231.987	<input checked="" type="checkbox"/>	7613287032911	967	Proplan Adulto 7+ años, Active Mind 1	UN.	1	Casa Matriz Tabancura	1	Bodega
3	12232779	PRO PLAN Sensitive Skin Dog 15kg XW	10,0000	UNI	1	44.874	191.724	257.016	<input checked="" type="checkbox"/>	7613287031082	25	Proplan Adulto Razas Medianas 15 Kgs	UN.	1	Casa Matriz Tabancura	1	Bodega

Total Dcto DTE \$: 0 Total Recargo DTE \$: 0 Sub Total DTE \$: 720.990 ID GMS: 0 Total Costo GMS \$: 721.000

Total Dcto DTE %: 0 Total Recargo DTE %: 0

Importar datos y Generar GMS de Entrada

Imagen N° 45

**NOTA:** Si el “**Producto**” ingresado no existe en el sistema ISAC la aplicación se encargará de crearlo con datos básicos y realizar esta asociación.

Formulario de datos del proveedor y tabla de importación:

N° Línea	Cód. Proveedor	Producto Proveedor	Cant. Proveedor	Un. Med. Proveedor	Cant. por Empaque	Precio Lista Proveedor	Desc. Proveedor	Sub Total Proveedor	Importar	Cód. de Barras	ID Producto	Producto	Un. Med.	ID. Suc.	Sucursal	ID Bodega	Bodega
1	2232712	PRO PLAN Adult Dog Complete 19kg XW	10.0000	UNI	1	40.504	173.053	231.987	<input checked="" type="checkbox"/>	7613287031570	0	Producto nuevo	JN	1	Casa Matro Tabancura	1	Bodega
2	2232727	PRO PLAN Adult Dog Large Breed 19kg XW	10.0000	UNI	1	44.874	191.724	257.016	<input checked="" type="checkbox"/>	7613287032911	0	Producto nuevo	JN	1	Casa Matro Tabancura	1	Bodega
3	2232779	PRO PLAN Sensitive Skin Dog 19kgXW	10.0000	UNI	1	44.874	191.724	257.016	<input checked="" type="checkbox"/>	7613287031082	0	Producto nuevo	JN	1	Casa Matro Tabancura	1	Bodega

Imagen N° 46

Al ingresar el ID Producto en 0 y presionar el botón **Importar datos y Generar GMS de Entrada** el sistema enviará un mensaje de alerta existen datos sin asociar y pregunta si desea crear nuevos ID de “**Productos**”, si realiza la confirmación la aplicación se encargará de crear la ficha del “**Producto**” con datos básicos, y realizar la asociación con el código de proveedor.

Tabla de importación:

Cant. por Empaque	Precio Lista Proveedor	Desc. Proveedor	Sub Total Proveedor	Importar	Cód. de Barras	ID Producto	Producto
1	40.504	173.053	231.987	<input checked="" type="checkbox"/>	7613287031570	0	Producto nuevo
1	40.504	173.053	231.987	<input checked="" type="checkbox"/>	7613287032911	0	Producto nuevo
1	44.874	191.724	257.016	<input checked="" type="checkbox"/>	7613287031082	0	Producto nuevo

Dialogo de alerta:

**Importar DTE**

Existen registros sin ASOCIAR. ¿Continúa y crea nuevos ID de productos?

Imagen N° 47

Luego de aceptar se genera la “**Guía de Movimiento de Stock**”, además de crear la relación de los “**Producto**” con su “**Proveedor**” como podemos apreciar en el ejemplo, también se crean los ID de cada nuevo “**Producto**” si tiene nuevos productos (con ID 0 (cero)).

ISAC Cliente Existencias - GMS Entradas  
Servicio: Existencias Ventanas: Ayuda

GMS - Guía de Movimiento de Stock - ENTRADAS

Nuevo Grabar Buscar Anterior Siguiente Eliminar Importar Contenido DTE

ID GMS: 0629 Tipo Movimiento: Entrada Fecha GMS: 19-01-2022 Tipo Doc. Entrada: Factura de Proveedor  
 Proveedor: 2 Rut Proveedor: 90703000 Razón Social: Nestlé Chile S.A.  
 Doc. Entrada: 19312625 Nombre Referencia: Nestlé Chile S.A.  
 Obs.: GMS Importada desde DTE

Estado GMS: Canceled ID GMS Entra Traspaso: 0 ID Nota Venta: 0 ID Nota Devolución: 0

Detalle: Movimientos de Stock

Acc.	ID Det. GMS	Cód. de Bienes	ID Producto	Producto	Un. Med.	ID Sucursal	Sucursal	ID Bodega	Bodega	Vence	F. Vence	Cantidad	Costo Sale	Precio Venta \$	Dcto/Fcto %	Dcto
E.D.	83069	7613287031576	2075	Producto nuevo	UN	1	Casa Matto Tabancura	1	Bodega Tabancura			10	0	40.504	-42.7249	
E.D.	83070	7613287032911	2076	Producto nuevo	UN	1	Casa Matto Tabancura	1	Bodega Tabancura			10	0	40.504	-42.7249	
E.D.	83071	7613287031882	2077	Producto nuevo	UN	1	Casa Matto Tabancura	1	Bodega Tabancura			10	0	44.874	-42.7250	

Apagar Nuevo

Total Costo \$: 721.000

Imagen N° 48

Opcionalmente: Puede escoger cuales líneas de detalle se requieren "Importar" y cuales no, desmarcar el campo para no importar un detalle hacia la GMS de Entrada.

GMS Entradas Importar DTE desde Facturación Electrónica

Rut Emisor: 90703000-8 Tipo DTE: Factura Electrónica Folio: 19312625 Consultar DTE en F.E. Abrir DTE desde XML Ver Contenido de XML Limpiar


Datos del Proveedor  
 ID: 2 Rut: 90703000 Nombre Razón Social: Nestlé Chile S.A. Nombre Fantasma:  
 Calle: Avenida Las Condes N°: 11287 Info adicional:  
 Región: METROPOLITANA Comuna: LAS CONDES Ciudad: SANTIAGO Teléfono contacto: 22384000 Otro Fono: Fono móvil:  
 Email contacto: edconestle@cl.nestle.com Persona de contacto: Permitir el pago con cheques  
 Sitio web: ELABORACION DE PRODUCTOS LACTEOS Y ALIMENTOS VENTA LOCAL Y EXPORTACION Indicaciones para despacho:  
 F.E. Email Intercambio DTE: F.E. Email administrativo 1: F.E. Email administrativo 2:

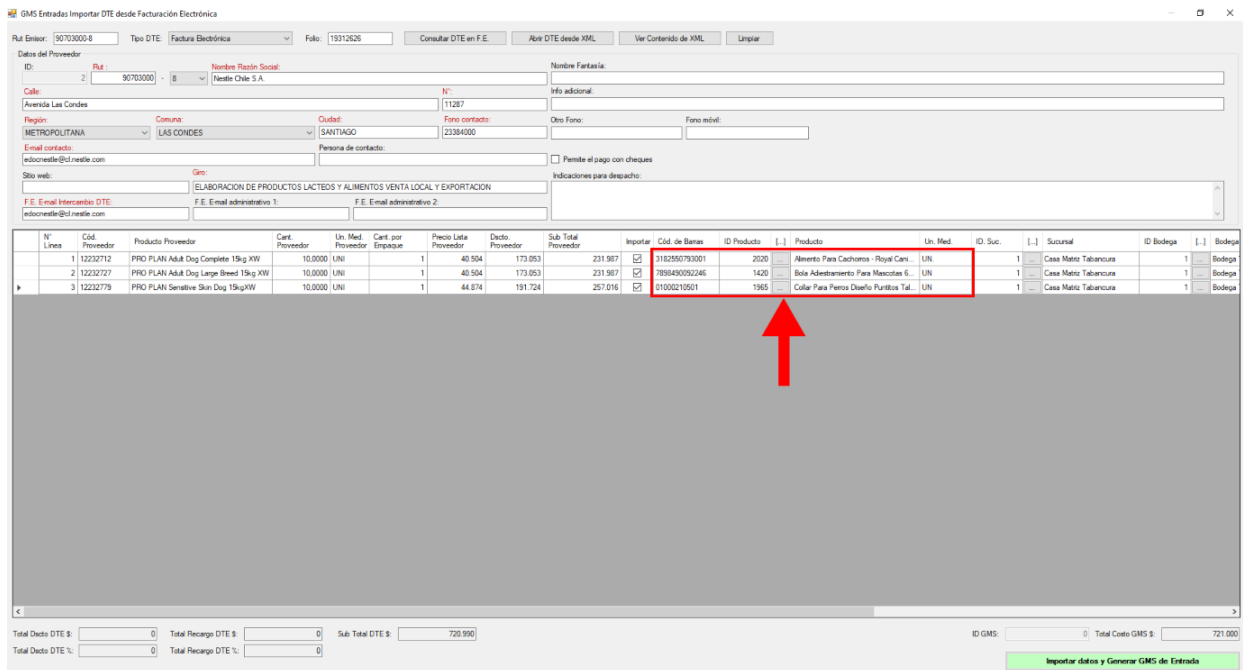
N° Línea	Cód. Proveedor	Producto Proveedor	Costo Proveedor	Un. Med.	Costo por Empaque	Precio Venta Proveedor	Dcto Proveedor	Sub Total Proveedor	Importar	Cód. de Bienes	ID Producto	Producto	Un. Med.	ID Suc.	Sucursal	ID Bodega	Bodega
1	12232712	PRO PLAN Adult Dog Complete 15kg XW	10.0000	UNI	1	40.504	173.053	231.967	<input checked="" type="checkbox"/>	1182550793001	2020	Alimento Para Cachorros - Royal Canin	UN	1	Casa Matto Tabancura	1	Bodega
2	12232727	PRO PLAN Adult Dog Large Breed 15kg XW	10.0000	UNI	1	40.504	173.053	231.967	<input checked="" type="checkbox"/>	7898490093246	1420	Bola Adiestramiento Para Mascotas E.	UN	1	Casa Matto Tabancura	1	Bodega
3	12232779	PRO PLAN Sensitive Skin Dog 15kg XW	10.0000	UNI	1	44.874	191.724	257.016	<input checked="" type="checkbox"/>	01000210501	1965	Collar Para Perros Diseño Puntitos Tal.	UN	1	Casa Matto Tabancura	1	Bodega

Total Dcto DTE \$: 0 Total Recargo DTE \$: 0 Sub Total DTE \$: 720.990 ID GMS: 0 Total Costo GMS \$: 721.000

Importar datos y Generar GMS de Entrada

Imagen N° 49

Los campos correspondientes a **"Cód. de Barras"** y **"Producto"** son modificables en el caso que necesite editar los datos, también puede buscar un producto presionando el botón .



GMS Entradas Importar DTE desde Facturación Electrónica

Rut Emisor: 90703000-8 Tipo DTE: Factura Electrónica Folio: 19312626 Consultar DTE en F.E. Abrir DTE desde XML Ver Contenido de XML Limpiar

Datos del Proveedor

ID: 2 Rut: 90703000-8 Nombre Razón Social: Nestlé Chile S.A. Nombre Fantasia:

Calle: Avenida Las Condes N°: 11267 Info adicional:

Región: METROPOLITANA Comuna: LAS CONDES Ciudad: SANTIAGO Fono contacto: 23384000 Otro Fono: Fono móvil:

Email contacto: edconestle@cl.nestle.com Persona de contacto: Permitir el pago con cheques

Sito web: Gen: ELABORACION DE PRODUCTOS LACTEOS Y ALIMENTOS VENTA LOCAL Y EXPORTACION Indicaciones para despacho:

F.E. Email Intercambio DTE: F.E. Email administrativo 1: F.E. Email administrativo 2:


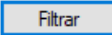
N° Línea	Cód. Proveedor	Producto Proveedor	Cant. Proveedor	Un. Med. Proveedor	Cant. por Paquete	Precio Lista Proveedor	Dcto. Proveedor	Sub Total Proveedor	Importar	Cód. de Barras	ID Producto	Producto	Un. Med.	ID. Suc.	Sucursal	ID Bodega	Bodega
1	12232712	PRO PLAN Adult Dog Complete 18kg XW	10.0000	UNI	1	40.504	173.053	231.987	<input checked="" type="checkbox"/>	316255070001	2035	Alimento Para Cachorros - Royal Canin	UN	1	Casa Matriz Tabancura	1	Bodega
2	12232727	PRO PLAN Adult Dog Large Breed 18kg XW	10.0000	UNI	1	40.504	173.053	231.987	<input checked="" type="checkbox"/>	7898490090246	1420	Bola Adiestramiento Para Mascotas S.	UN	1	Casa Matriz Tabancura	1	Bodega
3	12232779	PRO PLAN Sensitive Skin Dog 18kg XW	10.0000	UNI	1	44.874	191.724	257.016	<input checked="" type="checkbox"/>	01000215501	1965	Collar Para Perro Diseño Puntitos Tal.	UN	1	Casa Matriz Tabancura	1	Bodega

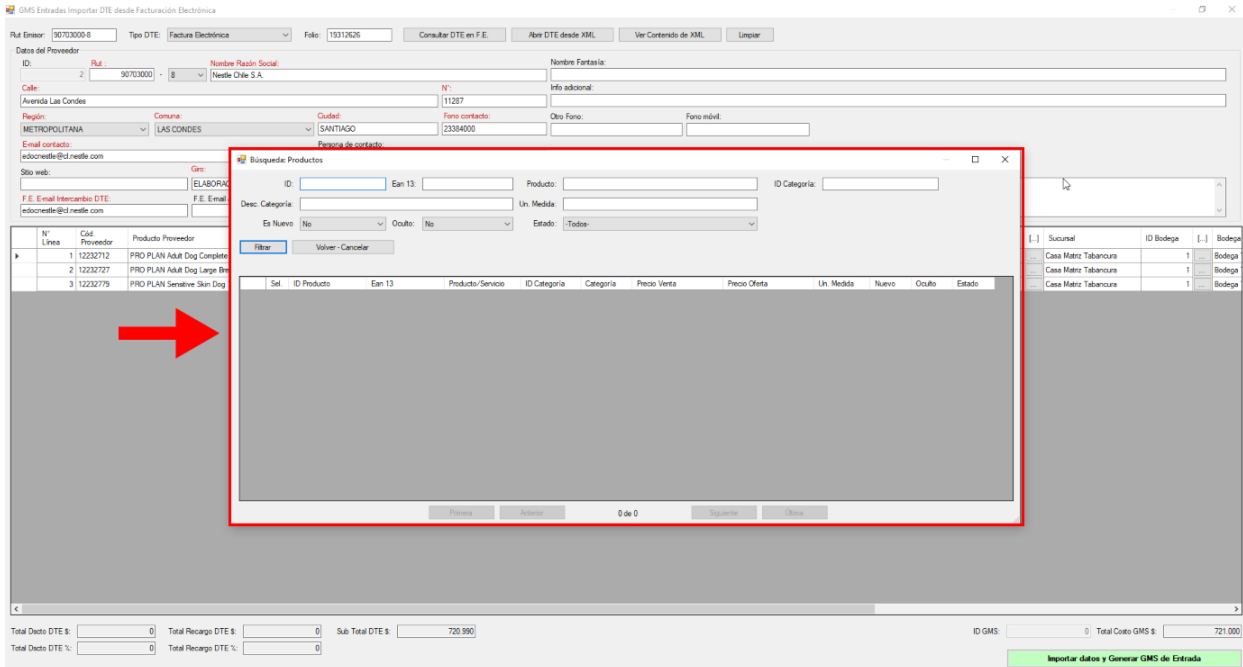
Total Dcto DTE \$: 0 Total Recargo DTE \$: 0 Sub Total DTE \$: 720.990 ID GMS: 0 Total Costo GMS \$: 721.000

Total Dcto DTE %: 0 Total Recargo DTE %: 0

Importar datos y Generar GMS de Entrada

Imagen N° 50

Luego de presionar  se abrirá una nueva ventana en la cual puede buscar **"Productos"** usando los filtros establecidos o presionando el botón .



GMS Entradas Importar DTE desde Facturación Electrónica

Rut Emisor: 90703000-8 Tipo DTE: Factura Electrónica Folio: 19312626 Consultar DTE en F.E. Abrir DTE desde XML Ver Contenido de XML Limpiar

Datos del Proveedor

ID: 2 Rut: 90703000-8 Nombre Razón Social: Nestlé Chile S.A. Nombre Fantasia:

Calle: Avenida Las Condes N°: 11267 Info adicional:

Región: METROPOLITANA Comuna: LAS CONDES Ciudad: SANTIAGO Fono contacto: 23384000 Otro Fono: Fono móvil:

Email contacto: edconestle@cl.nestle.com Persona de contacto: Permitir el pago con cheques

Sito web: Gen: ELABORACION DE PRODUCTOS LACTEOS Y ALIMENTOS VENTA LOCAL Y EXPORTACION Indicaciones para despacho:

F.E. Email Intercambio DTE: F.E. Email administrativo 1: F.E. Email administrativo 2:

Buscar Productos

ID: Ean 13: Producto: ID Categoría:

Desc. Categoría: Un. Medida: Estado: Todos

Es Nuevo: No Oculto: No

Filtrar Validez Cancelar Borrar

Set	ID Producto	Ean 13	Producto/Servicio	ID Categoría	Categoría	Precio Venta	Precio Oferta	Un. Medida	Nuevo	Oculto	Estado
-----	-------------	--------	-------------------	--------------	-----------	--------------	---------------	------------	-------	--------	--------

0 de 0

Total Dcto DTE \$: 0 Total Recargo DTE \$: 0 Sub Total DTE \$: 720.990 ID GMS: 0 Total Costo GMS \$: 721.000

Total Dcto DTE %: 0 Total Recargo DTE %: 0

Importar datos y Generar GMS de Entrada

Imagen N° 51

Después de presionar el botón **Filtrar** cargará una lista con todos los **"Productos"** en sistema.

**Búsqueda Productos**

ID:  Ean 13:  Producto:  ID Categoría:

Desc. Categoría:  Un. Medida:

Es Nuevo: ☐ Oculto: ☐ Estado:

**Filtrar**

Sel.	ID Producto	Ean 13	Producto/Servicio	ID Categoría	Categoría	Precio Venta	Precio Oferta	Un.
<input type="checkbox"/>	2020	3182550793001	Alimento Para Cachorros - Royal Canin - 2 kilos	28	Cachorros	12.000		0 UN.
<input type="checkbox"/>	2042	3182550737593	Alimento Para Gatos Esterilizado - Royal Canin Sterilised Cat 2kg	3	Alimento para Gatos	18.000		0 UN.
<input type="checkbox"/>	1712	7804550310174	Articulante Para Perros - Revolution - Extrema de 2.5 a 5.0 kilos	13	Accesorios para Mascotas	14.200		0 UN.
<input type="checkbox"/>	1420	789490926246	Bola Adiestramiento Para Mascotas 60mm - Furacao Pet	13	Accesorios para Mascotas	3.350		0 UN.
<input type="checkbox"/>	2052	0296906767659	Cama Limpante Para Mascotas - Asperpet	13	Accesorios para Mascotas	26.000		0 UN.
<input type="checkbox"/>	1252	789490926246	Cama Limpante Para Gatos - Furacao Pet Relax	13	Accesorios para Mascotas	9.500		0 UN.
<input type="checkbox"/>	1965	01000210501	Collar Para Perros Diseño Puntos Talla XS - Anafillo	13	Accesorios para Mascotas	3.350		0 UN.
<input type="checkbox"/>	1700	01000190521	Collar Triángulo Pink Para Perros Talla S - Mas Can	13	Accesorios para Mascotas	6.250		0 UN.
<input type="checkbox"/>	1526	03000171508	Cornua acollada Para Mascotas - Mas Can 25mm	13	Accesorios para Mascotas	12.300		0 UN.
<input type="checkbox"/>	1691	030001407080	Cornua Rimal Trenzada Negra - Delgada - Mas can	13	Accesorios para Mascotas	12.700		0 UN.
<input type="checkbox"/>	1525	MF07000180713	Costillas De Cerdos Para Perro Talla M - Mas Can	13	Accesorios para Mascotas	6.000		0 UN.
<input type="checkbox"/>	1620	03585129174	Disco o Freebly Kong Flyer Talla S	13	Accesorios para Mascotas	12.550		0 UN.
<input type="checkbox"/>	1608	03585800028	Juguete Dinámico Para Perro Kong Wubba Con Sonido S	13	Accesorios para Mascotas	8.600		0 UN.
<input type="checkbox"/>	1596	800443321507	Juguete Para Perro De Lata Pinguin	13	Accesorios para Mascotas	6.000		0 UN.

1 de 119

**Importar datos y Generar GMS de Entrada**

Imagen N° 52

Para seleccionar un **"Producto"** presione el botón **Sel.**

**Búsqueda Productos**

ID:  Ean 13:  Producto:  ID Categoría:

Desc. Categoría:  Un. Medida:

Es Nuevo: ☐ Oculto: ☐ Estado:

**Sel.**

Sel.	ID Producto	Ean 13	Producto/Servicio	ID Categoría	Categoría	Precio Venta	Precio Oferta	Un.
<input type="checkbox"/>	2020	3182550793001	Alimento Para Cachorros - Royal Canin - 2 kilos	28	Cachorros	12.000		0 UN.
<input type="checkbox"/>	2042	3182550737593	Alimento Para Gatos Esterilizado - Royal Canin Sterilised Cat 2kg	3	Alimento para Gatos	18.000		0 UN.
<input type="checkbox"/>	1712	7804550310174	Articulante Para Perros - Revolution - Extrema de 2.5 a 5.0 kilos	13	Accesorios para Mascotas	14.200		0 UN.
<input type="checkbox"/>	1420	789490926246	Bola Adiestramiento Para Mascotas 60mm - Furacao Pet	13	Accesorios para Mascotas	3.350		0 UN.
<input type="checkbox"/>	2052	0296906767659	Cama Limpante Para Mascotas - Asperpet	13	Accesorios para Mascotas	26.000		0 UN.
<input type="checkbox"/>	1252	789490926246	Cama Limpante Para Gatos - Furacao Pet Relax	13	Accesorios para Mascotas	9.500		0 UN.
<input type="checkbox"/>	1965	01000210501	Collar Para Perros Diseño Puntos Talla XS - Anafillo	13	Accesorios para Mascotas	3.350		0 UN.
<input type="checkbox"/>	1700	01000190521	Collar Triángulo Pink Para Perros Talla S - Mas Can	13	Accesorios para Mascotas	6.250		0 UN.
<input type="checkbox"/>	1526	03000171508	Cornua acollada Para Mascotas - Mas Can 25mm	13	Accesorios para Mascotas	12.300		0 UN.
<input type="checkbox"/>	1691	030001407080	Cornua Rimal Trenzada Negra - Delgada - Mas can	13	Accesorios para Mascotas	12.700		0 UN.
<input type="checkbox"/>	1525	MF07000180713	Costillas De Cerdos Para Perro Talla M - Mas Can	13	Accesorios para Mascotas	6.000		0 UN.
<input type="checkbox"/>	1620	03585129174	Disco o Freebly Kong Flyer Talla S	13	Accesorios para Mascotas	12.550		0 UN.
<input type="checkbox"/>	1608	03585800028	Juguete Dinámico Para Perro Kong Wubba Con Sonido S	13	Accesorios para Mascotas	8.600		0 UN.
<input type="checkbox"/>	1596	800443321507	Juguete Para Perro De Lata Pinguin	13	Accesorios para Mascotas	6.000		0 UN.

1 de 119

**Importar datos y Generar GMS de Entrada**

Imagen N° 53

Con esta acción se cargarán los datos del registro seleccionado y quedará asociado el código de proveedor con el ID de producto de ISAC.

GMS Entradas Importar DTE desde Facturación Electrónica

Rut Emisor: 90703000-8 Tipo DTE: Factura Electrónica Folio: 15912626 Consultar DTE en F.E. Abrir DTE desde XML Ver Contenido de XML Limpiar

Datos del Proveedor

ID: 2 Rut: 90703000-8 Nombre Razón Social: Nestlé Chile S.A. Nombre Fantasia:

Calle: Avenida Las Condes N°: 11287 Info adicional:

Región: METROPOLITANA Comuna: LAS CONDES Ciudad: SANTIAGO Fono contacto: 23384000 Otro Fono: Fono móvil:

Email contacto: edconestle@ci.nestle.com Persona de contacto: Permitir el pago con cheques

Sitio web: ELABORACION DE PRODUCTOS LACTEOS Y ALIMENTOS VENTA LOCAL Y EXPORTACION Indicaciones para despacho:

F.E. Email Intercambio DTE: edconestle@ci.nestle.com F.E. Email administrativo 1: F.E. Email administrativo 2:

N° Línea	Cód. Proveedor	Producto Proveedor	Cant. Proveedor	Un. Med. Proveedor	Cant. por Paquete	Precio Lista Proveedor	Dcto. Proveedor	Sub Total Proveedor	Importar	Cód. de Bienes	ID Producto	Producto	Un. Med.	ID. Suc.	Sucursal	ID Bodega	Bodega
1	12232712	PRO PLAN Adult Dog Complete 15kg XW	10.0000	UNI	1	40.504	173.053	231.987	<input checked="" type="checkbox"/>	318255070001	2020	Alimento Para Cachorros - Royal Canin	UN	1	Casa Matriz Tabancura	1	Bodega
2	12232727	PRO PLAN Adult Dog Large Breed 15kg XW	10.0000	UNI	1	40.504	173.053	231.987	<input checked="" type="checkbox"/>	MF07000180713	1525	Costillas De Cerdo Para Perra Talla M...	UN	1	Casa Matriz Tabancura	1	Bodega
3	12232779	PRO PLAN Sensitive Skin Dog 15kgXW	10.0000	UNI	1	44.874	191.724	257.016	<input checked="" type="checkbox"/>	6955750201310	212	Mas Can Hueso Masticable Saasabor	UN	1	Casa Matriz Tabancura	1	Bodega

Total Dcto DTE \$: 0 Total Recargo DTE \$: 0 Sub Total DTE \$: 720.990 ID GMS: 0 Total Costo GMS \$: 721.000

Importar datos y Generar GMS de Entrada

Imagen N° 54

Para continuar en la tabla están los datos de "Sucursal", los cuales se cargan por defecto desde parámetros de existencias y puede ser modificado, para seleccionar el registro debe presionar el botón

GMS Entradas Importar DTE desde Facturación Electrónica

Rut Emisor: 90703000-8 Tipo DTE: Factura Electrónica Folio: 15912626 Consultar DTE en F.E. Abrir DTE desde XML Ver Contenido de XML Limpiar

Datos del Proveedor

ID: 2 Rut: 90703000-8 Nombre Razón Social: Nestlé Chile S.A. Nombre Fantasia:

Calle: Avenida Las Condes N°: 11287 Info adicional:

Región: METROPOLITANA Comuna: LAS CONDES Ciudad: SANTIAGO Fono contacto: 23384000 Otro Fono: Fono móvil:

Email contacto: edconestle@ci.nestle.com Persona de contacto: Permitir el pago con cheques

Sitio web: ELABORACION DE PRODUCTOS LACTEOS Y ALIMENTOS VENTA LOCAL Y EXPORTACION Indicaciones para despacho:



F.E. Email Intercambio DTE: edconestle@ci.nestle.com F.E. Email administrativo 1: F.E. Email administrativo 2:

Sub Total Proveedor	Importar	Cód. de Bienes	ID Producto	Producto	Un. Med.	ID. Suc.	Sucursal	ID Bodega	Bodega	Vence	F. Vence	Cantidad	Precio Lista \$	Dcto/Rcgo %	Dcto/Rcgo \$	Precio Costo \$	Sub Total \$
231.987	<input checked="" type="checkbox"/>	318255070001	2020	Alimento Para Cachorros - Royal Canin	UN	1	Casa Matriz Tabancura	1	Bodega Tabancura	<input checked="" type="checkbox"/>		10	40.504	-42.7249	-17.305	23.199	231.990
231.987	<input checked="" type="checkbox"/>	MF07000180713	1525	Costillas De Cerdo Para Perra Talla M...	UN	1	Casa Matriz Tabancura	1	Bodega Tabancura	<input checked="" type="checkbox"/>		10	40.504	-42.7249	-17.305	23.199	231.990
257.016	<input checked="" type="checkbox"/>	6955750201310	212	Mas Can Hueso Masticable Saasabor	UN	1	Casa Matriz Tabancura	1	Bodega Tabancura	<input checked="" type="checkbox"/>		10	44.874	-42.7250	-19.172	25.702	257.020

Total Dcto DTE \$: 0 Total Recargo DTE \$: 0 Sub Total DTE \$: 720.990 ID GMS: 0 Total Costo GMS \$: 721.000

Importar datos y Generar GMS de Entrada

Imagen N° 55

Luego de presionar el botón  se abrirá la ventana de búsqueda de **"Sucursales"** en la cual puede buscar por los filtros establecidos o presionar el botón  para buscar las sucursales.

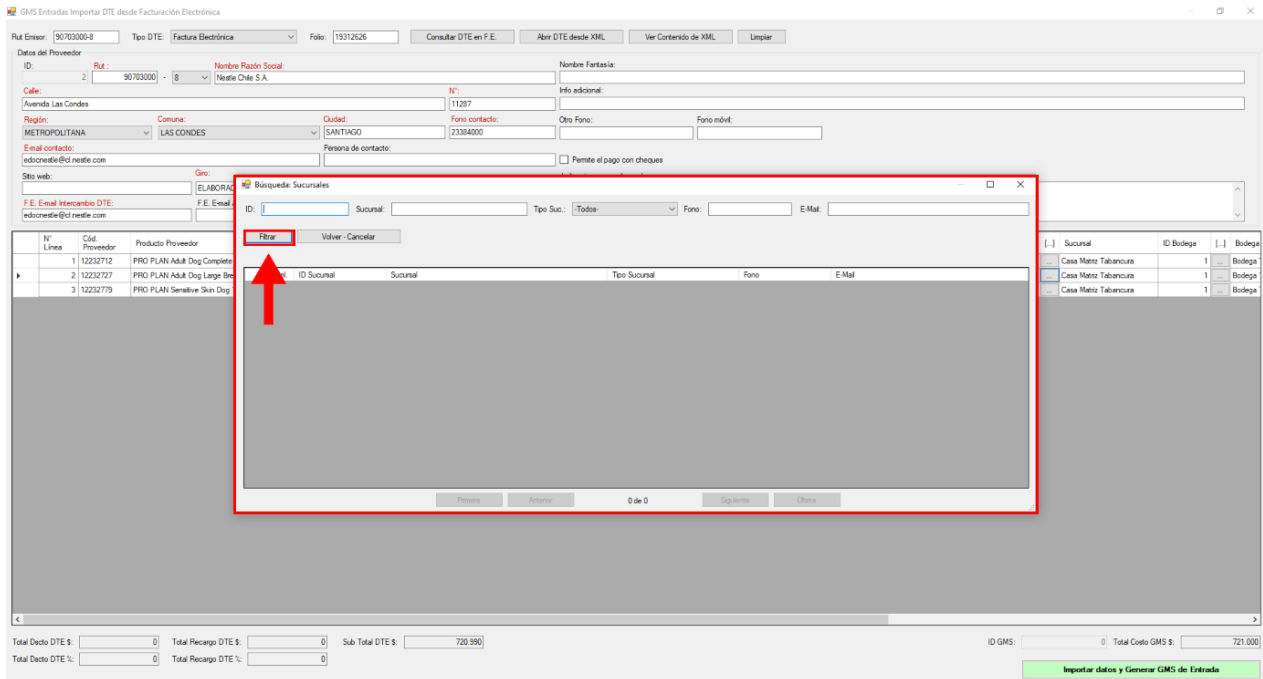
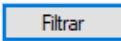



Imagen N° 56

Al presionar el botón  se desplegará una lista de selección en la cual puede seleccionar una **"Sucursal"** presionando el botón .

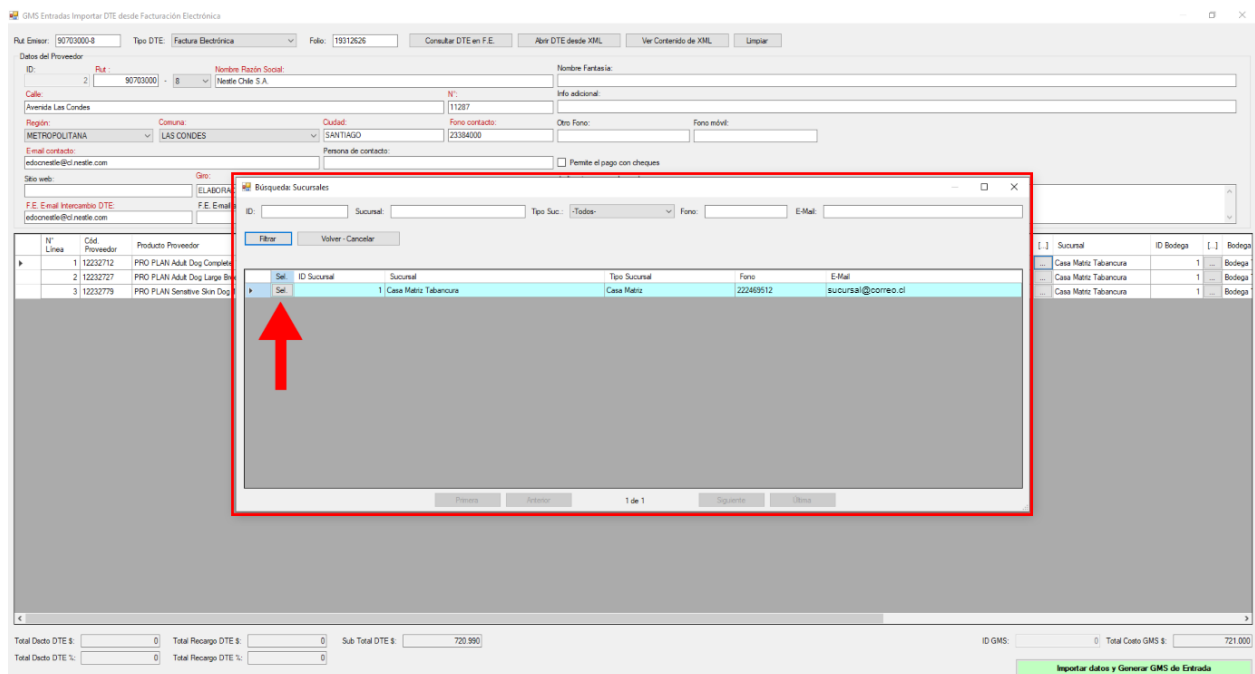



Imagen N° 57

Al seleccionar la **"Sucursal"** llenará los campos correspondientes en la tabla.

Sub Total Proveedor	Importar	Cód. de Bienes	ID Producto	Producto	Un. Med.	ID Suc.	Sucursal	ID Bodega	Bodega	Vence	F. Vence	Cantidad	Precio Lista \$	Desc/Rcto %	Desc/Rcto \$	Precio Costo \$	Sub Total \$
231.987	<input checked="" type="checkbox"/>	3182550790001	2020	Alimento Para Cachorros - Royal Canin	UN.	1	Casa Matiz Tabancura	0	Bodega Tabancura	<input checked="" type="checkbox"/>		10	40.504	-42.7249	-17.305	23.199	231.990
231.987	<input checked="" type="checkbox"/>	MF07000180713	1525	Cordón De Cerdos Para Perra Talla M.	UN.	1	Casa Matiz Tabancura	1	Bodega Tabancura	<input type="checkbox"/>		10	40.504	-42.7249	-17.305	23.199	231.990
257.016	<input checked="" type="checkbox"/>	6955750201310	212	Maz Can Hueso Masticable Sasaabor	UN.	1	Casa Matiz Tabancura	1	Bodega Tabancura	<input type="checkbox"/>		10	44.874	-42.7250	-19.172	25.702	257.020

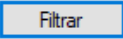
Imagen N° 58

Luego en la tabla están los datos de la **"Bodega"**, los cuales se cargan por defecto desde parámetros de existencias y puede ser modificado, para poder seleccionar un registro debe presionar el botón .

Sub Total Proveedor	Importar	Cód. de Bienes	ID Producto	Producto	Un. Med.	ID Suc.	Sucursal	ID Bodega	Bodega	Vence	F. Vence	Cantidad	Precio Lista \$	Desc/Rcto %	Desc/Rcto \$	Precio Costo \$	Sub Total \$
231.987	<input checked="" type="checkbox"/>	3182550790001	2020	Alimento Para Cachorros - Royal Canin	UN.	1	Casa Matiz Tabancura	1	Bodega Tabancura	<input checked="" type="checkbox"/>		10	40.504	-42.7249	-17.305	23.199	231.990
231.987	<input checked="" type="checkbox"/>	MF07000180713	1525	Cordón De Cerdos Para Perra Talla M.	UN.	1	Casa Matiz Tabancura	1	Bodega Tabancura	<input type="checkbox"/>		10	40.504	-42.7249	-17.305	23.199	231.990
257.016	<input checked="" type="checkbox"/>	6955750201310	212	Maz Can Hueso Masticable Sasaabor	UN.	1	Casa Matiz Tabancura	1	Bodega Tabancura	<input type="checkbox"/>		10	44.874	-42.7250	-19.172	25.702	257.020

Imagen N° 59



Al presionar el botón  abrirá la ventana de **"Bodegas"** en la cual puede buscar una por los filtros establecidos o presionar el botón .

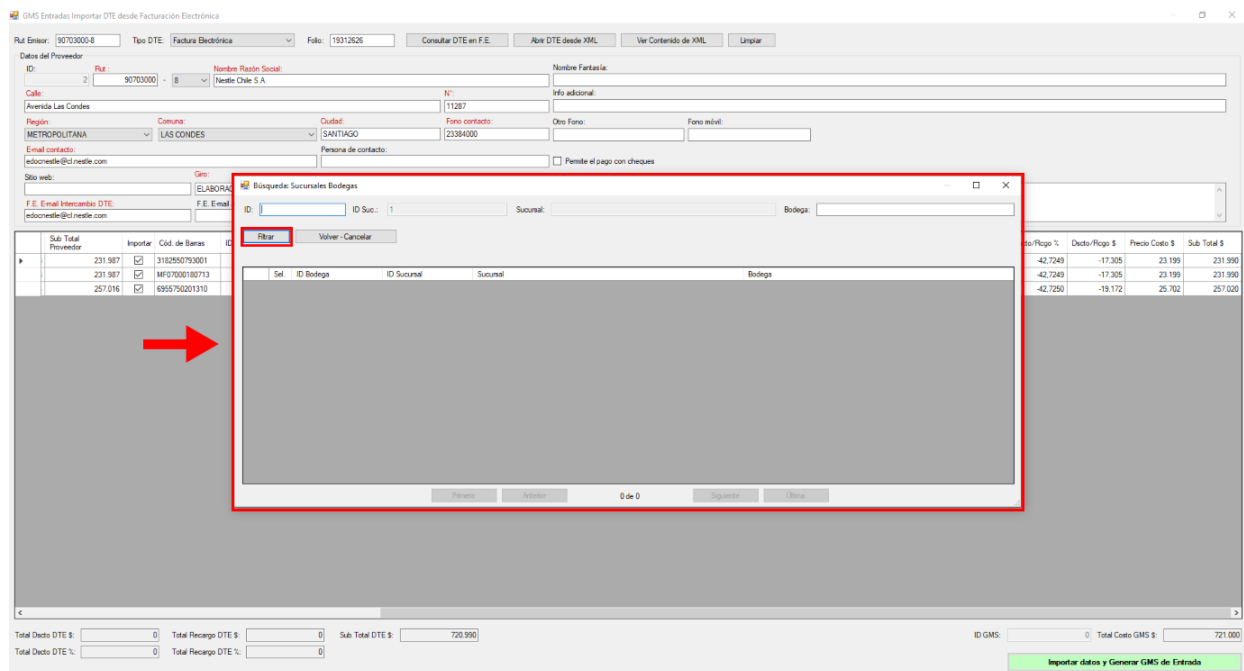
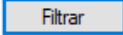



Imagen N° 60

Luego de presionar el botón  las **"Bodegas"** (de la sucursal) que hay en el sistema se cargarán, puede seleccionar una con el botón .

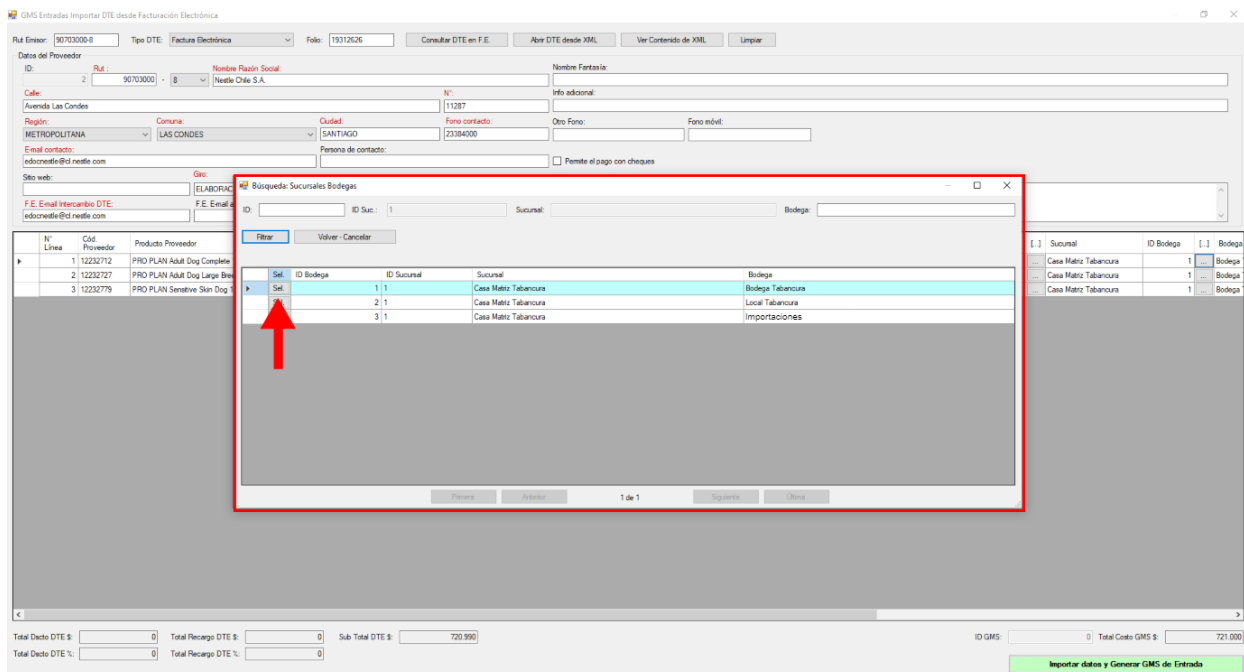


Imagen N° 61

Al seleccionar la **"Bodega"** se cargarán los datos en sus campos correspondientes.

GMS Entradas Importar DTE desde Facturación Electrónica

Rut Emisor: 90703000-8 Tipo DTE: Factura Electrónica Folio: 19312626 Consultar DTE en F.E. Abrir DTE desde XML Ver Contenido de XML Limpiar

Datos del Proveedor

ID: 2 Rut: 90703000-8 Nombre Razón Social: Nestlé Chile S.A. Nombre Fantasia:

Calle: Avenida Las Condes N°: 11287 Info adicional:

Región: METROPOLITANA Comuna: LAS CONDES Ciudad: SANTIAGO Fono contacto: 23384000 Otro Fono: Fono móvil:

Email contacto: edconestle@cl.nestle.com Persona de contacto: Permitir el pago con cheques

Sito web: ELABORACION DE PRODUCTOS LACTEOS Y ALIMENTOS VENTA LOCAL Y EXPORTACION Indicaciones para despacho:

F.E. Email Intercambio DTE: edconestle@cl.nestle.com F.E. Email administrativo 1: F.E. Email administrativo 2:

Sub Total Proveedor	Importar	Cód. de Barras	ID Producto	Producto	Un. Med.	ID. Suc.	Sucursal	ID Bodega	Bodega	Vence	F. Vence	Cantidad	Precio Lista \$	Desc.to/Rcto %	Desc.to/Rcto \$	Precio Costo \$	Sub Total \$
231.987	<input checked="" type="checkbox"/>	3182550793001	2020	Alimento Para Cachorros - Royal Cani...	UN.	1	Casa Matto Tabancura	1	Bodega Tabancura	<input checked="" type="checkbox"/>		10	40.504	-42.749	-17.305	23.199	231.990
231.987	<input checked="" type="checkbox"/>	MF07000180713	1525	Codillas De Cordero Para Perno Talla M...	UN	1	Casa Matto Tabancura	1	Bodega Tabancura	<input type="checkbox"/>		10	40.504	-42.749	-17.305	23.199	231.990
257.016	<input checked="" type="checkbox"/>	6955750201310	212	Mas Can Hueso Masticable Sasaabor...	UN	1	Casa Matto Tabancura	1	Bodega Tabancura	<input type="checkbox"/>		10	44.874	-42.7250	-19.172	25.702	257.020

Total Desc.to DTE \$: 0 Total Recargo DTE \$: 0 Sub Total DTE \$: 720.990 ID GMS: 0 Total Costo GMS \$: 721.000

Total Desc.to DTE %: 0 Total Recargo DTE %: 0

Importar datos y Generar GMS de Entrada

Imagen N° 62

En caso de que el producto tenga **"Vencimiento"**, debe marcar o estará marcada la casilla **"Vence ☒**", si es así debe seleccionar la **"Fecha de Vencimiento"** presionando el botón **...** de la columna **"F. Vence"**.

GMS Entradas Importar DTE desde Facturación Electrónica

Rut Emisor: 90703000-8 Tipo DTE: Factura Electrónica Folio: 19312626 Consultar DTE en F.E. Abrir DTE desde XML Ver Contenido de XML Limpiar

Datos del Proveedor

ID: 2 Rut: 90703000-8 Nombre Razón Social: Nestlé Chile S.A. Nombre Fantasia:

Calle: Avenida Las Condes N°: 11287 Info adicional:

Región: METROPOLITANA Comuna: LAS CONDES Ciudad: SANTIAGO Fono contacto: 23384000 Otro Fono: Fono móvil:

Email contacto: edconestle@cl.nestle.com Persona de contacto: Permitir el pago con cheques

Sito web: ELABORACION DE PRODUCTOS LACTEOS Y ALIMENTOS VENTA LOCAL Y EXPORTACION Indicaciones para despacho:

F.E. Email Intercambio DTE: edconestle@cl.nestle.com F.E. Email administrativo 1: F.E. Email administrativo 2:


Sub Total Proveedor	Importar	Cód. de Barras	ID Producto	Producto	Un. Med.	ID. Suc.	Sucursal	ID Bodega	Bodega	Vence	F. Vence	Cantidad	Precio Lista \$	Desc.to/Rcto %	Desc.to/Rcto \$	Precio Costo \$	Sub Total \$
231.987	<input checked="" type="checkbox"/>	3182550793001	2020	Alimento Para Cachorros - Royal Cani...	UN.	1	Casa Matto Tabancura	1	Bodega Tabancura	<input checked="" type="checkbox"/>		10	40.504	-42.749	-17.305	23.199	231.990
231.987	<input checked="" type="checkbox"/>	MF07000180713	1525	Codillas De Cordero Para Perno Talla M...	UN	1	Casa Matto Tabancura	1	Bodega Tabancura	<input type="checkbox"/>		10	40.504	-42.749	-17.305	23.199	231.990
257.016	<input checked="" type="checkbox"/>	6955750201310	212	Mas Can Hueso Masticable Sasaabor...	UN	1	Casa Matto Tabancura	1	Bodega Tabancura	<input type="checkbox"/>		10	44.874	-42.7250	-19.172	25.702	257.020

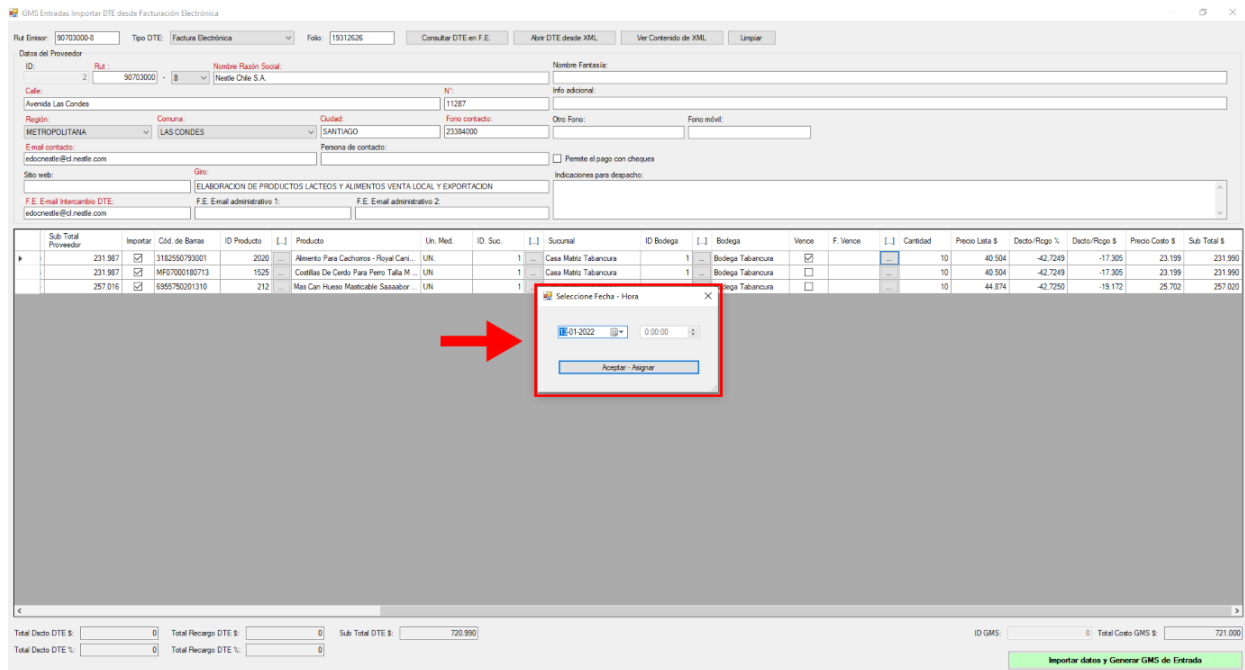
Total Desc.to DTE \$: 0 Total Recargo DTE \$: 0 Sub Total DTE \$: 720.990 ID GMS: 0 Total Costo GMS \$: 721.000

Total Desc.to DTE %: 0 Total Recargo DTE %: 0

Importar datos y Generar GMS de Entrada

Imagen N° 63

Al presionar el botón  abrirá la ventana en la cual puede seleccionar la **"Fecha"**.



GMS Entradas Importar DTE desde Facturación Electrónica

Rut Emisor: 90703000-8 Tipo DTE: Factura Electrónica Folio: 19312626 Consultar DTE en F.E. Abrir DTE desde XML Ver Contenido de XML Limpiar

Datos del Proveedor  
ID: 2 Rut: 90703000-8 Nombre Razón Social: Nestlé Chile S.A.  
Calle: Avenida Las Condes N°: 11287  
Región: METROPOLITANA Comuna: LAS CONDES Ciudad: SANTIAGO Fono contacto: 22384000 Otro Fono: Fono móvil:  
Email contacto: edconestle@nestle.com Persona de contacto: Permitir el pago con cheques  
Sitio web: Giro: ELABORACION DE PRODUCTOS LACTEOS Y ALIMENTOS VENTA LOCAL Y EXPORTACION Indicaciones para despacho:  
F.E. Email Intercambio DTE: F.E. Email administrativo 1: F.E. Email administrativo 2:

Sub Total Proveedor	Importar	Cód. de Bares	ID Producto	L.I.	Producto	Un. Med.	ID Suc.	L.I.	Sucursal	ID Bodega	L.I.	Bodega	Vence	F. Vence	[-]	Cantidad	Precio Lista \$	Dcto/Rcto %	Dcto/Rcto \$	Precio Costo \$	Sub Total \$
231.987	<input checked="" type="checkbox"/>	3182550793001	2020	-	Alimento Para Cachorros - Royal Canin...	UN	1	-	Casa Matto Tabancura	1	-	Bodega Tabancura	<input checked="" type="checkbox"/>			10	40.504	-42.749	-17.305	23.199	231.990
231.987	<input checked="" type="checkbox"/>	MF07000180713	1525	-	Costillas De Cerdo Para Perno Talla M...	UN	1	-	Casa Matto Tabancura	1	-	Bodega Tabancura	<input checked="" type="checkbox"/>			10	40.504	-42.749	-17.305	23.199	231.990
257.016	<input checked="" type="checkbox"/>	6955750201310	212	-	Mas Can Huevos Masticable Sasaabor...	UN	1	-	Casa Matto Tabancura	1	-	Bodega Tabancura	<input checked="" type="checkbox"/>			10	44.874	-42.7250	-19.172	25.702	257.020

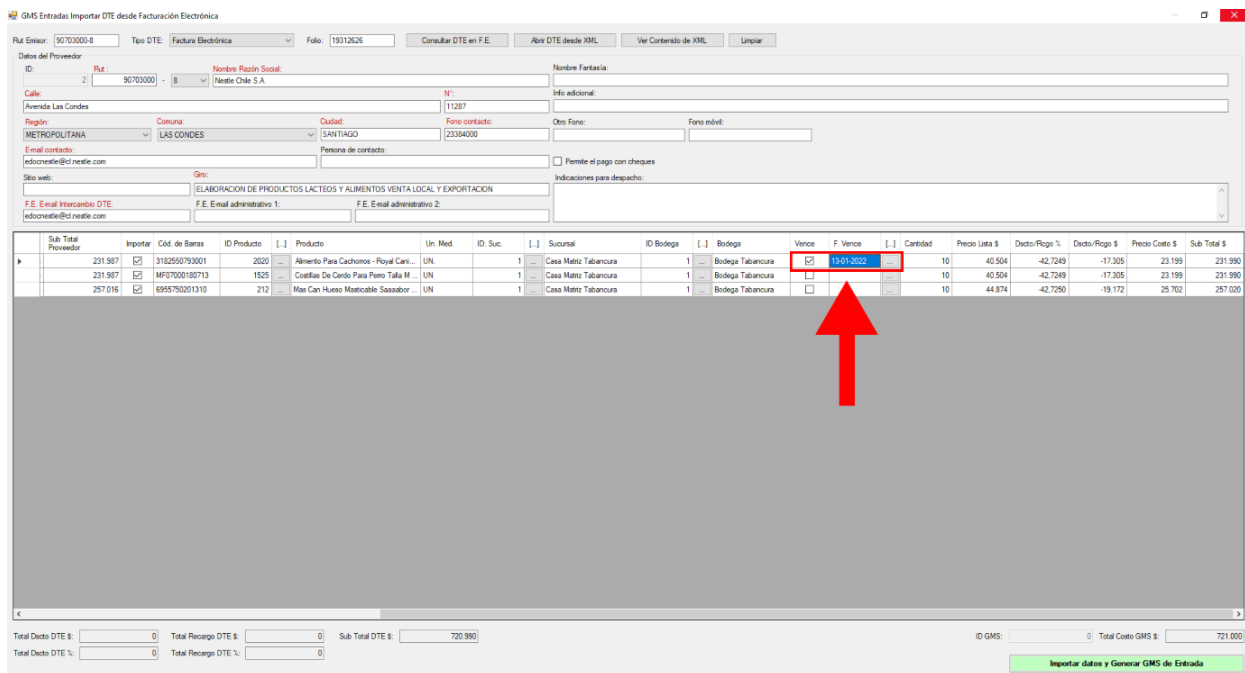
Total Dcto DTE \$: 0 Total Recargo DTE \$: 0 Sub Total DTE \$: 720.990 ID GMS: 0 Total Costo GMS \$: 721.000

Total Dcto DTE %: 0 Total Recargo DTE %: 0

Importar datos y Generar GMS de Entrada

Imagen N° 64

Luego de seleccionar una **"Fecha de vencimiento"** se establecerá en el detalle correspondiente.



GMS Entradas Importar DTE desde Facturación Electrónica

Rut Emisor: 90703000-8 Tipo DTE: Factura Electrónica Folio: 19312626 Consultar DTE en F.E. Abrir DTE desde XML Ver Contenido de XML Limpiar

Datos del Proveedor  
ID: 2 Rut: 90703000-8 Nombre Razón Social: Nestlé Chile S.A.  
Calle: Avenida Las Condes N°: 11287  
Región: METROPOLITANA Comuna: LAS CONDES Ciudad: SANTIAGO Fono contacto: 22384000 Otro Fono: Fono móvil:  
Email contacto: edconestle@nestle.com Persona de contacto: Permitir el pago con cheques  
Sitio web: Giro: ELABORACION DE PRODUCTOS LACTEOS Y ALIMENTOS VENTA LOCAL Y EXPORTACION Indicaciones para despacho:  
F.E. Email Intercambio DTE: F.E. Email administrativo 1: F.E. Email administrativo 2:

Sub Total Proveedor	Importar	Cód. de Bares	ID Producto	L.I.	Producto	Un. Med.	ID Suc.	L.I.	Sucursal	ID Bodega	L.I.	Bodega	Vence	F. Vence	[-]	Cantidad	Precio Lista \$	Dcto/Rcto %	Dcto/Rcto \$	Precio Costo \$	Sub Total \$
231.987	<input checked="" type="checkbox"/>	3182550793001	2020	-	Alimento Para Cachorros - Royal Canin...	UN	1	-	Casa Matto Tabancura	1	-	Bodega Tabancura	<input checked="" type="checkbox"/>	11-01-2022		10	40.504	-42.749	-17.305	23.199	231.990
231.987	<input checked="" type="checkbox"/>	MF07000180713	1525	-	Costillas De Cerdo Para Perno Talla M...	UN	1	-	Casa Matto Tabancura	1	-	Bodega Tabancura	<input checked="" type="checkbox"/>			10	40.504	-42.749	-17.305	23.199	231.990
257.016	<input checked="" type="checkbox"/>	6955750201310	212	-	Mas Can Huevos Masticable Sasaabor...	UN	1	-	Casa Matto Tabancura	1	-	Bodega Tabancura	<input checked="" type="checkbox"/>			10	44.874	-42.7250	-19.172	25.702	257.020

Total Dcto DTE \$: 0 Total Recargo DTE \$: 0 Sub Total DTE \$: 720.990 ID GMS: 0 Total Costo GMS \$: 721.000

Total Dcto DTE %: 0 Total Recargo DTE %: 0

Importar datos y Generar GMS de Entrada

Imagen N° 65

Luego "**Cantidad**" se refiere a la cantidad total que viene detallado en la factura en el caso de diferir con la cantidad real debe cambiar el valor de este campo.

GMS Entradas Importar DTE desde Facturación Electrónica

Rut Emisor: 90703000-8 Tipo DTE: Factura Electrónica Folio: 19312625 Consultar DTE en F.E. Abrir DTE desde XML Ver Contenido de XML Limpiar

**Datos del Proveedor**

ID: 2 Rut: 90703000-8 Nombre Razón Social: Nestlé Chile S.A. Nombre Fantasia: Info adicional:  
 Calle: Avenida Las Condes N°: 11287  
 Región: METROPOLITANA Comuna: LAS CONDES Ciudad: SANTIAGO Fono contacto: 23384000 Otro Fono: Fono móvil:  
 Email contacto: edconestle@cl.nestle.com Persona de contacto: Permitir el pago con cheques  
 Sitio web: ELABORACION DE PRODUCTOS LACTEOS Y ALIMENTOS VENTA LOCAL Y EXPORTACION Indicaciones para despacho:  
 F.E. Email Intercambio DTE: F.E. Email administrativo 1: F.E. Email administrativo 2:

Sub Total Proveedor	Importar	Cód. de Baras	ID Producto	Producto	Un. Med.	ID Suc.	Un. Sucinal	ID Bodega	Bodega	Vence	F. Vence	Cantidad	Precio Lista \$	Dcto/Rcgo %	Dcto/Rcgo \$	Precio Costo \$	Sub Total \$
231.987	<input checked="" type="checkbox"/>	3102550790001	2020	Alimento Para Cachorros - Royal Canin	UN	1	1	Casa Matro Tabancura	1	<input checked="" type="checkbox"/>	13-01-2022	10	40.504	-42.7249	-17.305	23.199	231.990
231.987	<input checked="" type="checkbox"/>	48107000180713	1525	Conillas De Cerdos Para Feno Talla M.	UN	1	1	Casa Matro Tabancura	1	<input type="checkbox"/>		10	40.504	-42.7249	-17.305	23.199	231.990
257.016	<input checked="" type="checkbox"/>	6955750201310	212	Mas Can Hueso Masticable Saseador	UN	1	1	Casa Matro Tabancura	1	<input type="checkbox"/>		10	44.874	-42.7250	-19.172	25.702	257.020

Total Dcto DTE \$: 0 Total Recargo DTE \$: 0 Sub Total DTE \$: 720.990 ID GMS: 0 Total Costo GMS \$: 721.000  
 Total Dcto DTE %: 0 Total Recargo DTE %: 0

Importar datos y Generar GMS de Entrada

Imagen N° 66

**Precio Lista:** Es el precio de lista entregado por el proveedor al cual se le aplicará un descuento.

**Dcto/Rcgo %:** Es un porcentaje de descuento (negativo) o recargo (positivo) aplicado al "**Precio Lista**".

**Dcto/Rcgo \$:** Es el monto de descuento (negativo) o recargo (positivo) aplicado en el "**Precio Lista**".

**Precio Costo:** Es el precio final luego de aplicar los descuentos o recargos.

GMS Entradas Importar DTE desde Facturación Electrónica

Rut Emisor: 90703000-8 Tipo DTE: Factura Electrónica Folio: 19312625 Consultar DTE en F.E. Abrir DTE desde XML Ver Contenido de XML Limpiar

**Datos del Proveedor**

ID: 2 Rut: 90703000-8 Nombre Razón Social: Nestlé Chile S.A. Nombre Fantasia: Info adicional:  
 Calle: Avenida Las Condes N°: 11287  
 Región: METROPOLITANA Comuna: LAS CONDES Ciudad: SANTIAGO Fono contacto: 23384000 Otro Fono: Fono móvil:  
 Email contacto: edconestle@cl.nestle.com Persona de contacto: Permitir el pago con cheques  
 Sitio web: ELABORACION DE PRODUCTOS LACTEOS Y ALIMENTOS VENTA LOCAL Y EXPORTACION Indicaciones para despacho:  
 F.E. Email Intercambio DTE: F.E. Email administrativo 1: F.E. Email administrativo 2:

Sub Total Proveedor	Importar	Cód. de Baras	ID Producto	Producto	Un. Med.	ID Suc.	Un. Sucinal	ID Bodega	Bodega	Vence	F. Vence	Cantidad	Precio Lista \$	Dcto/Rcgo %	Dcto/Rcgo \$	Precio Costo \$	Sub Total \$
231.987	<input checked="" type="checkbox"/>	3102550790001	2020	Alimento Para Cachorros - Royal Canin	UN	1	1	Casa Matro Tabancura	1	<input checked="" type="checkbox"/>	13-01-2022	10	40.504	-42.7249	-17.305	23.199	231.990
231.987	<input checked="" type="checkbox"/>	48107000180713	1525	Conillas De Cerdos Para Feno Talla M.	UN	1	1	Casa Matro Tabancura	1	<input type="checkbox"/>		10	40.504	-42.7249	-17.305	23.199	231.990
257.016	<input checked="" type="checkbox"/>	6955750201310	212	Mas Can Hueso Masticable Saseador	UN	1	1	Casa Matro Tabancura	1	<input type="checkbox"/>		10	44.874	-42.7250	-19.172	25.702	257.020

Total Dcto DTE \$: 0 Total Recargo DTE \$: 0 Sub Total DTE \$: 720.990 ID GMS: 0 Total Costo GMS \$: 721.000  
 Total Dcto DTE %: 0 Total Recargo DTE %: 0

Importar datos y Generar GMS de Entrada

Imagen N° 67

**Sub Total:** Corresponde al subtotal del precio costo de cada línea.  
**Sub Total DTE:** Corresponde al subtotal del precio costo totalizado del DTE.

GMS Entradas Importar DTE desde Facturación Electrónica

Rut Emisor: 90703000-8 Tipo DTE: Factura Electrónica Folio: 19312626 Consultar DTE en F.E. Abrir DTE desde XML Ver Contenido de XML Limpiar

Datos del Proveedor

ID: 2 Rut: 90703000-8 Nombre Razón Social: Nestlé Chile S.A. Nombre Fantasia:

Calle: Avenida Las Condes N°: 11287 Info adicional:

Región: METROPOLITANA Comuna: LAS CONDES Ciudad: SANTIAGO Fono contacto: 23384000 Otro Fono: Fono móvil:

Email contacto: edconestle@cl.nestle.com Persona de contacto: Permitir el pago con cheques

Sitio web: ELABORACION DE PRODUCTOS LACTEOS Y ALIMENTOS VENTA LOCAL Y EXPORTACION Indicaciones para despacho:

F.E. Email Intercambio DTE: F.E. Email administrativo 1: F.E. Email administrativo 2:

Sub Total Proveedor	Importar	Cód. de Bienes	ID Producto	Producto	Un. Med.	ID Suc.	Sucursal	ID Bodega	Bodega	Vence	F. Vence	Cantidad	Precio Lista \$	Dcto/Rcpo %	Dcto/Rcpo \$	Precio Costo \$	Sub Total \$
231.987	<input checked="" type="checkbox"/>	310250703001	2020	Alimento Para Cachorros - Royal Canin	UN	1	Casa Matiz Tabancura	1	Bodega Tabancura	<input checked="" type="checkbox"/>	13-01-2022	10	40.504	-42.7249	-17.305	23.199	231.990
231.987	<input checked="" type="checkbox"/>	MF07000180713	1525	Conillas De Cerdos Para Perra Talla M.	UN	1	Casa Matiz Tabancura	1	Bodega Tabancura	<input type="checkbox"/>		10	40.504	-42.7249	-17.305	23.199	231.990
257.016	<input checked="" type="checkbox"/>	6955792021310	212	Mas Can Huero Medicable Sasaador	UN	1	Casa Matiz Tabancura	1	Bodega Tabancura	<input type="checkbox"/>		10	44.874	-42.7250	-18.172	25.702	257.020

Total Dcto DTE \$: 0 Total Recargo DTE \$: 0 Sub Total DTE \$: 720.990 ID GMS: 0 Total Costo GMS \$: 721.000

Importar datos y Generar GMS de Entrada

Imagen N° 68

En la parte inferior derecha de la pantalla se calcula el "Total Costo GMS".

GMS Entradas Importar DTE desde Facturación Electrónica

Rut Emisor: 90703000-8 Tipo DTE: Factura Electrónica Folio: 19312626 Consultar DTE en F.E. Abrir DTE desde XML Ver Contenido de XML Limpiar

Datos del Proveedor

ID: 2 Rut: 90703000-8 Nombre Razón Social: Nestlé Chile S.A. Nombre Fantasia:

Calle: Avenida Las Condes N°: 11287 Info adicional:

Región: METROPOLITANA Comuna: LAS CONDES Ciudad: SANTIAGO Fono contacto: 23384000 Otro Fono: Fono móvil:

Email contacto: edconestle@cl.nestle.com Persona de contacto: Permitir el pago con cheques

Sitio web: ELABORACION DE PRODUCTOS LACTEOS Y ALIMENTOS VENTA LOCAL Y EXPORTACION Indicaciones para despacho:

F.E. Email Intercambio DTE: F.E. Email administrativo 1: F.E. Email administrativo 2:

Sub Total Proveedor	Importar	Cód. de Bienes	ID Producto	Producto	Un. Med.	ID Suc.	Sucursal	ID Bodega	Bodega	Vence	F. Vence	Cantidad	Precio Lista \$	Dcto/Rcpo %	Dcto/Rcpo \$	Precio Costo \$	Sub Total \$
231.987	<input checked="" type="checkbox"/>	310250703001	2020	Alimento Para Cachorros - Royal Canin	UN	1	Casa Matiz Tabancura	1	Bodega Tabancura	<input checked="" type="checkbox"/>	13-01-2022	10	40.504	-42.7249	-17.305	23.199	231.990
231.987	<input checked="" type="checkbox"/>	MF07000180713	1525	Conillas De Cerdos Para Perra Talla M.	UN	1	Casa Matiz Tabancura	1	Bodega Tabancura	<input type="checkbox"/>		10	40.504	-42.7249	-17.305	23.199	231.990
257.016	<input checked="" type="checkbox"/>	6955792021310	212	Mas Can Huero Medicable Sasaador	UN	1	Casa Matiz Tabancura	1	Bodega Tabancura	<input type="checkbox"/>		10	44.874	-42.7250	-18.172	25.702	257.020

Total Dcto DTE \$: 0 Total Recargo DTE \$: 0 Sub Total DTE \$: 720.990 ID GMS: 0 Total Costo GMS \$: 721.000

Importar datos y Generar GMS de Entrada

Imagen N° 69

Para finalizar la importación presione el botón **Importar datos y Generar GMS de Entrada** para generar la **"Guía de Movimiento de Stock"**.

Importar datos y Generar GMS de Entrada

para generar la **"Guía de Movimiento de Stock"**.

GMS Entradas Importar DTE desde Facturación Electrónica

Rut Emisor: 90703000-8 Tipo DTE: Factura Electrónica Folio: 19312626 Consultar DTE en F.E. Abrir DTE desde XML Ver Contenido de XML Limpiar

Datos del Proveedor

ID: 2 Rut: 90703000-8 Nombre Razón Social: Nestle Chile S.A. Nombre Fantasia:

Calle: Avenida Las Condes N°: 11287 Info adicional:

Región: METROPOLITANA Comuna: LAS CONDES Ciudad: SANTIAGO Fono contacto: 23384000 Otro Fono: Fono móvil:

Email contacto: edconestle@cl.nestle.com Persona de contacto: Permite el pago con cheques

Sitio web: Giro: ELABORACION DE PRODUCTOS LACTEOS Y ALIMENTOS VENTA LOCAL Y EXPORTACION Indicaciones para despacho:

F.E. Email Intercambio DTE: edconestle@cl.nestle.com F.E. Email administrativo 1: F.E. Email administrativo 2:

Car. Proveedor	Un. Med. Proveedor	Car. por Empaque	Precio Lista Proveedor	Dcto. Proveedor	Sub Total Proveedor	Importar	Cód. de Barras	ID Producto	[.] Producto	Un. Med.	ID Suc.	[.] Sucursal	ID Bodega	[.] Bodega	Vence	F. Vence	[.] Cantidad	Precio
10.0000	UNE	1	40.504	173.063	231.967	<input checked="" type="checkbox"/>	3182550793001	2020	Alimento Para Cachorros - Royal Canin	UNE	1	Casa Matriz Tabancura	1	Bodega Tabancura	<input checked="" type="checkbox"/>	11-01-2022	10	10
10.0000	UNE	1	40.504	173.063	231.967	<input checked="" type="checkbox"/>	7898490092246	1420	Bola Adiestramiento Para Mascotas 60mm - Furacao Pet	UNE	1	Casa Matriz Tabancura	1	Bodega Tabancura	<input type="checkbox"/>	11-01-2022	10	10
10.0000	UNE	1	44.874	191.724	257.016	<input checked="" type="checkbox"/>	01000210501	1965	Collar Para Perros Diseño Puntitos Talla XS - Amarillo	UNE	1	Casa Matriz Tabancura	1	Bodega Tabancura	<input type="checkbox"/>	11-01-2022	10	10

Total Dcto DTE \$: 0 Total Recargo DTE \$: 0 Sub Total DTE \$: 721.990 ID GMS: 0 Total Costo GMS \$: 721.000

Total Dcto DTE %: 0 Total Recargo DTE %: 0

Importar datos y Generar GMS de Entrada

Imagen N° 70

Luego de presionar **Importar datos y Generar GMS de Entrada** será enviado a la pantalla de **"Guía de Movimiento de Stock - ENTRADAS"** y se cargarán los datos importados, como podemos observar en campo **"ID GMS"** aparece el **"ID"** se generó desde la vista de **"Importar Contenido DTE"**.

GMS - Guías de Movimiento de Stock - ENTRADAS

Nuevo Grabar Buscar Anterior Siguiente Eliminar Importar Contenido DTE

ID GMS: 47497 Fecha GMS: 11-01-2022 Tipo Doc. Entrada: Factura de Proveedor

Proveedor: 2 Rut Proveedor: 90703000-8 Razón Social: Nestle Chile S.A.

Doc. Entrada: 19312626 Nombre Referencia: Nestle Chile S.A.

Obs.: GMS Importada desde DTE

Estado GMS: Cerrado ID GMS Entra Traspaso: 0 ID Nota Venta: 0 ID Nota Devolución: 0

Detalle: Movimientos de Stock

Acc.	ID Det. GMS	Cód. de Barras	ID Producto	[.] Producto	Un. Med.	ID Sucursal	[.] Sucursal	ID Bodega	[.] Bodega	Vence
E.D.	83063	3182550793001	2020	Alimento Para Cachorros - Royal Canin - 2 kilos	UNE	1	Casa Matriz Tabancura	1	Bodega Tabancura	<input checked="" type="checkbox"/>
E.D.	83064	7898490092246	1420	Bola Adiestramiento Para Mascotas 60mm - Furacao Pet	UNE	1	Casa Matriz Tabancura	1	Bodega Tabancura	<input type="checkbox"/>
E.D.	83065	01000210501	1965	Collar Para Perros Diseño Puntitos Talla XS - Amarillo	UNE	1	Casa Matriz Tabancura	1	Bodega Tabancura	<input type="checkbox"/>

Agregar Nuevo Total Costo \$: 721.000

Imagen N° 71

## Cargar Directamente un DTE XML:

Con la ventana limpia, presione el botón **Abrir DTE desde XML** puede cargar directamente un archivo XML con información de una **"Factura electrónica"** o una **"Guía de Despacho Electrónica"**.

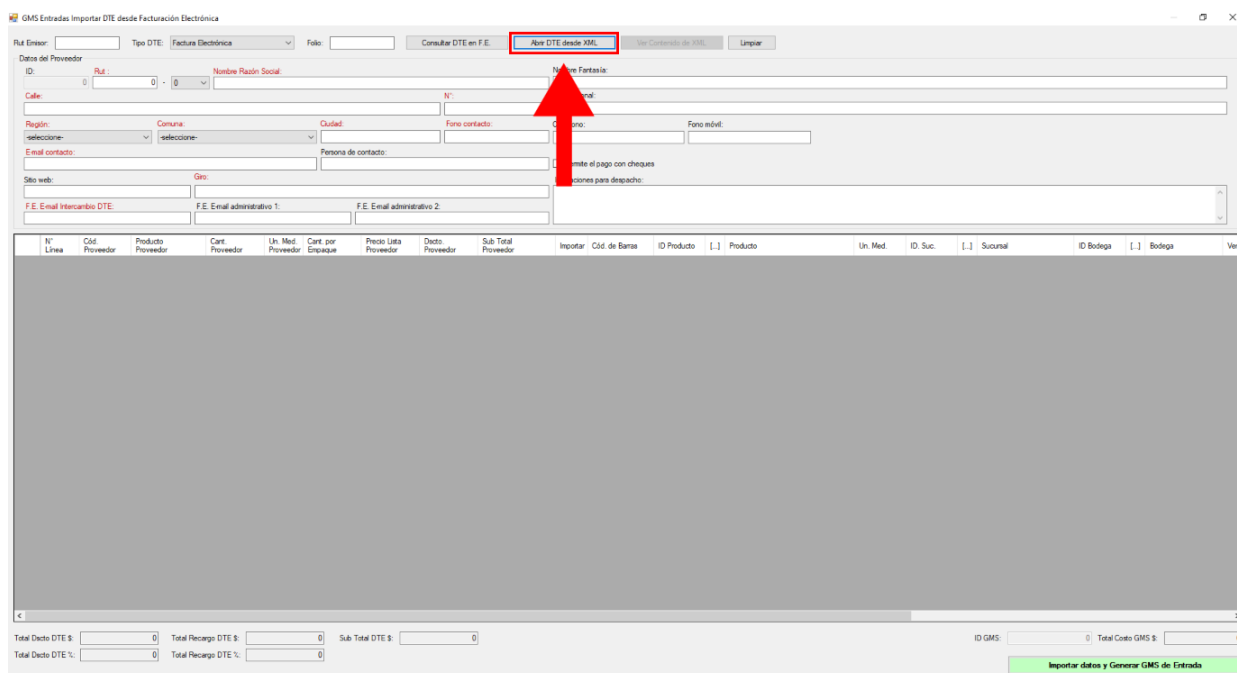


Imagen N° 72

Abriremos el explorador de archivos para buscar el "XML" que desea cargar desde su ordenador.

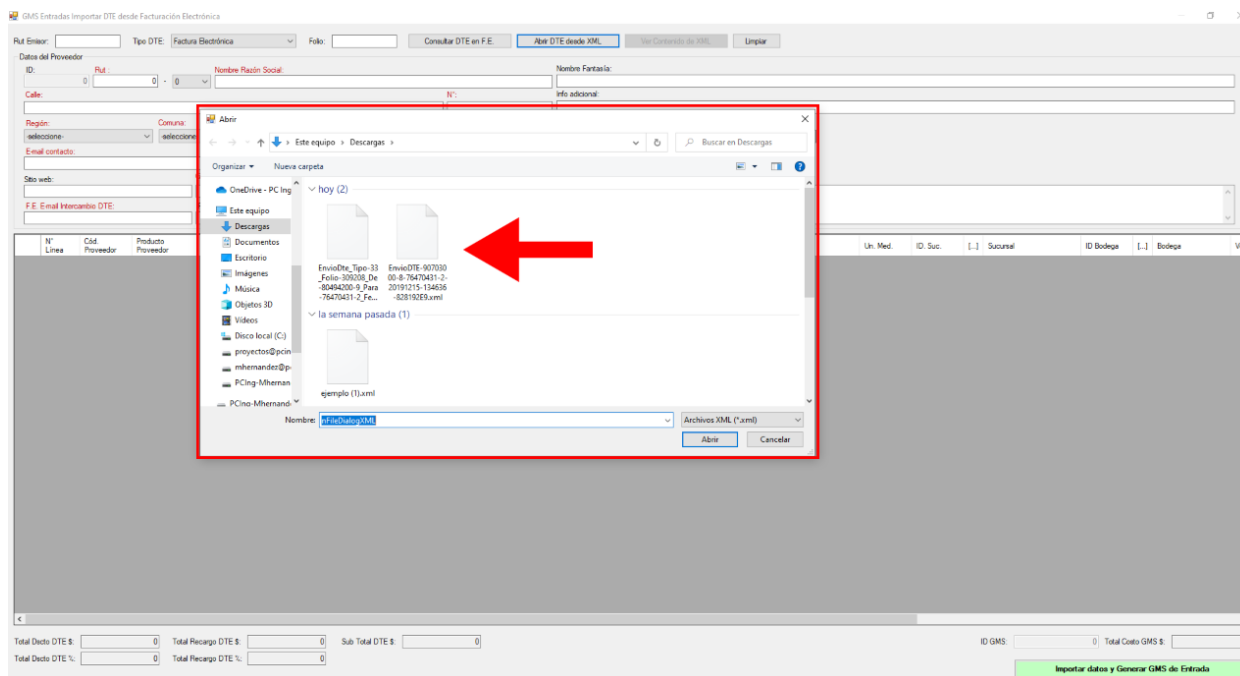


Imagen N° 73

Luego de cargar el "DTE" desde un "XML" se cargarán todos los campos correspondientes.

**REALICE EL MISMO PROCESO DE REVISIÓN DE DATOS DESCRITO ANTERIORMENTE Y PARA FINALIZAR PRESIONE EL BOTÓN "IMPORTAR DATOS Y GENERAR GMS DE ENTRADA".**

Imagen N° 74

OPCIONALMENTE, si desea ver el contenido del "XML" cargado, presione el botón [Ver Contenido de XML](#).

Imagen N° 75



## VI.- Existencia - GMS Entradas – Edición Directa (sin importar)

Ingresa mediante menú principal “Existencias” opción “GMS de Entradas”.

En la parte superior de la pantalla hay 7 botones cada uno realiza una acción diferente dentro de la ventana de **"Guías de Movimiento de Stock"**:

- 1- **Nuevo**: Limpia los campos lo que permite crear una nueva **"Guía de Movimiento"**.
- 2- **Grabar**: Graba los cambios realizados.
- 3- **Buscar**: Abre la ventana de búsqueda para registros de **"GMS"** desde ISAC.
- 4- **Anterior**: Retrocede a la **"Guía de Movimiento"** anterior.
- 5- **Siguiente**: Avanza al siguiente **"Guía de Movimiento"** en el sistema.
- 6- **Eliminar**: Elimina la **"Guía de Movimiento"** cargada en el formulario.
- 7- **Importar Contenido DTE**: (explicado en el tema anterior).

Imagen N° 76

Al presionar el botón **Nuevo** se limpiarán todos los campos para poder generar una nueva "Guía de Movimiento de Stock".

GMS - Guías de Movimiento de Stock - ENTRADAS

**Nuevo** Grabar Buscar Anterior Siguiente Eliminar Importar Contenido DTE

ID GMS: 0 Tipo Movimiento: Entrada Fecha GMS: 14-12-2021 Tipo Doc. Entrada: -Seleccionar-  
Proveedor: 0 Rut Proveedor: 0 Razón Social:  
Doc. Entrada: 0 Nombre Referencia:  
Obs.:  
Estado GMS: Abierto ID GMS Entra Traspaso: 0 ID Nota Venta: 0 ID Nota Devolución: 0

**Detalle: Movimientos de Stock**

Acc.	ID Det. GMS	Cód. de Barras	ID Producto	Producto	Un. Med.	ID Sucursal	Sucursal	ID Bodega	Bodega	Vence
------	-------------	----------------	-------------	----------	----------	-------------	----------	-----------	--------	-------

Agregar Nuevo Total Costo \$: 0

Imagen N° 77

Al crear un registro completo presionamos el botón **Grabar** para grabar los cambios realizados.

GMS - Guías de Movimiento de Stock - ENTRADAS

**Grabar** Nuevo Buscar Anterior Siguiente Eliminar Importar Contenido DTE

ID GMS: 47493 Tipo Movimiento: Entrada Fecha GMS: 14-12-2021 Tipo Doc. Entrada: Factura de Proveedor  
Proveedor: 3 Rut Proveedor: 76876615 Razón Social: PATAGON SPA  
Doc. Entrada: 1 Nombre Referencia: Factura 3  
Obs.: producto 443  
Estado GMS: Abierto ID GMS Entra Traspaso: 0 ID Nota Venta: 0 ID Nota Devolución: 0

**Detalle: Movimientos de Stock**

Acc.	ID Det. GMS	Cód. de Barras	ID Producto	Producto	Un. Med.	ID Sucursal	Sucursal	ID Bodega	Bodega	Vence	F. Vence
E.D.	83058	618940650461	1960	Productiva JW Talla M	UN	1	Casa Matriz Tabancura	1	Bodega Tabancura		

Agregar Nuevo Total Costo \$: 4.000

Grabar GMS de Entrada

Datos grabados correctamente, ID GMS de Entrada: 47493

Aceptar

Imagen N° 78

Al presionar el botón **Buscar** abre la ventana de búsqueda para buscar una **"GMS de Entrada"** en el sistema.

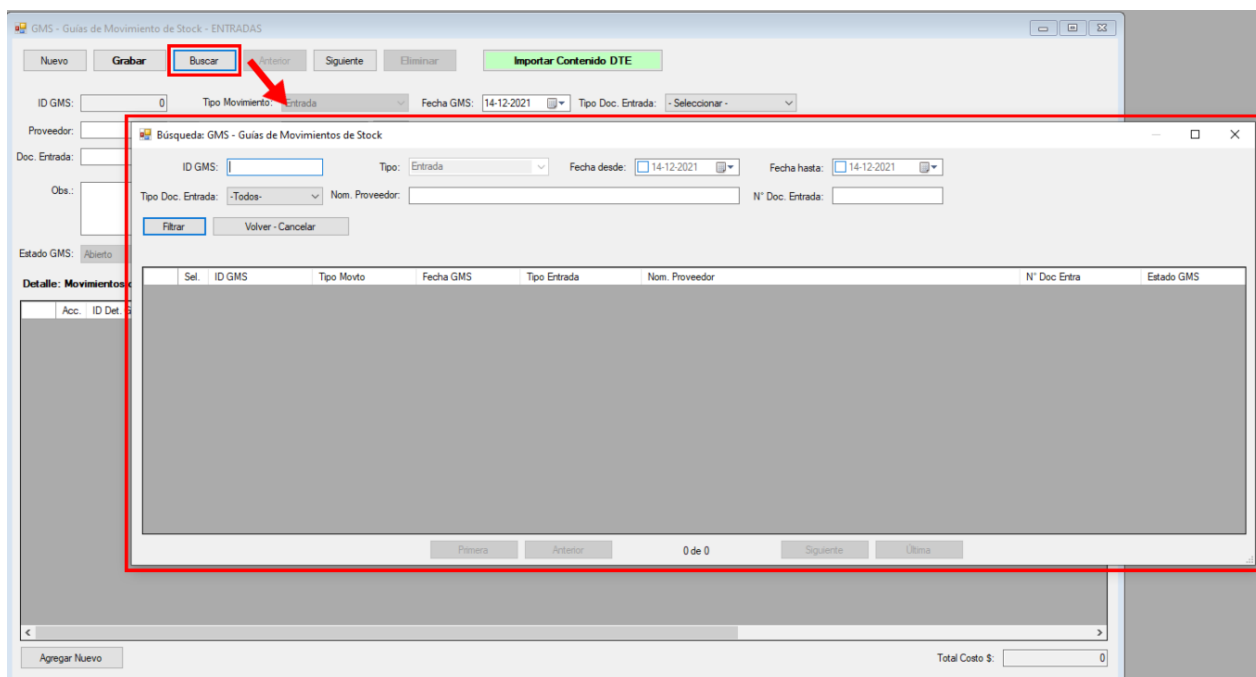


Imagen N° 79

Puede buscar la **"Guía de Movimiento de Stock de Entrada"** utilizando los filtros establecidos.

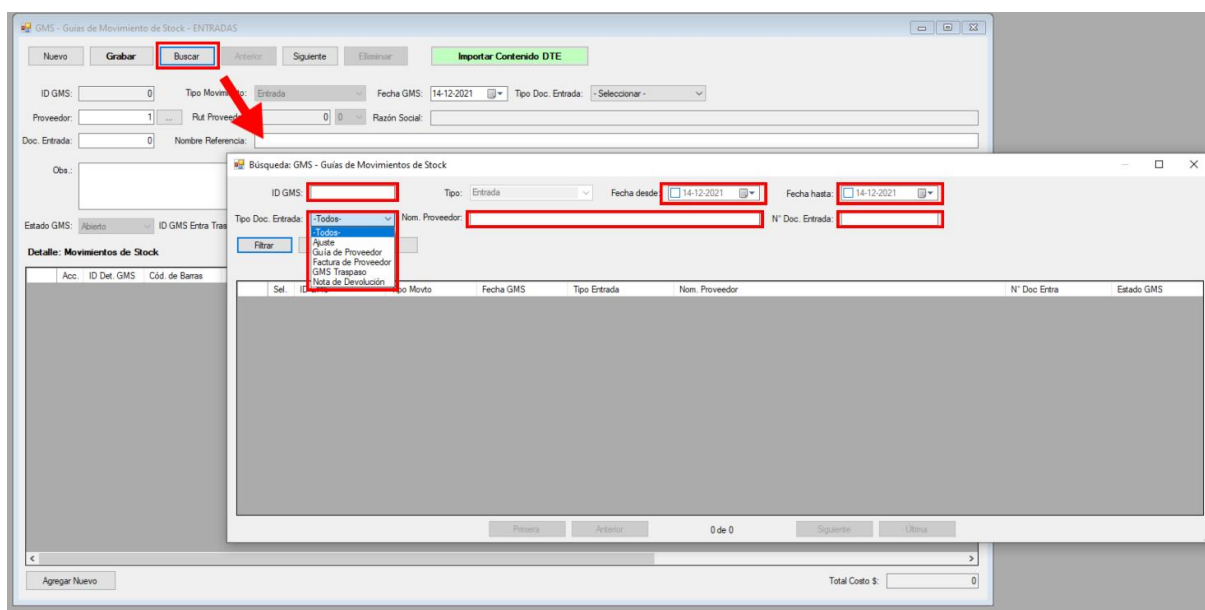


Imagen N° 80

Al presionar el botón **Filtrar** listará todos los registros que existen en la lista de selección.

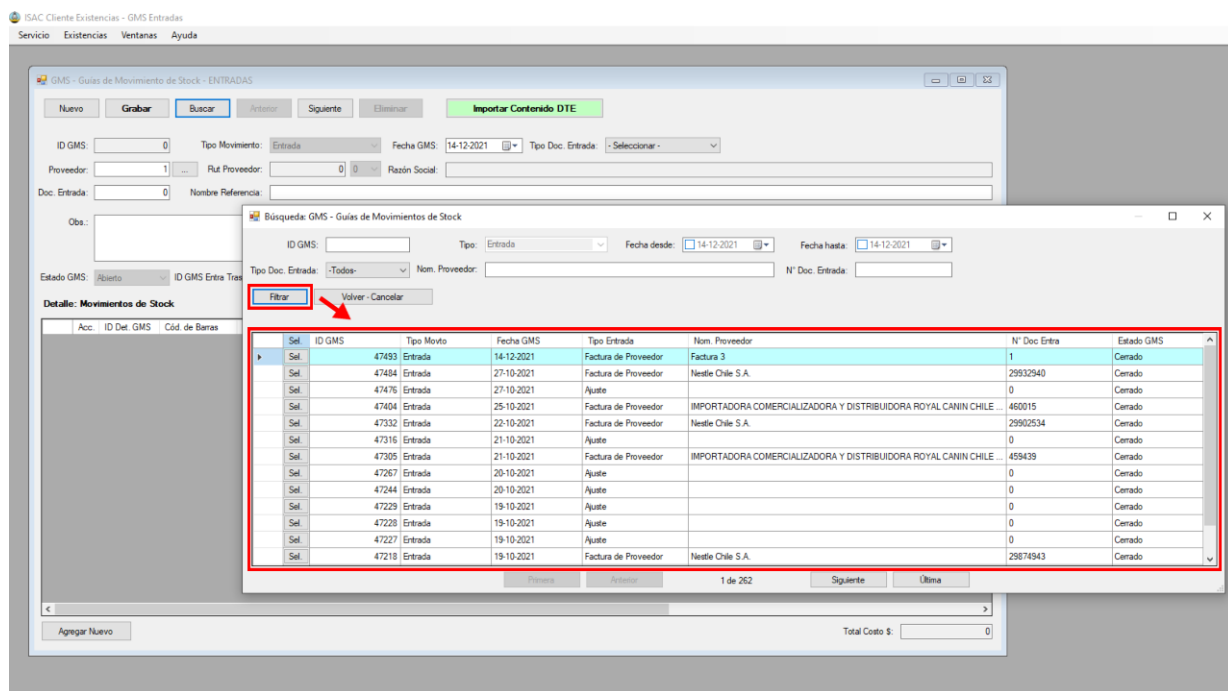


Imagen N° 81

Seleccione un registro de la lista para cargar su información en la ventana de "Guía de Movimiento de Stock".

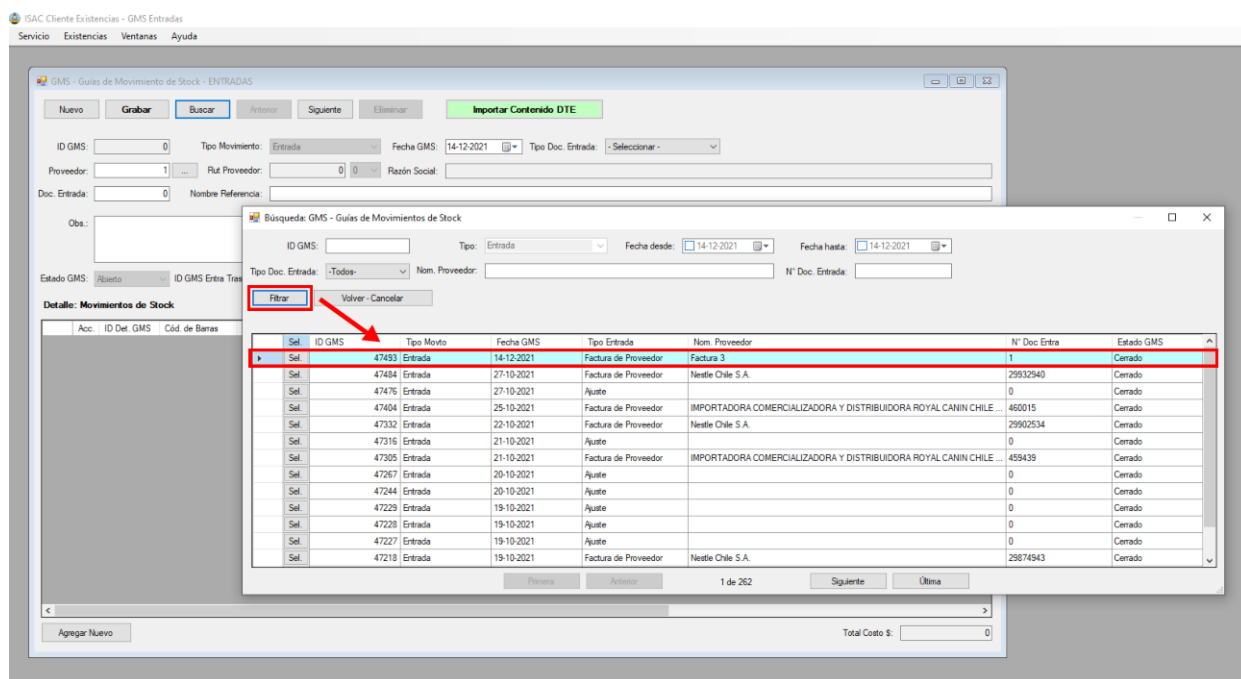


Imagen N° 82

Se cargará la información del registro seleccionado en el formulario.

GMS - Guías de Movimiento de Stock - ENTRADAS

Nuevo Grabar Buscar Anterior Siguiente Eliminar Importar Contenido DTE

ID GMS: 47493 S: 14-12-2021 Tipo Doc. Entrada: Factura de Proveedor

Proveedor: 3 RUT Proveedor: 76876615 Razón Social: PATAGON SPA

Doc. Entrada: 1 Nombre Referencia: Factura 3

Obs.: producto 443

Estado GMS: Cerrado ID GMS Entra Traspaso: 0 ID Nota Venta: 0 ID Nota Devolución: 0

Detalle: Movimientos de Stock

Acc	ID Det. GMS	Cód. de Barras	ID Producto	Producto	Un. Med	ID Sucursal	Sucursal	ID Bodega	Bodega	Vence	F. Vence
E.D.	83058	618940550461	1060	Peineta Rotativa JW Talla M	UN	1	Casa Matriz Tabancura	1	Bodega Tabancura		

Total Costo \$: 4.000

Imagen N° 83

Al presionar el botón **Anterior** cargará el ID del registro anterior desde ISAC.

GMS - Guías de Movimiento de Stock - ENTRADAS

Nuevo Grabar Buscar Anterior Siguiente Eliminar Importar Contenido DTE

ID GMS: 47484 Fecha GMS: 27-10-2021 Tipo Doc. Entrada: Factura de Proveedor

Proveedor: 2 RUT Proveedor: 90703000 Razón Social: Nestle Chile S.A.

Doc. Entrada: 29932940 Nombre Referencia: Nestle Chile S.A.

Obs.: GMS Importada desde DTE

Estado GMS: Cerrado ID GMS Entra Traspaso: 0 ID Nota Venta: 0 ID Nota Devolución: 0

Detalle: Movimientos de Stock

Acc	ID Det. GMS	Cód. de Barras	ID Producto	Producto	Un. Med	ID Sucursal	Sucursal	ID Bodega	Bodega	Vence	F. Vence
E.D.	83025	7613287033161	861	Proplan Sensitive Skin Razas Pequeñas 3 Kilos	UN	1	Casa Matriz Tabancura	1	Bodega Tabancura	✓	27-
E.D.	83026	7613287028549	27	Proplan Puppy Complete razas medianas 15 Kgs	UN	1	Casa Matriz Tabancura	1	Bodega Tabancura	✓	124
E.D.	83027	7613039900277	886	Proplan Adult Cat 3 Kgs	UN	1	Casa Matriz Tabancura	1	Bodega Tabancura	✓	154

Total Costo \$: 583.984

Imagen N° 84

Al presionar el botón **Anterior** cargará el ID del registro siguiente desde ISAC.

GMS - Guías de Movimiento de Stock - ENTRADAS

Nuevo Grabar Buscar Anterior **Siguiete** Eliminar Importar Contenido DTE

ID GMS: 47494 Fecha GMS: 15-12-2021 Tipo Doc. Entrada: Ajuste

Proveedor: 3 Rut Proveedor: 76876615 Razón Social: PATAGON SPA

Doc. Entrada: 0 Nombre Referencia: Factura 3

Obs.: Generada por app movi Control Stock, desde módulo Existencias. Usuario: hvf, fecha: 15-12-2021 15:12:28

Estado GMS: Cerrado ID GMS Entra Traspaso: 0 ID Nota Venta: 0 ID Nota Devolución: 0

**Detalle: Movimientos de Stock**

Acc.	ID Det. GMS	Cód. de Barras	ID Producto	Producto	Un. Med.	ID Sucursal	Sucursal	ID Bodega	Bodega	Vence	F. Vence	Cantidad
▶	E.D.	83059	7807265034527	2074	Plumon rojo	UN	1	Casa Matriz Tabancura	1	Bodega Tabancura		10

Agregar Nuevo Total Costo \$: 0

Imagen N° 85

Luego presionando el botón **Eliminar**, elimina la "Guía de Movimiento de Stock" cargada en el formulario.

GMS - Guías de Movimiento de Stock - ENTRADAS

Nuevo Grabar Buscar Anterior Siguiete **Eliminar** Importar Contenido DTE

ID GMS: 0 Tipo Movimiento: Fecha GMS: 10-01-2022 Tipo Doc. Entrada:

Proveedor: 0 Rut Proveedor: 0 Razón Social:

Doc. Entrada: 0 Nombre Referencia:

Obs.:

Estado GMS: ID GMS Entra Traspaso: 0 ID Nota Venta: 0 ID Nota Devolución: 0

**Detalle: Movimientos de Stock**

Acc.	ID Det. GMS	Cód. de Barras	ID Producto	Producto	Un. Med.	ID Sucursal	Sucursal	ID Bodega	Bodega	Vence	F. Vence	Cantidad
------	-------------	----------------	-------------	----------	----------	-------------	----------	-----------	--------	-------	----------	----------

Agregar Nuevo Total Costo \$: 0

Imagen N° 86

Será enviado a la pantalla de **"Guías de Movimiento de Stock - Entradas"**.

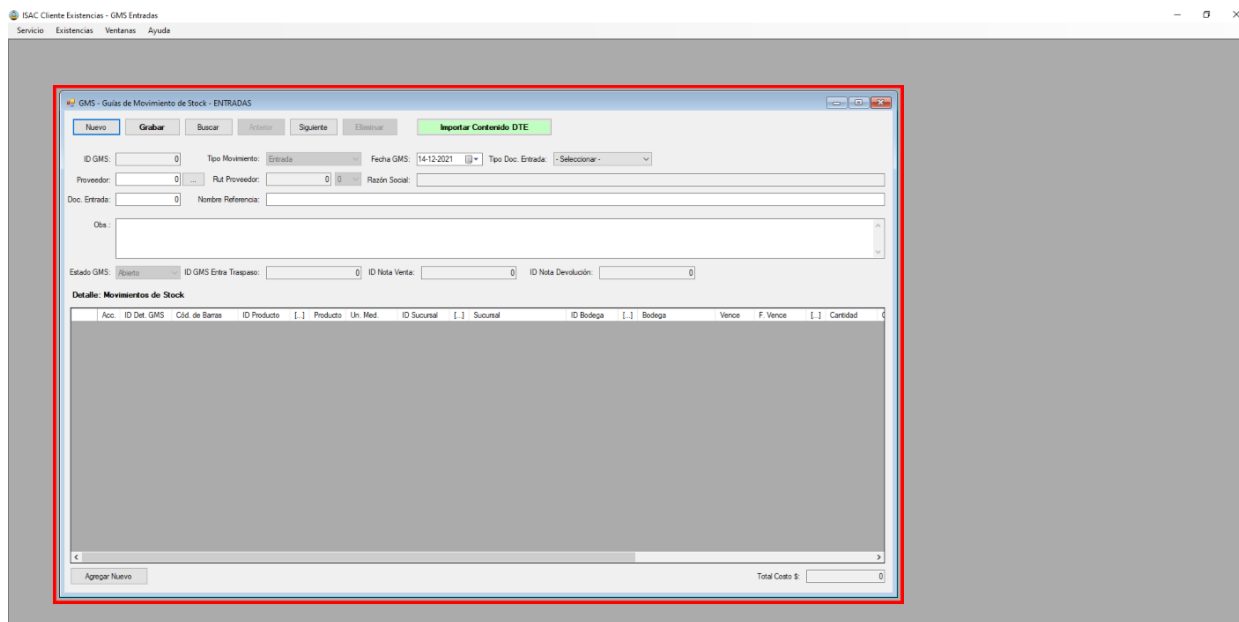


Imagen N° 87

El formulario de **"Guía de Movimiento de Stock"** presenta los siguientes campos:

- 1- **ID GMS:** Identificador del registro de **"Guía de Movimiento"**.
- 2- **Tipo Movimiento:** Tipo de movimiento de stock, puede ser Entrada o Salida.
- 3- **Fecha GMS:** Fecha de creación de la **"Guía de Movimiento"**.
- 4- **Tipo Doc. Entrada:** Se refiere al tipo de documento que está generando puede ser Ajuste, Guía de Proveedor, Factura de Proveedor, Guía de Traspaso o una Nota de devolución.

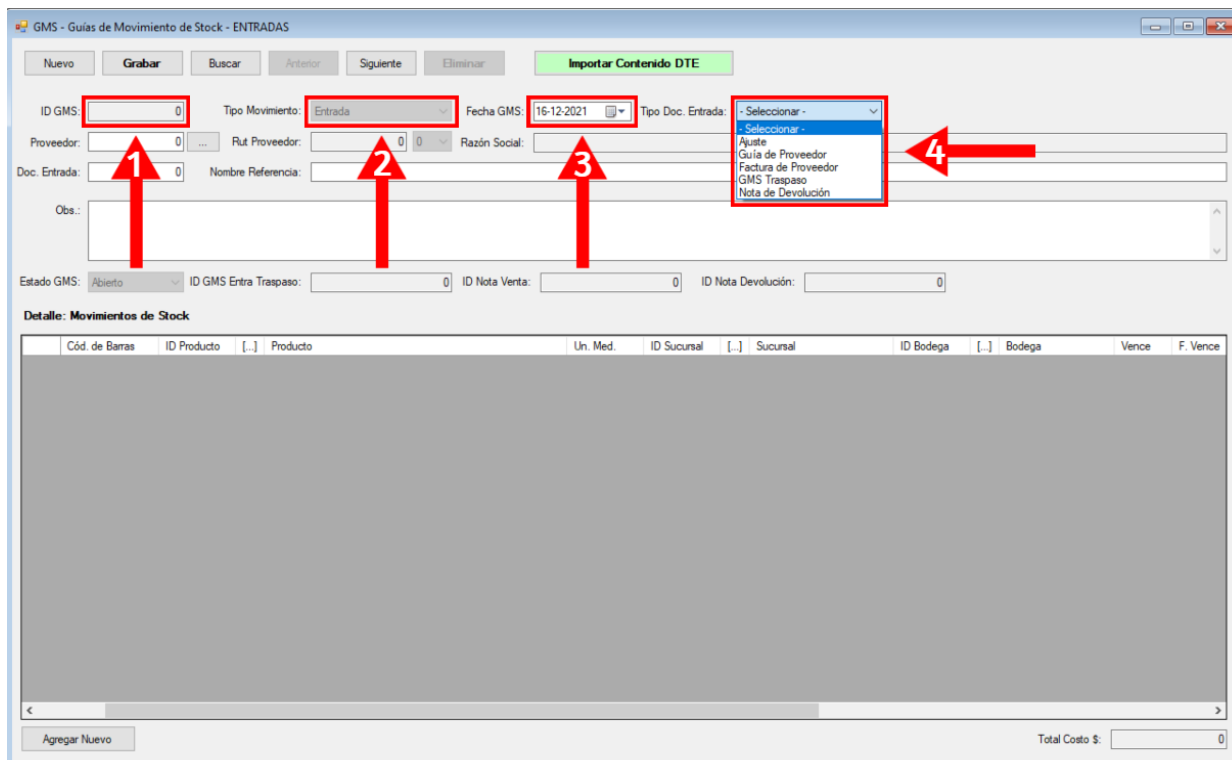


Imagen N° 88

**5- Proveedor:** Identificador del Proveedor asociado al movimiento de stock.

**6- RUT Proveedor:** Rut del Proveedor.

**7- Razón Social:** Razón social del Proveedor.

Imagen N° 89

Presione el botón  para buscar los "**Proveedores**" existentes en el sistema.

Imagen N° 90



Puede hacer una búsqueda utilizando los filtros establecidos.

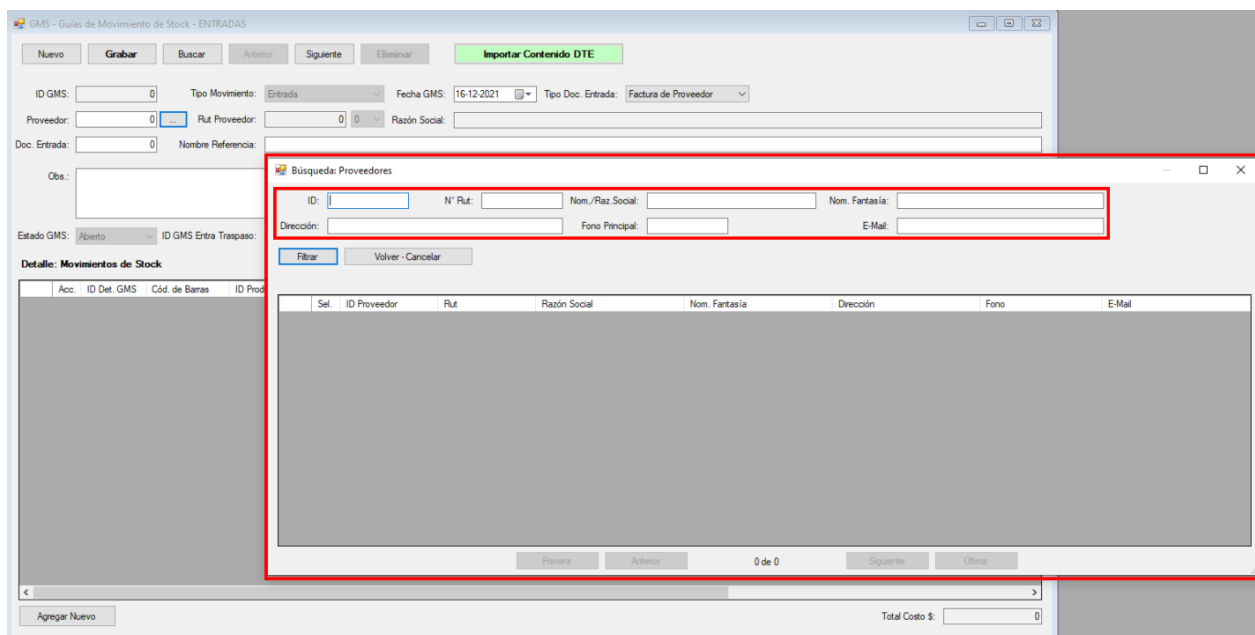


Imagen N° 91

Presione el botón **Filtrar** para buscar todos los registros existentes en el sistema.

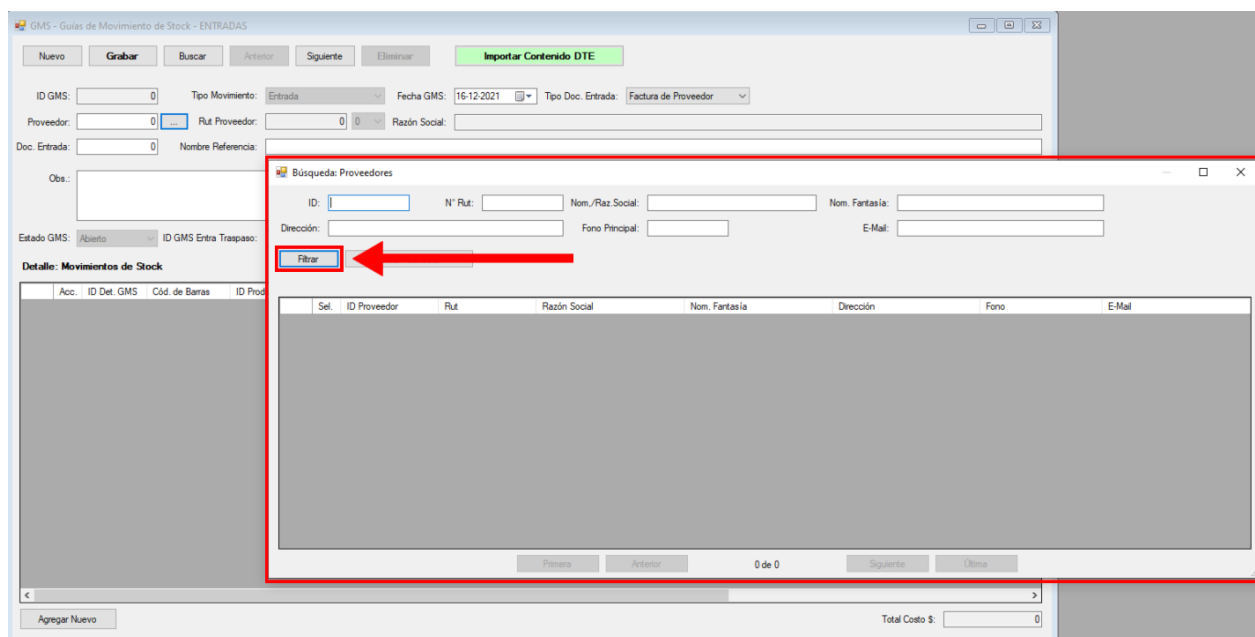



Imagen N° 92

Una vez presionado el botón  se cargarán todos los registros en la lista de selección.

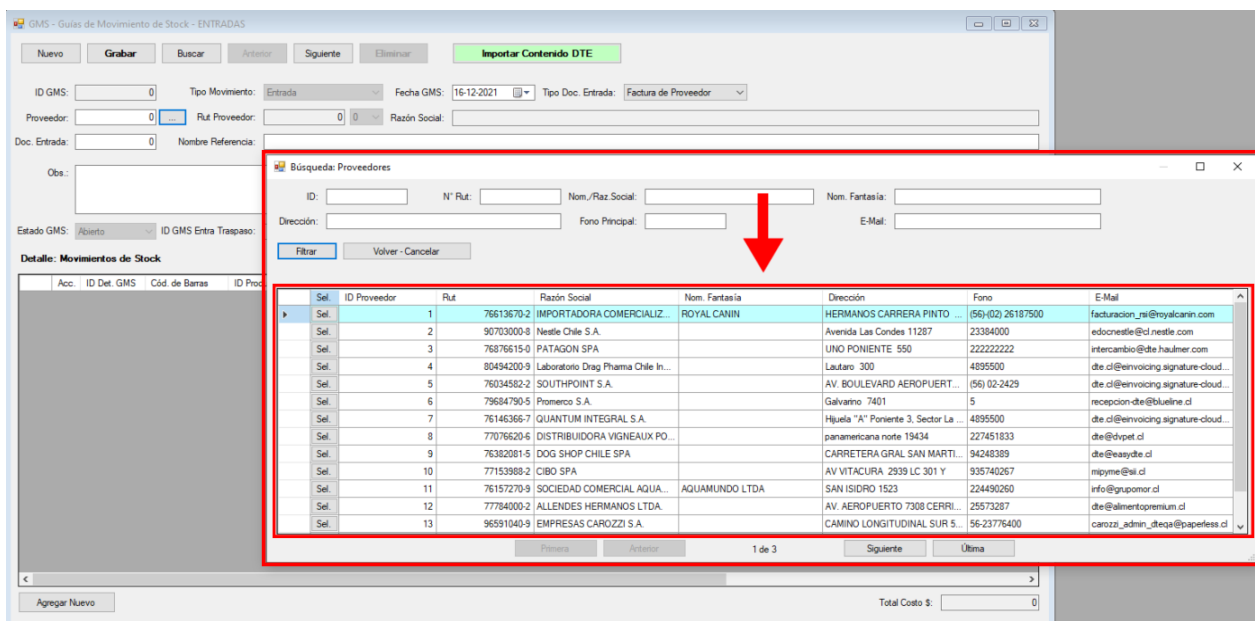


Imagen N° 93

Seleccione el registro que desea utilizar con el botón .

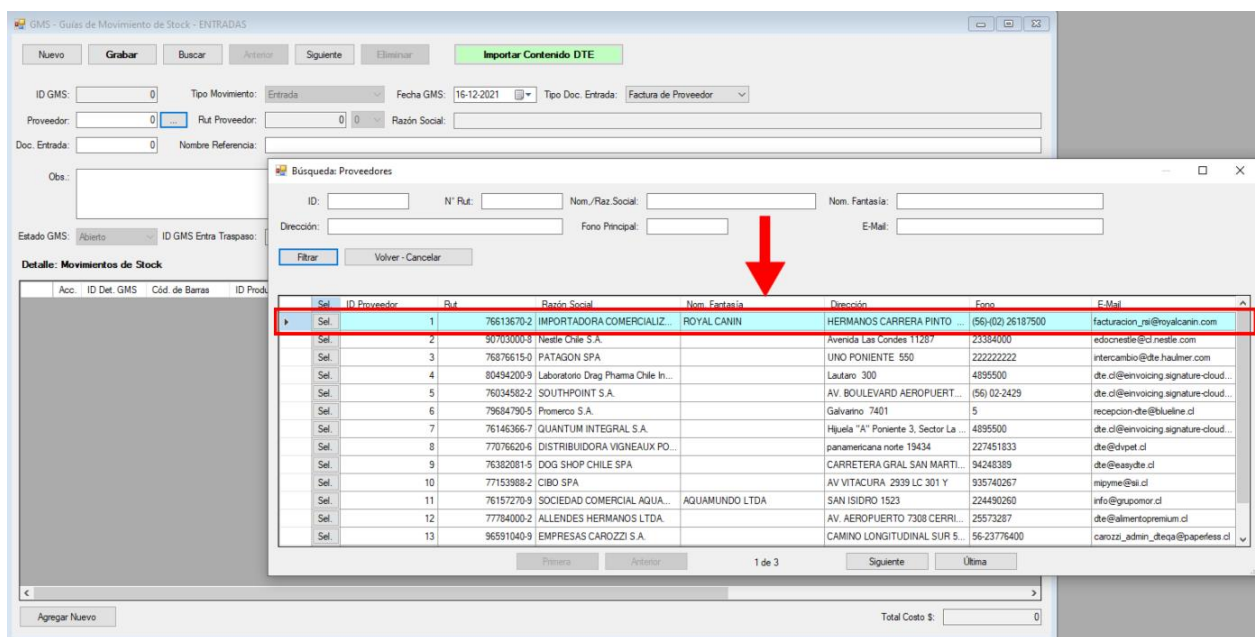


Imagen N° 94

Al seleccionar un registro automáticamente se rellenarán los campos **Proveedor**, **RUT Proveedor** y **Razón social**.

Nuevo

Grabar

Buscar

Anterior

Siguiente

Eliminar

Importar Contenido DTE

ID GMS:

Tipo Movimiento:

Fecha GMS:

Tipo Doc. Entrada:

Proveedor:

Rut Proveedor:

Razón Social:

Doc. Entrada:

Nombre Referencia:

Obs.:

Estado GMS:

ID GMS Entra Traspaso:

ID Nota Venta:

ID Nota Devolución:

Detalle: Movimientos de Stock

	Acc.	ID Det. GMS	Cód. de Barras	ID Producto	Producto	Un. Med.	ID Sucursal	Sucursal	ID Bodega	Bodega	Vence	F. Vence	Cantidad

Agregar Nuevo

Total Costo \$:

**Imagen N° 95**

**8- Doc. Entrada:** Número de referencia del documento de entrada.

**9- Nombre Referencia:** Nombre del documento de referencia al movimiento de stock.

**10- Obs.:** Observación o descripción del documento.

The screenshot shows the "GMS - Guías de Movimiento de Stock - ENTRADAS" window. At the top, there are buttons: Nuevo, Grabar (highlighted with a red arrow labeled 8), Buscar, Anterior, Siguiente, Eliminar, and Importar Contenido DTE. Below these are input fields for ID GMS (0), Tipo Movimiento (Entrada), Fecha GMS (16-12-2021), and Tipo Doc. Entrada (Factura de Proveedor). There's also a field for Proveedor (1) and RUT Proveedor (76613670). A red box highlights the "Doc. Entrada" field (0) and the "Nombre Referencia" field (Factura 3). Below this is an "Obs:" section with a text area containing "Generado por App Móvil Control de Stock, desde módulo Existencias. Usuario:hvf, Fecha:15-12-2021 15:12:28". Another red box highlights this entire observation section. Below the observations are fields for Estado GMS (Abierto), ID GMS Entra Traspaso (0), ID Nota Venta (0), and ID Nota Devolución (0). A red arrow labeled 10 points to the "ID Sucursal" column header in the table below. The table has columns: Acc., ID Det. GMS, Cód. de Barras, ID Producto, Product, Un. Med., ID Sucursal, Sucursal, ID Bodega, Bodega, Vence, F. Vence, and Cantidad. The table body is mostly greyed out. At the bottom left is a button "Agregar Nuevo" and at the bottom right is a label "Total Costo \$:" followed by a value of 0.

**Imagen N° 96**

**11- Estado GMS:** Estado de la “Guía de Movimiento” puede ser Abierto (Aún es modificable) o Cerrado (No es modificable).

**12- ID GMS Entra Traspaso:** Representa el ID del documento de traspaso del stock desde una bodega a otra.

**13- ID Nota Venta:** Indica el ID del documento de venta asociado al movimiento de stock.

**14- ID Nota Devolución:** Indica el ID del documento de devolución asociado al movimiento de stock.

Imagen N° 97

**15- Detalle Movimiento de Stock:** En esta tabla se cargarán los detalles producto de cada "GMS" que desee consultar o agregar.

Imagen N° 98

Para agregar un nuevo detalle de producto al “Detalle: Movimiento de Stock” presione el botón

Agregar Nuevo

GMS - Guías de Movimiento de Stock - ENTRADAS

Nuevo Grabar Buscar Anterior Siguiente Eliminar Importar Contenido DTE

ID GMS: 0 Tipo Movimiento: Entrada Fecha GMS: 16-12-2021 Tipo Doc. Entrada: Factura de Proveedor

Proveedor: 1 Rut Proveedor: 76613670 Razón Social: IMPORTADORA COMERCIALIZADORA Y DISTRIBUIDORA ROYAL CANIN CHILE LTDA

Doc. Entrada: 0 Nombre Referencia: Factura 3

Obs.: Generado por App Movil Control de Stock, desde módulo Existencias. Usuario hvf, Fecha: 15-12-2021 15:12:28

Estado GMS: Abierto ID GMS Entra Traspaso: 0 ID Nota Venta: 0 ID Nota Devolución: 0

**Detalle: Movimientos de Stock**

Acc.	ID Det. GMS	Cód. de Barras	ID Producto	Producto	Un. Med.	ID Sucursal	Sucursal	ID Bodega	Bodega	Vence	F. Vence	Cantidad
[Grid area with a red arrow pointing to the 'Agregar Nuevo' button at the bottom left]												

Agregar Nuevo Total Costo \$: 0

Imagen N° 99

Agregará un nuevo detalle en la grid.

GMS - Guías de Movimiento de Stock - ENTRADAS

Nuevo Grabar Buscar Anterior Siguiente Eliminar Importar Contenido DTE

ID GMS: 0 Tipo Movimiento: Entrada Fecha GMS: 17-12-2021 Tipo Doc. Entrada: Factura de Proveedor

Proveedor: 3 Rut Proveedor: 76876615 Razón Social: PATAGON SPA

Doc. Entrada: 0 Nombre Referencia: Factura 3

Obs.: Generado por app Movil Control de Stock desde módulo Existencias Usuario hvf Fecha 15-12-2021

Estado GMS: Abierto ID GMS Entra Traspaso: 0 ID Nota Venta: 0 ID Nota Devolución: 0

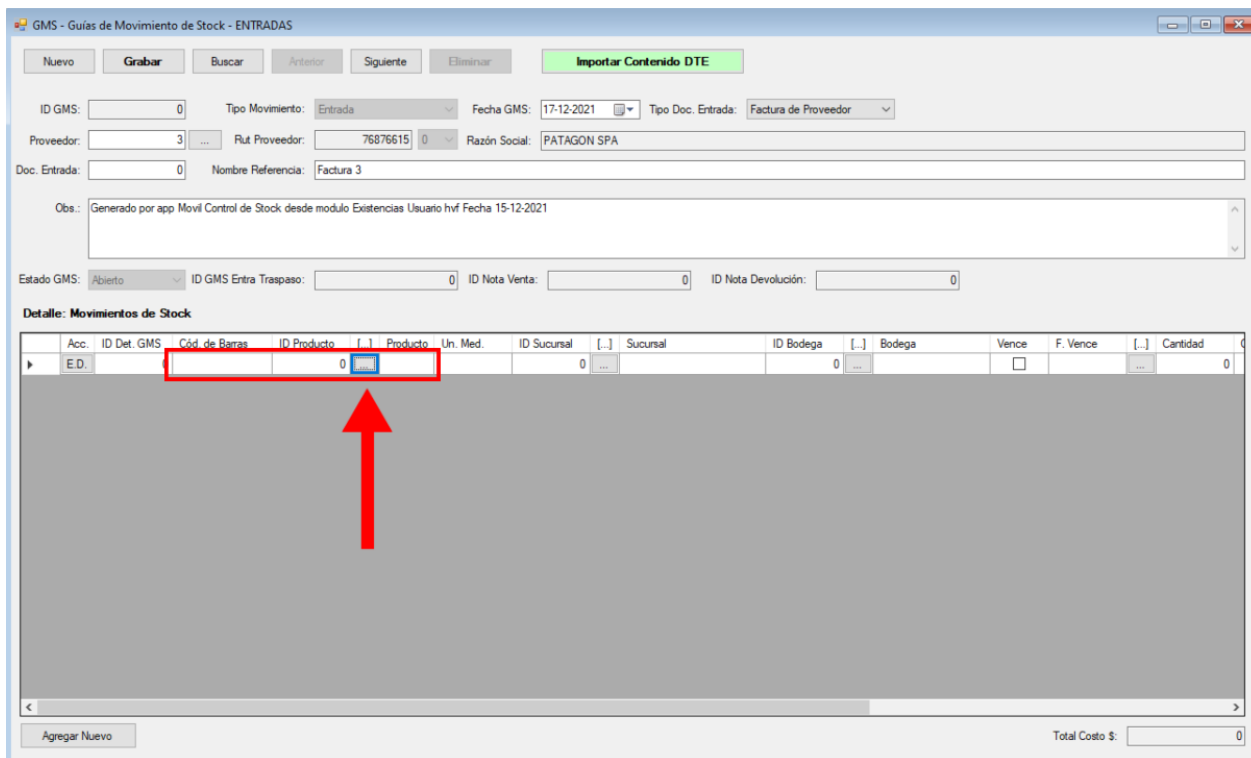
**Detalle: Movimientos de Stock**

Acc.	ID Det. GMS	Cód. de Barras	ID Producto	Producto	Un. Med.	ID Sucursal	Sucursal	ID Bodega	Bodega	Vence	F. Vence	Cantidad
▶	E.D.	0	0	---	---	0	---	0	---	---	---	0

Agregar Nuevo Total Costo \$: 0

Imagen N° 100

Puede cargar un **"Producto"** ingresando su **"Código de Barra"**, escaneando el código con un dispositivo lector o buscándolo en una lista de selección con el botón .



GMS - Guías de Movimiento de Stock - ENTRADAS

Nuevo Grabar Buscar Anterior Siguiente Eliminar Importar Contenido DTE

ID GMS: 0 Tipo Movimiento: Entrada Fecha GMS: 17-12-2021 Tipo Doc. Entrada: Factura de Proveedor

Proveedor: 3 Rut Proveedor: 76876615 Razón Social: PATAGON SPA

Doc. Entrada: 0 Nombre Referencia: Factura 3

Obs.: Generado por app Movil Control de Stock desde modulo Existencias Usuario hvf Fecha 15-12-2021

Estado GMS: Abierto ID GMS Entra Traspaso: 0 ID Nota Venta: 0 ID Nota Devolución: 0

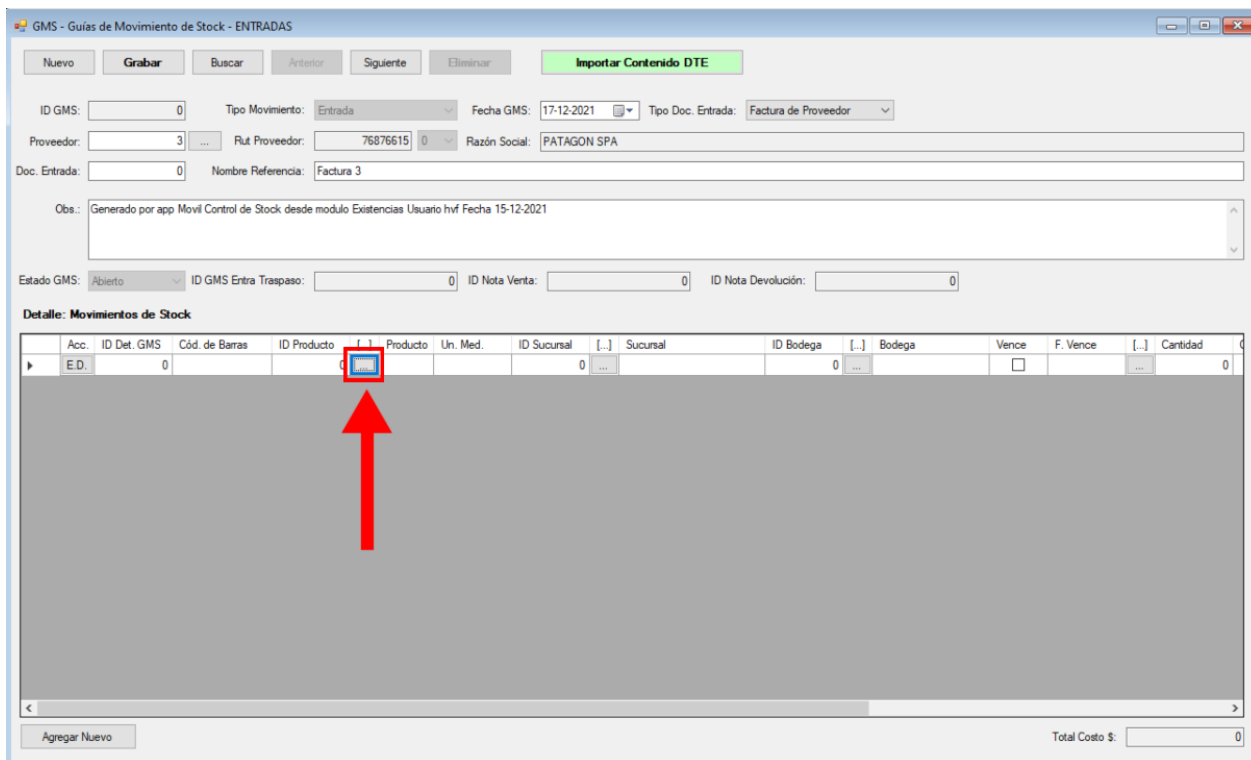
Detalle: Movimientos de Stock

Acc.	ID Det. GMS	Cód. de Barras	ID Producto	Producto	Un. Med.	ID Sucursal	Sucursal	ID Bodega	Bodega	Vence	F. Vence	Cantidad
E.D.	0					0		0				0

Agregar Nuevo Total Costo \$: 0

Imagen N° 101

Presione el botón  para buscar un **"Producto"**.



GMS - Guías de Movimiento de Stock - ENTRADAS

Nuevo Grabar Buscar Anterior Siguiente Eliminar Importar Contenido DTE

ID GMS: 0 Tipo Movimiento: Entrada Fecha GMS: 17-12-2021 Tipo Doc. Entrada: Factura de Proveedor

Proveedor: 3 Rut Proveedor: 76876615 Razón Social: PATAGON SPA

Doc. Entrada: 0 Nombre Referencia: Factura 3

Obs.: Generado por app Movil Control de Stock desde modulo Existencias Usuario hvf Fecha 15-12-2021

Estado GMS: Abierto ID GMS Entra Traspaso: 0 ID Nota Venta: 0 ID Nota Devolución: 0

Detalle: Movimientos de Stock

Acc.	ID Det. GMS	Cód. de Barras	ID Producto	Producto	Un. Med.	ID Sucursal	Sucursal	ID Bodega	Bodega	Vence	F. Vence	Cantidad
E.D.	0					0		0				0

Agregar Nuevo Total Costo \$: 0

Imagen N° 102

Abrirá la ventana de búsqueda de **"Productos"** puede utilizar los filtros establecidos para buscar el **"Producto"**.

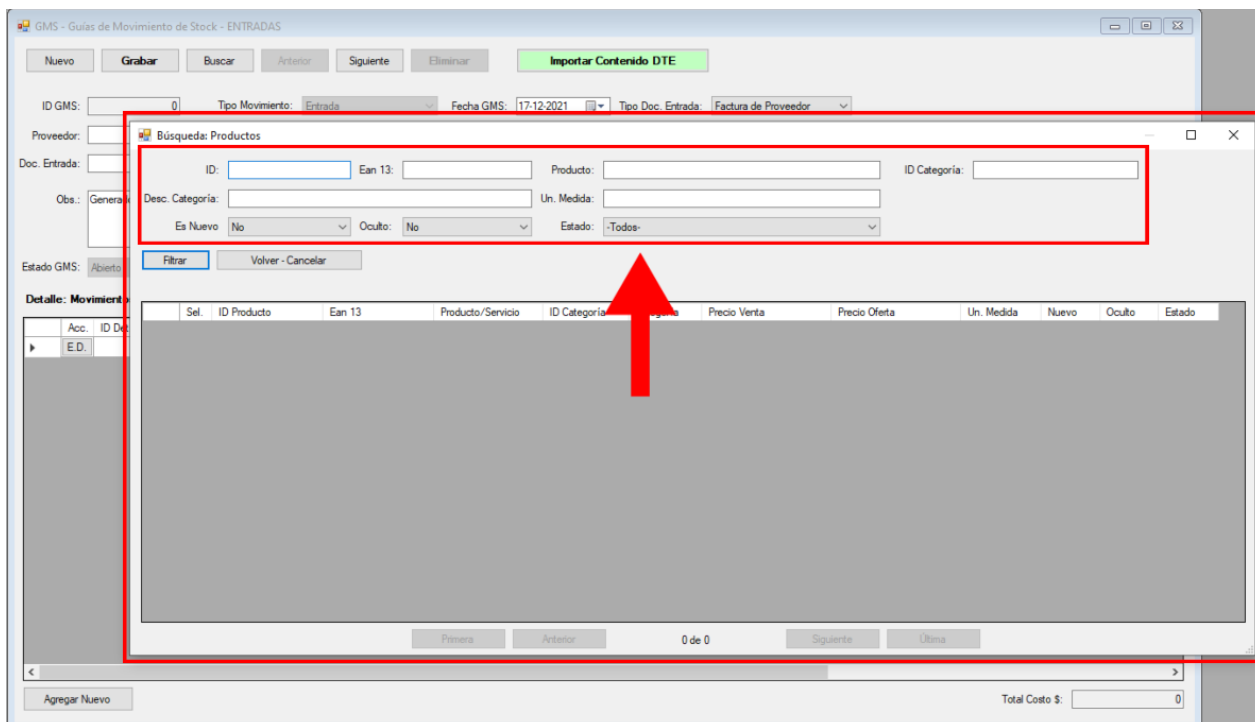


Imagen N° 103

O puede presionar el botón **Filtrar** para buscar los **"Productos"** existentes.

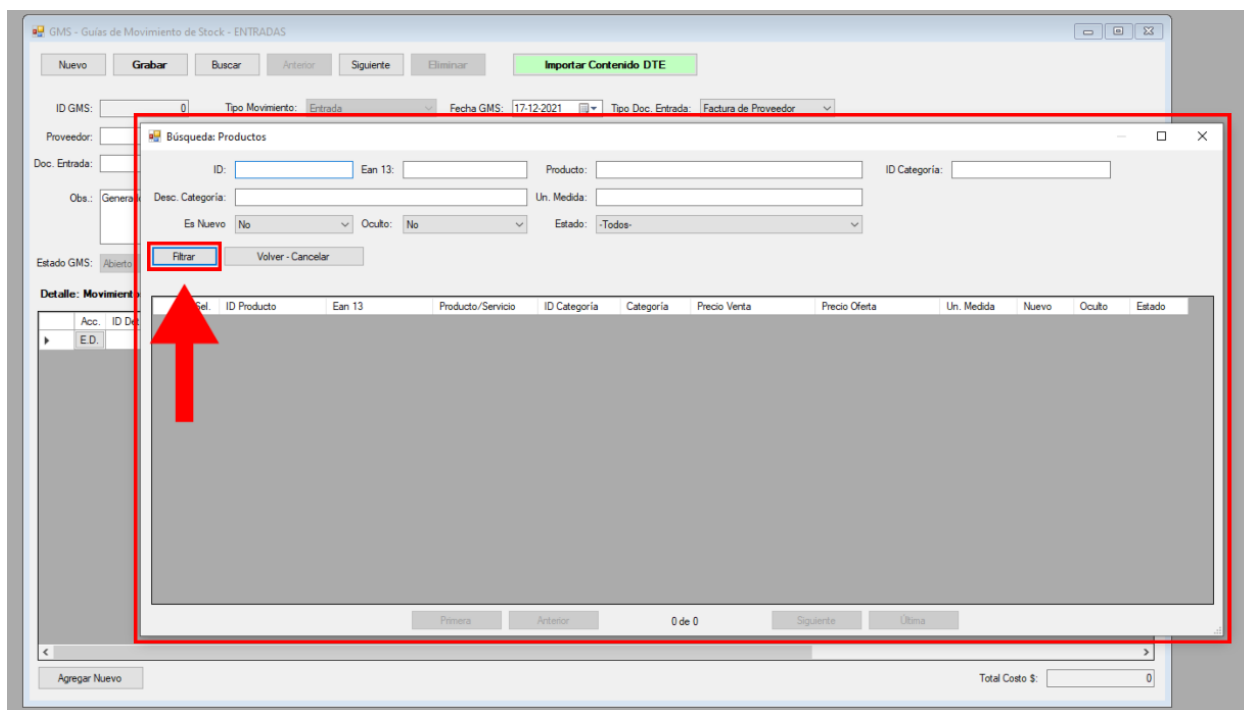


Imagen N° 104

Una vez presionado el botón **Filtrar** cargará todos los **"Productos"** en la lista de selección. Presione el botón **Sel.** para cargar el registro seleccionado.

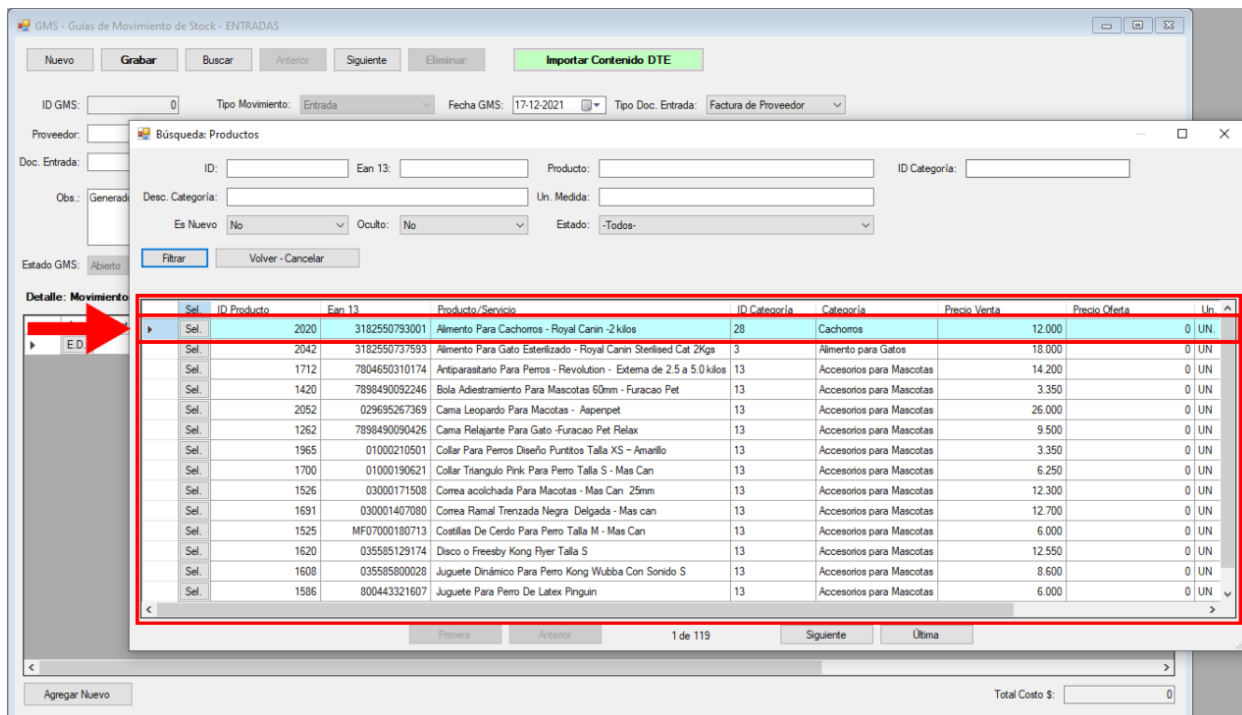


Imagen N° 105

Al seleccionar el **"Producto"** se cargarán sus datos en la línea correspondiente.

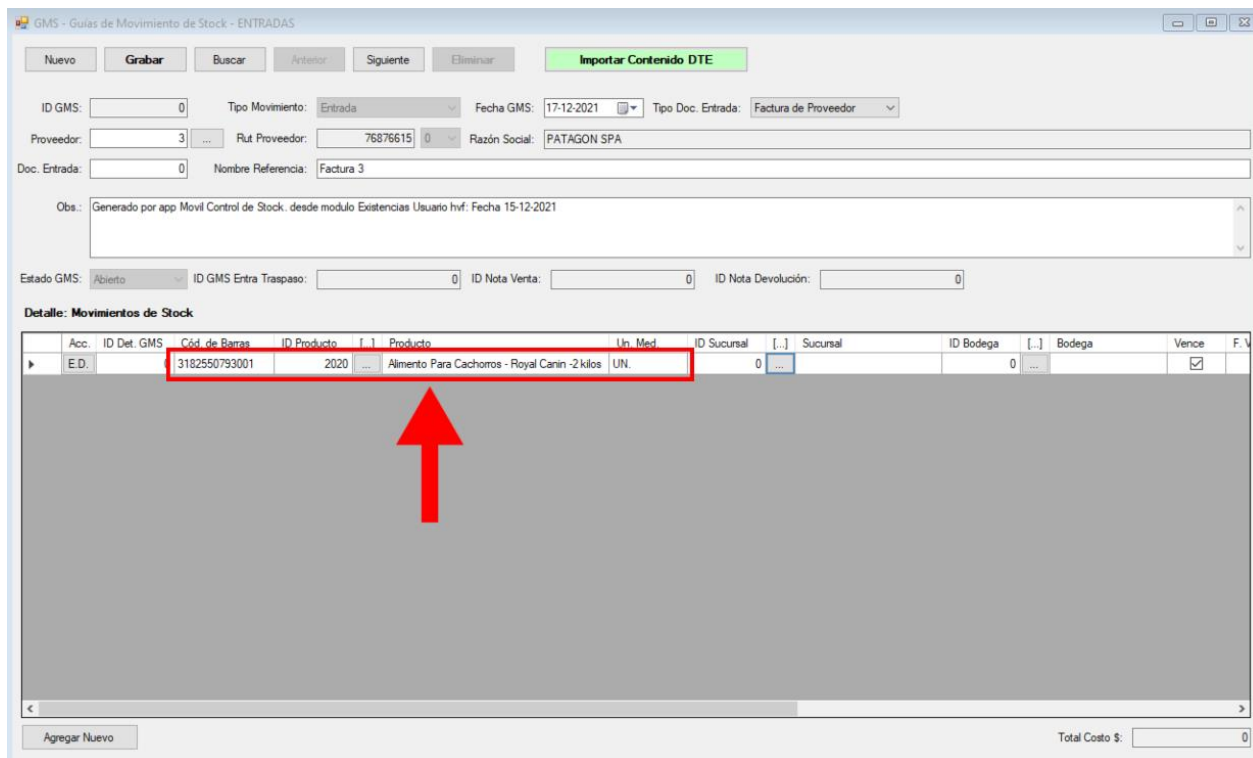

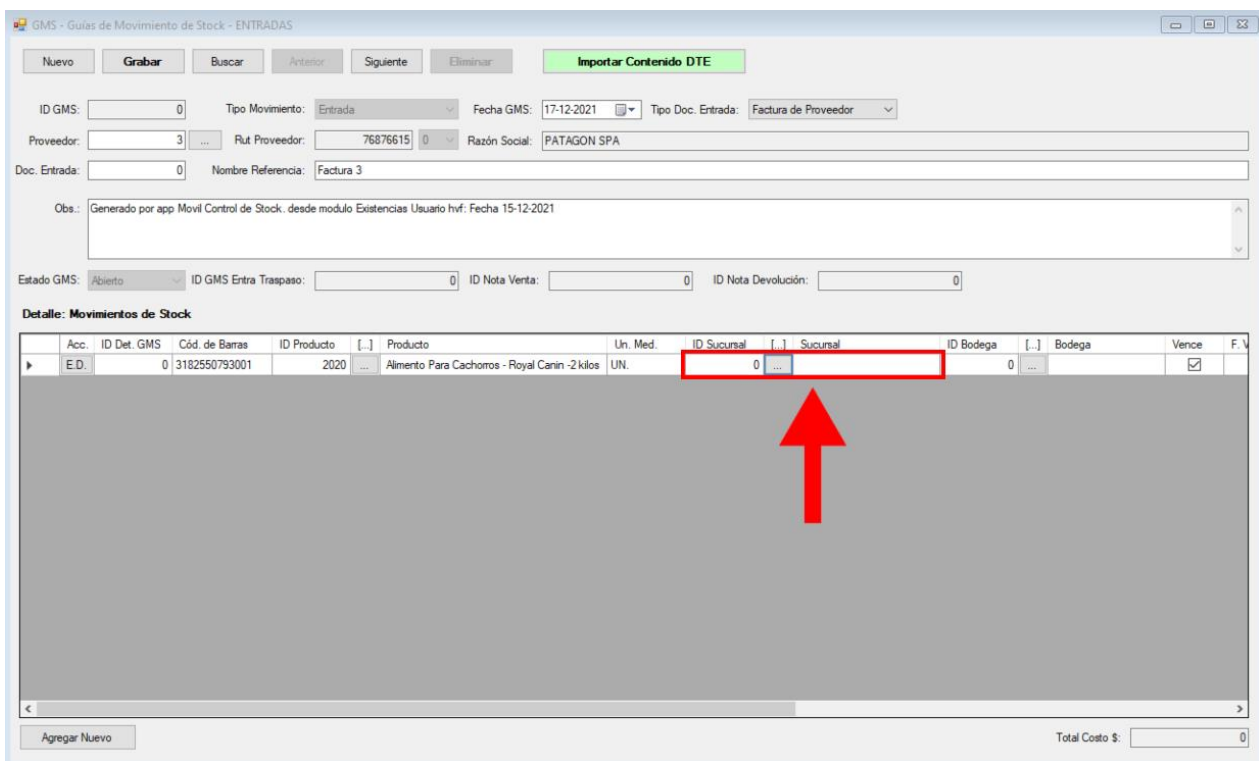


Imagen N° 106



La siguiente opción es "**Sucursal**" la cual podemos buscar por el botón .



GMS - Guías de Movimiento de Stock - ENTRADAS

Nuevo Grabar Buscar Anterior Siguiente Eliminar Importar Contenido DTE

ID GMS: 0 Tipo Movimiento: Entrada Fecha GMS: 17-12-2021 Tipo Doc. Entrada: Factura de Proveedor

Proveedor: 3 Rut Proveedor: 76876615 Razón Social: PATAGON SPA

Doc. Entrada: 0 Nombre Referencia: Factura 3

Obs.: Generado por app Movil Control de Stock, desde modulo Existencias Usuario hvf: Fecha 15-12-2021


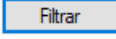
Estado GMS: Abierto ID GMS Entra Traspaso: 0 ID Nota Venta: 0 ID Nota Devolución: 0

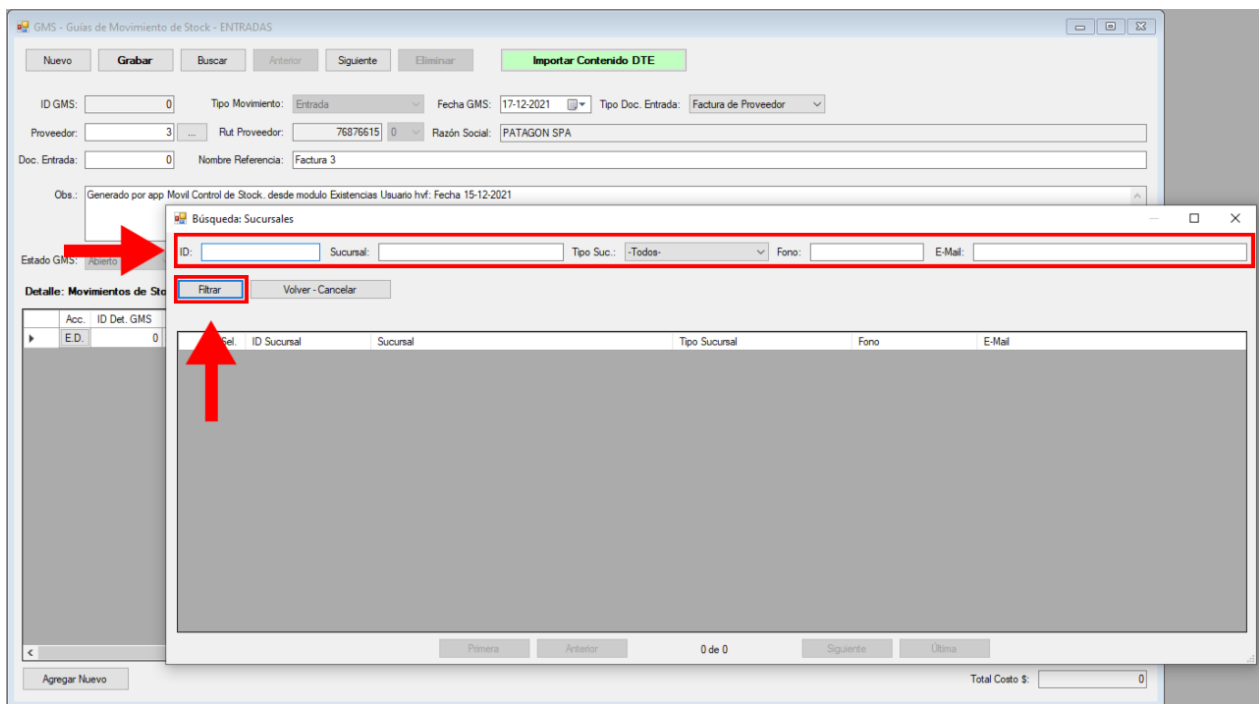
**Detalle: Movimientos de Stock**

Acc.	ID Det. GMS	Cód. de Barras	ID Producto	Producto	Un. Med.	ID Sucursal	Sucursal	ID Bodega	Bodega	Vence	F.V
E.D.	0	3182550793001	2020	Alimento Para Cachorros - Royal Canin -2 kilos	UN.	0		0			

Agregar Nuevo Total Costo \$: 0

Imagen N° 107

Al presionar el botón  abrirá la lista de selección para los registros de "**Sucursales**". Utilice los filtros establecidos y luego presione el botón  para cargar los resultados de la búsqueda en la lista de selección.



GMS - Guías de Movimiento de Stock - ENTRADAS

Nuevo Grabar Buscar Anterior Siguiente Eliminar Importar Contenido DTE

ID GMS: 0 Tipo Movimiento: Entrada Fecha GMS: 17-12-2021 Tipo Doc. Entrada: Factura de Proveedor

Proveedor: 3 Rut Proveedor: 76876615 Razón Social: PATAGON SPA

Doc. Entrada: 0 Nombre Referencia: Factura 3

Obs.: Generado por app Movil Control de Stock, desde modulo Existencias Usuario hvf: Fecha 15-12-2021

Estado GMS: Abierto

**Búsqueda: Sucursales**

ID: Sucursal: Tipo Suc.: Todos Fono: E-Mail:

Filtrar Volver - Cancelar

**Detalle: Movimientos de Stock**

Acc.	ID Det. GMS	Cód. de Barras	ID Producto	Producto	Un. Med.	ID Sucursal	Sucursal	ID Bodega	Bodega	Vence	F.V
E.D.	0	3182550793001	2020	Alimento Para Cachorros - Royal Canin -2 kilos	UN.	0		0			

Agregar Nuevo Total Costo \$: 0

Imagen N° 108

Una vez encontrado el registro presione el botón **Sel.**

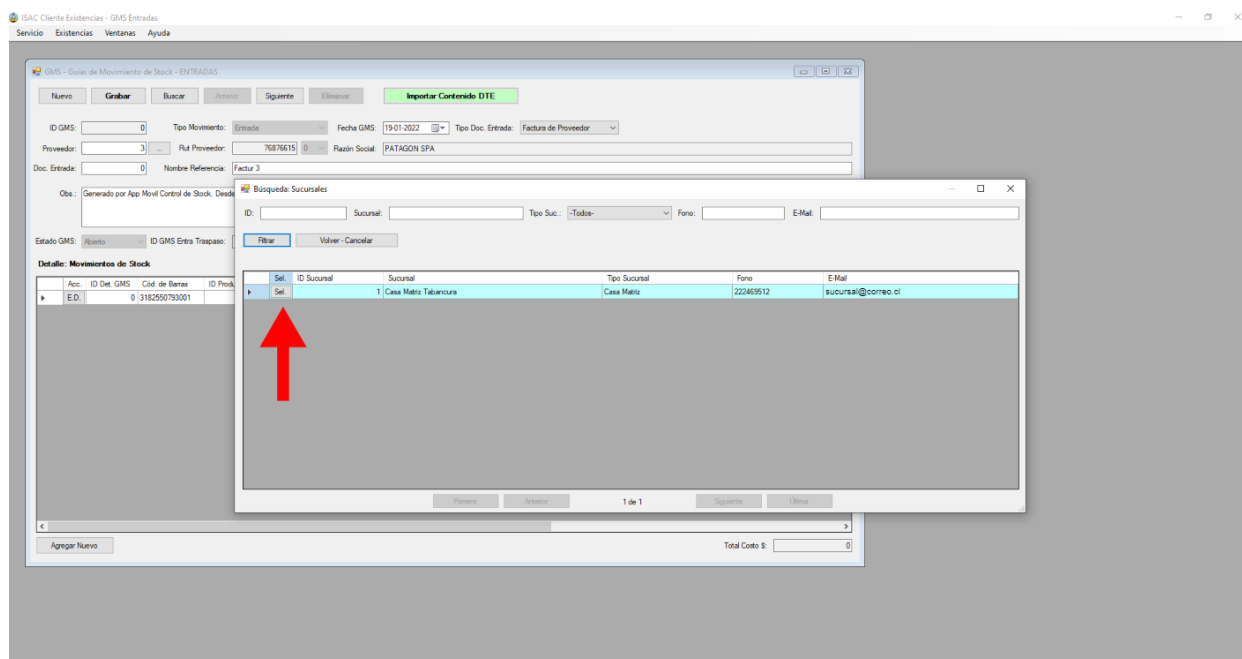


Imagen N° 109

Al seleccionar el registro se completarán los campos correspondientes a "Sucursal".

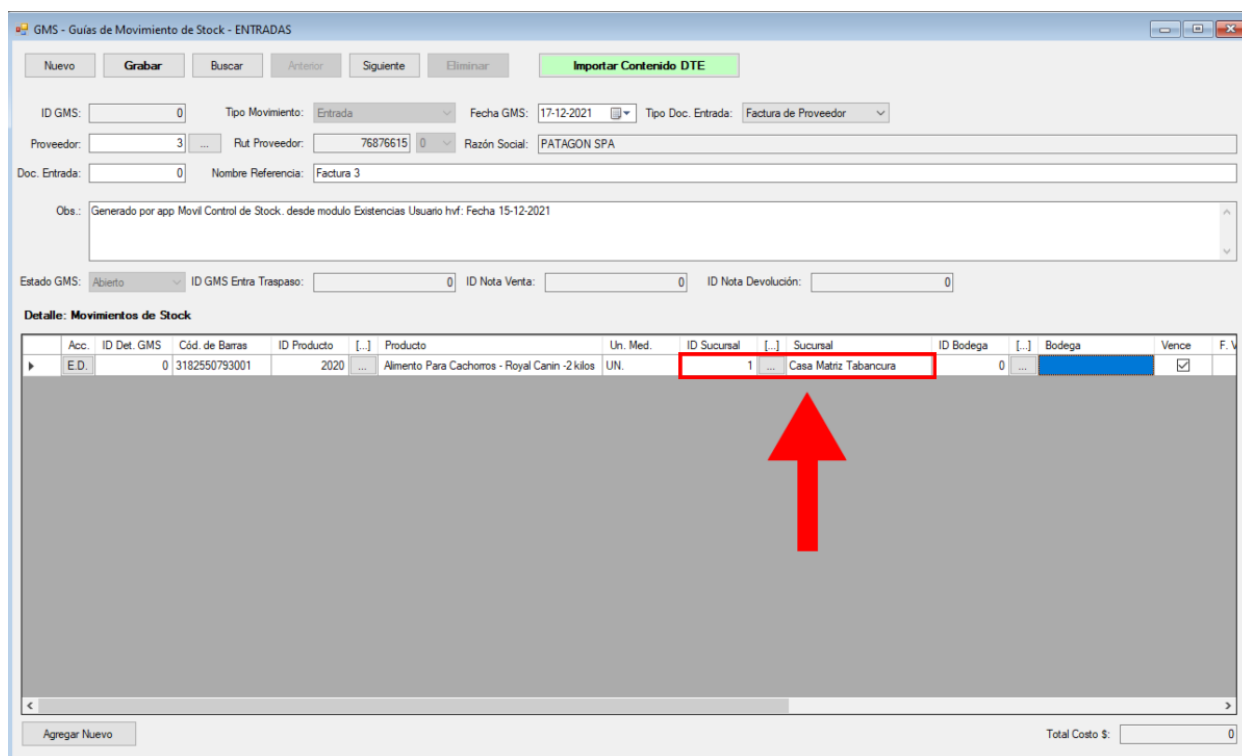

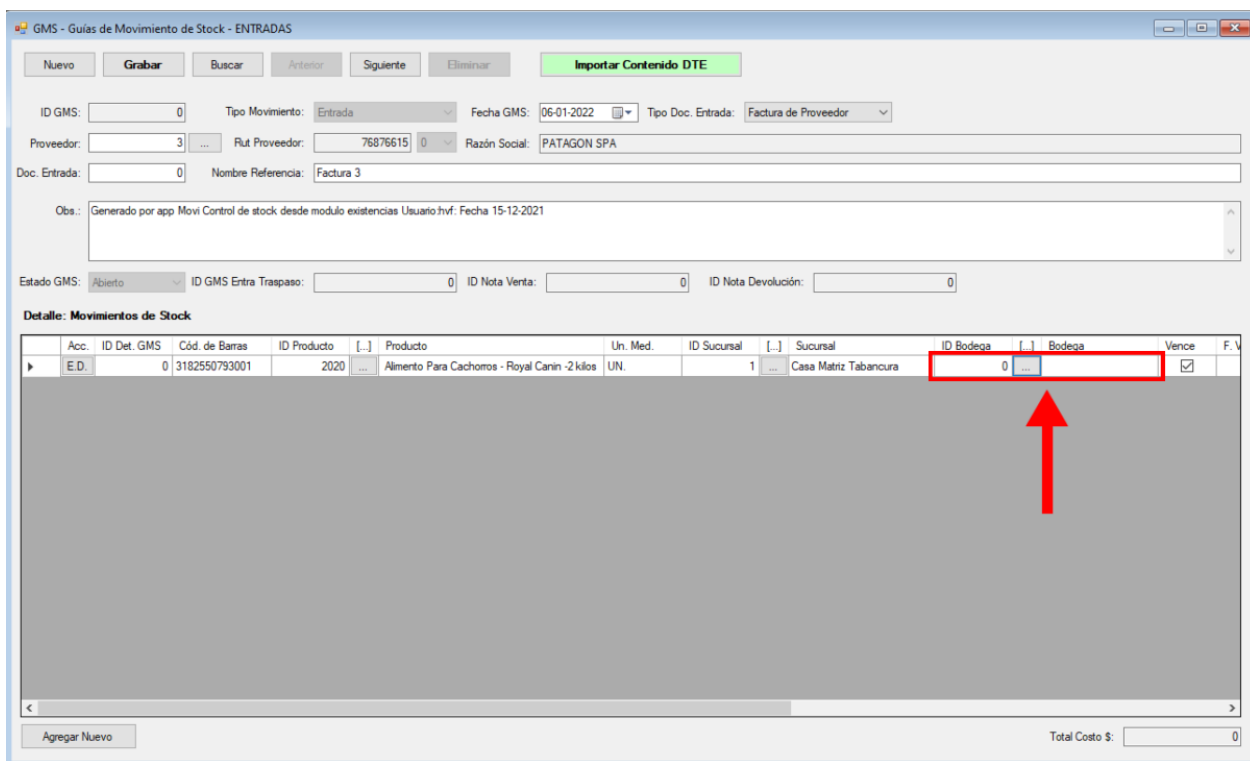


Imagen N° 110

La siguiente opción es “**Bodega**” la cual puede buscar presionando el botón .



GMS - Guías de Movimiento de Stock - ENTRADAS

Nuevo Grabar Buscar Anterior Siguiente Eliminar Importar Contenido DTE

ID GMS: 0 Tipo Movimiento: Entrada Fecha GMS: 06-01-2022 Tipo Doc. Entrada: Factura de Proveedor

Proveedor: 3 Rut Proveedor: 76876615 Razón Social: PATAGON SPA

Doc. Entrada: 0 Nombre Referencia: Factura 3

Obs.: Generado por app Movi Control de stock desde modulo existencias Usuario hvf: Fecha 15-12-2021


Estado GMS: Abierto ID GMS Entra Traspaso: 0 ID Nota Venta: 0 ID Nota Devolución: 0

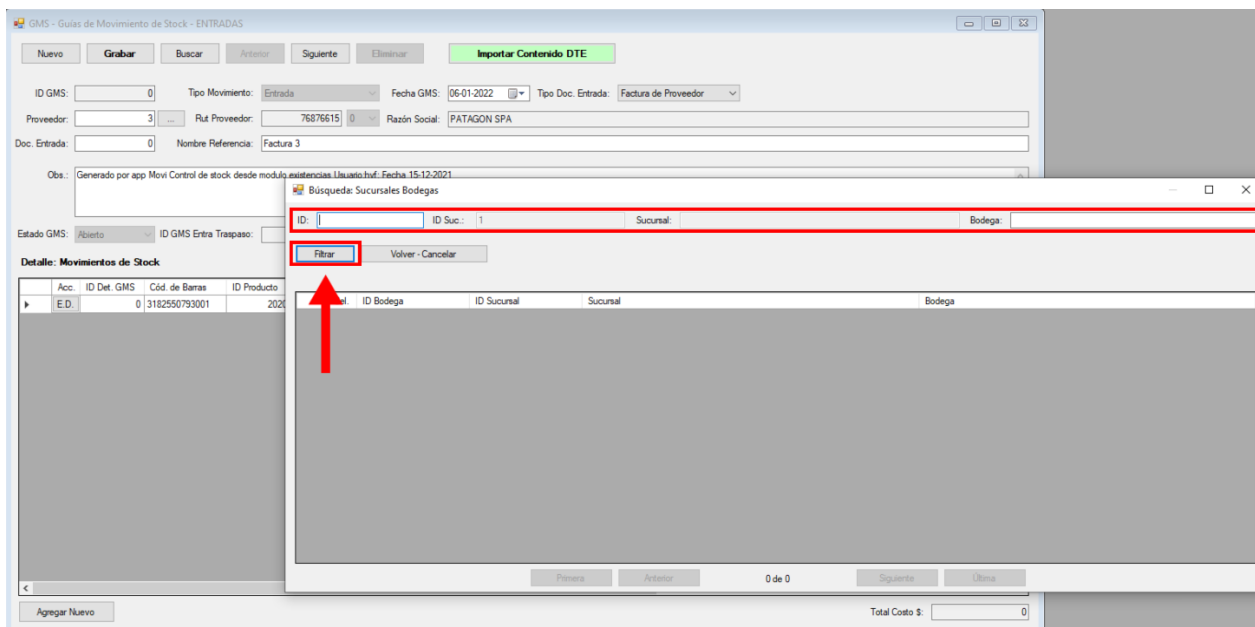
**Detalle: Movimientos de Stock**

Acc.	ID Det. GMS	Cód. de Barras	ID Producto	Producto	Un. Med.	ID Sucursal	Sucursal	ID Bodega	Bodega	Vence	F. V
▶	E.D.	0	3182550793001	2020	Alimento Para Cachorros - Royal Canin -2 kilos	UN.	1	Casa Matriz Tabancura	0		

Agregar Nuevo Total Costo \$: 0

Imagen N° 111

Esta acción abrirá la ventana de búsqueda de “**Bodegas**” en la cual puede buscar el registro deseado utilizando los filtros establecidos, luego presione el botón  para que carguen los resultados de la búsqueda en la lista de selección.



GMS - Guías de Movimiento de Stock - ENTRADAS

Nuevo Grabar Buscar Anterior Siguiente Eliminar Importar Contenido DTE

ID GMS: 0 Tipo Movimiento: Entrada Fecha GMS: 06-01-2022 Tipo Doc. Entrada: Factura de Proveedor

Proveedor: 3 Rut Proveedor: 76876615 Razón Social: PATAGON SPA

Doc. Entrada: 0 Nombre Referencia: Factura 3

Obs.: Generado por app Movi Control de stock desde modulo existencias Usuario hvf: Fecha 15-12-2021

Estado GMS: Abierto ID GMS Entra Traspaso: 0

**Detalle: Movimientos de Stock**

Acc.	ID Det. GMS	Cód. de Barras	ID Producto	Producto
▶	E.D.	0	3182550793001	2020

**Búsqueda: Sucursales Bodegas**

ID: ID Suc: 1 Sucursal: Bodega:

Filtrar Volver - Cancelar

Primera Anterior 0 de 0 Siguiente Ultima

Agregar Nuevo Total Costo \$: 0

Imagen N° 112

Presione el botón **Sel.** correspondiente al registro que desea seleccionar para su carga.

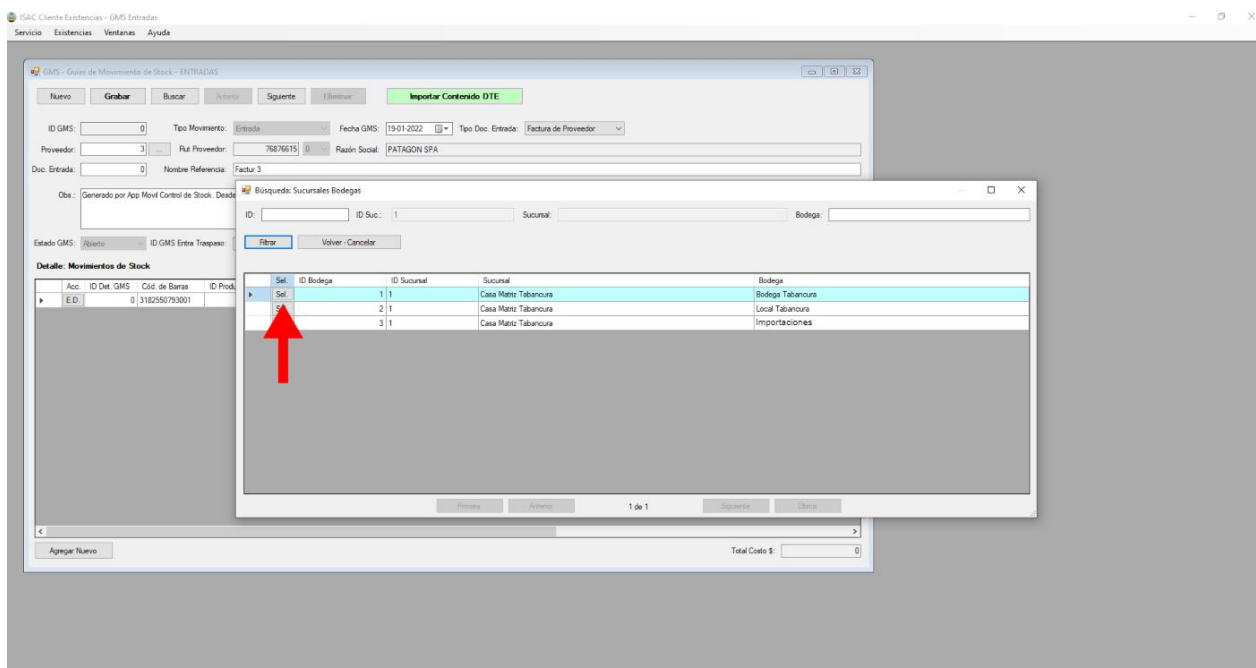


Imagen N° 113

Se completarán los campos correspondientes a la **"Bodega"** seleccionada.

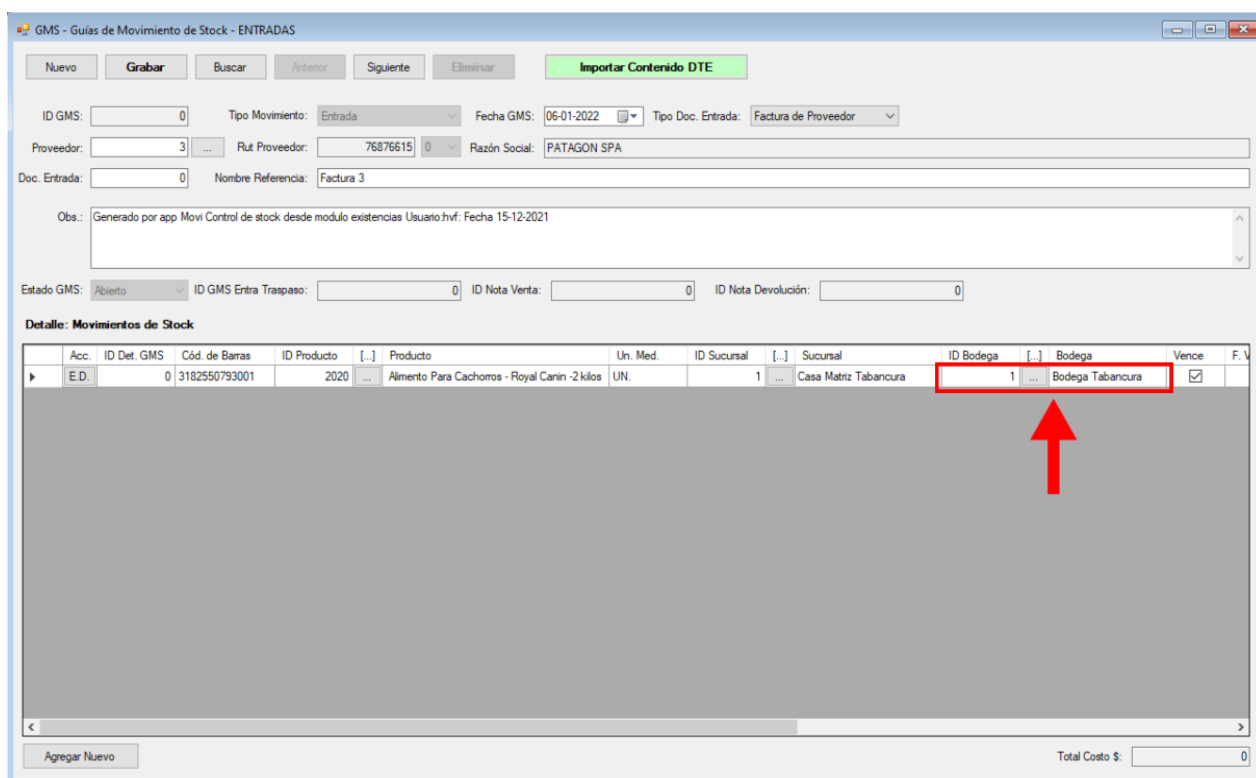

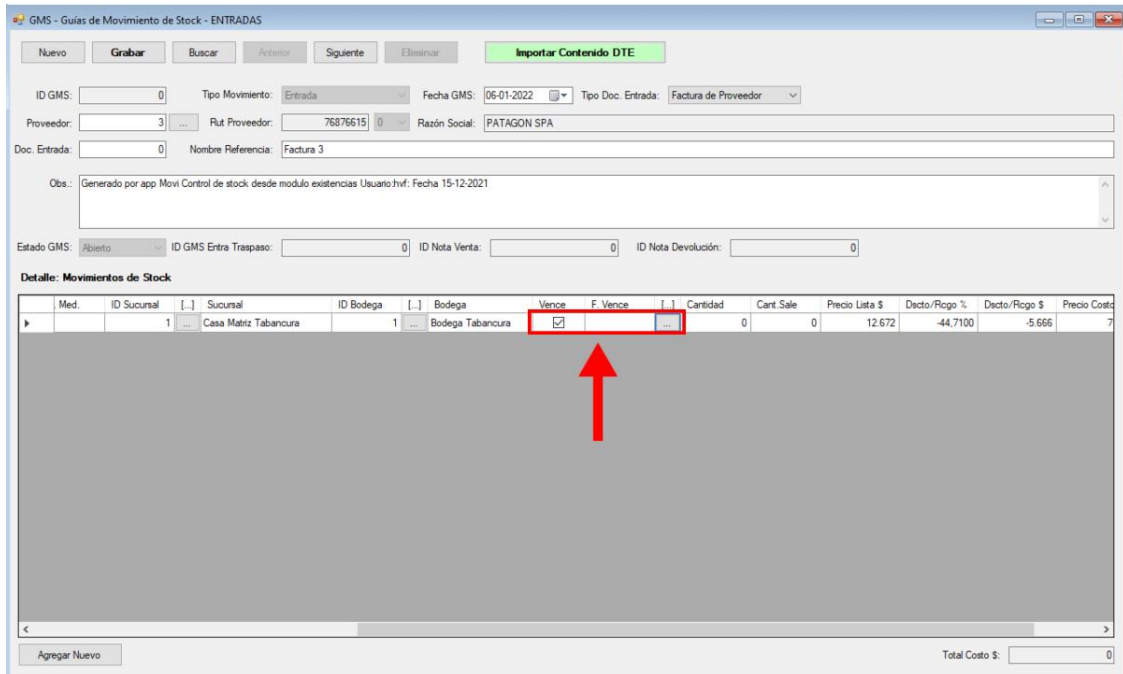


Imagen N° 114

Si el producto vence la casilla "Vence" estará habilitada como ☒, en este caso debe indicar la **"Fecha de Vencimiento"** del lote de cantidad a ingresar presionando el botón .

Si tiene diferentes lotes de cantidades, con diferentes fechas de vencimiento, debe agregar una línea de detalle para cada lote.



GMS - Guías de Movimiento de Stock - ENTRADAS

Nuevo Grabar Buscar Anterior Siguiente Eliminar Importar Contenido DTE

ID GMS: 0 Tipo Movimiento: Entrada Fecha GMS: 06-01-2022 Tipo Doc. Entrada: Factura de Proveedor

Proveedor: 3 Rut. Proveedor: 76876615 Razón Social: PATAGON SPA

Doc. Entrada: 0 Nombre Referencia: Factura 3

Obs.: Generado por app Movi Control de stock desde modulo existencias Usuario:hvf: Fecha 15-12-2021


Estado GMS: Abierto ID GMS Entra Traspaso: 0 ID Nota Venta: 0 ID Nota Devolución: 0

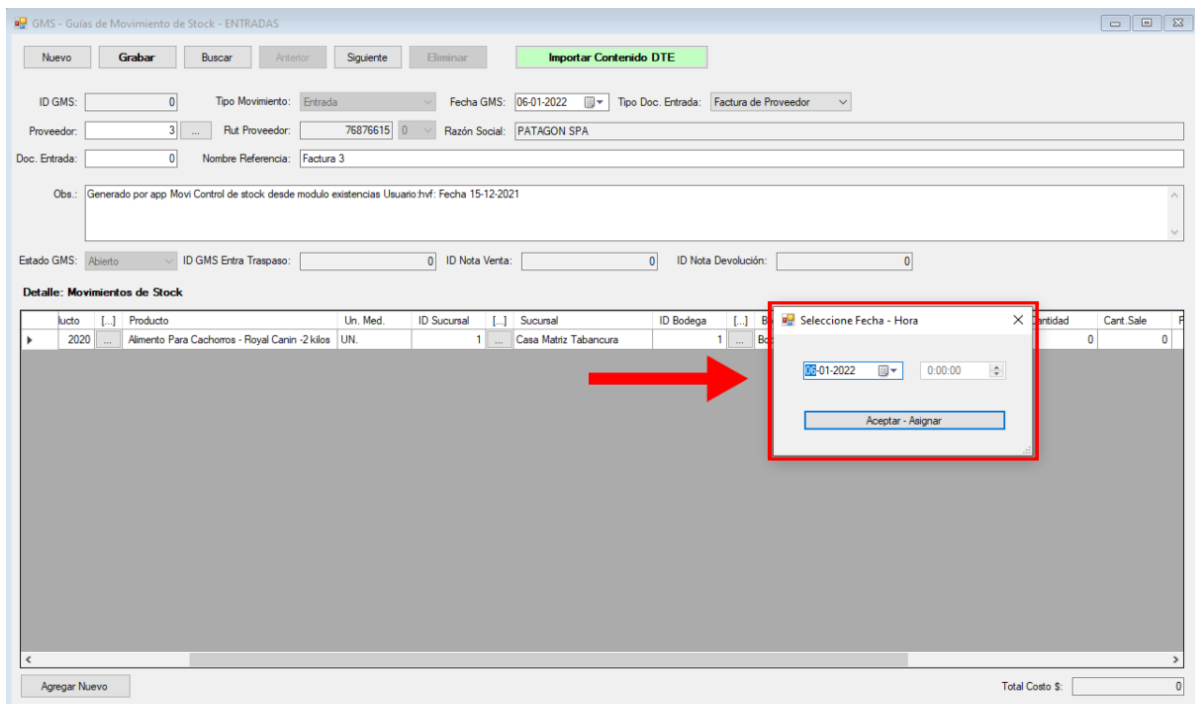
Detalle: Movimientos de Stock

Med.	ID Sucursal	Sucursal	ID Bodega	Bodega	Vence	F. Vence	...	Cantidad	Cant. Sale	Precio Lista \$	Dcto/Rcpo %	Dcto/Rcpo \$	Precio Costo
	1	Casa Matriz Tabancura	1	Bodega Tabancura	<input checked="" type="checkbox"/>			0	0	12.672	-44.7100	-5.666	7

Agregar Nuevo Total Costo \$: 0

Imagen N° 115

Luego de presionar el botón  se abrirá una ventana donde podrá seleccionar la fecha de vencimiento, seleccione la fecha de vencimiento del lote de productos y presione el botón **Aceptar - Asignar** para asignar la establecer la fecha seleccionada en la línea de detalle correspondiente.



GMS - Guías de Movimiento de Stock - ENTRADAS

Nuevo Grabar Buscar Anterior Siguiente Eliminar Importar Contenido DTE

ID GMS: 0 Tipo Movimiento: Entrada Fecha GMS: 06-01-2022 Tipo Doc. Entrada: Factura de Proveedor

Proveedor: 3 Rut. Proveedor: 76876615 Razón Social: PATAGON SPA

Doc. Entrada: 0 Nombre Referencia: Factura 3

Obs.: Generado por app Movi Control de stock desde modulo existencias Usuario:hvf: Fecha 15-12-2021

Estado GMS: Abierto ID GMS Entra Traspaso: 0 ID Nota Venta: 0 ID Nota Devolución: 0

Detalle: Movimientos de Stock

Lote	...	Producto	Un. Med.	ID Sucursal	Sucursal	ID Bodega	Bodega	Vence	F. Vence	...	Cantidad	Cant. Sale	P
2020		Alimento Para Cachorros - Royal Canin -2 kilos	UN.	1	Casa Matriz Tabancura	1	B				0	0	

Selección Fecha - Hora

06-01-2022 0:00:00

Aceptar - Asignar

Agregar Nuevo Total Costo \$: 0

Imagen N° 116

GMS - Guías de Movimiento de Stock - ENTRADAS

Nuevo Grabar Buscar Anterior Siguiente Eliminar Importar Contenido DTE

ID GMS: 0 Tipo Movimiento: Entrada Fecha GMS: 06-01-2022 Tipo Doc. Entrada: Factura de Proveedor

Proveedor: 3 Rut Proveedor: 76876615 Razón Social: PATAGON SPA

Doc. Entrada: 0 Nombre Referencia: Factura 3

Obs.: Generado por app Movi Control de stock desde modulo existencias Usuario:hvf: Fecha 15-12-2021

Estado GMS: Abierto ID GMS Entra Traspaso: 0 ID Nota Venta: 0 ID Nota Devolución: 0

**Detalle: Movimientos de Stock**

#	[...]	Sucursal	ID Bodega	[...]	Bodega	Vence	F. Vence	[...]	Cantidad	Cant. Sale	Precio Lista \$	Desccto/Rogo %	Desccto/Rogo \$	Precio Costo \$	Sub Total \$
1	[...]	Casa Matriz Tabancura	1	[...]	Bodega Tabancura	<input checked="" type="checkbox"/>	06-01-2022	[...]	0	0	12.672	-44,7100	-5.666	7.006	0

Agregar Nuevo Total Costo \$: 0

Imagen N° 117

**Cantidad:** Corresponde a la cantidad de Entrada del producto.

**Cant. sale:** El campo cantidad sale corresponde a la cantidad utilizada del Lote, el sistema calculará el disponible con la operación Disponible = Cantidad - Cantidad Sale.

**Nota:** Si la cantidad de productos que se ingresan difiere, ya sea porque se utilizaron productos o lo que ha despachado su proveedor no es lo mismo listado en el documento de entrada, entonces ingrese la Cantidad correspondiente recibida.

GMS - Guías de Movimiento de Stock - ENTRADAS

Nuevo Grabar Buscar Anterior Siguiente Eliminar Importar Contenido DTE

ID GMS: 0 Tipo Movimiento: Entrada Fecha GMS: 06-01-2022 Tipo Doc. Entrada: Factura de Proveedor

Proveedor: 3 Rut Proveedor: 76876615 Razón Social: PATAGON SPA

Doc. Entrada: 0 Nombre Referencia: Factura 3

Obs.: Generado por app Movi Control de stock desde modulo existencias Usuario:hvf: Fecha 15-12-2021

Estado GMS: Abierto ID GMS Entra Traspaso: 0 ID Nota Venta: 0 ID Nota Devolución: 0

**Detalle: Movimientos de Stock**

#	[...]	Sucursal	ID Bodega	[...]	Bodega	Vence	F. Vence	[...]	Cantidad	Cant. Sale	Precio Lista \$	Desccto/Rogo %	Desccto/Rogo \$	Precio Costo \$	Sub Total \$
1	[...]	Casa Matriz Tabancura	1	[...]	Bodega Tabancura	<input checked="" type="checkbox"/>	03-01-2022	[...]	0	0	12.672	-44,7100	-5.666	7.006	0

Agregar Nuevo Total Costo \$: 0

Imagen N° 118

Al ingresar una "**Cantidad**" automáticamente se cargará el "**Sub Total**" y el "**Total Costo**".

GMS - Guías de Movimiento de Stock - ENTRADAS

Nuevo Grabar Buscar Anterior Siguiente Eliminar Importar Contenido DTE

ID GMS: 0 Tipo Movimiento: Entrada Fecha GMS: 06-01-2022 Tipo Doc. Entrada: Factura de Proveedor

Proveedor: 3 Rut Proveedor: 76876615 Razón Social: PATAGON SPA

Doc. Entrada: 0 Nombre Referencia: Factura 3

Obs.: Generado por app Movi Control de stock desde modulo existencias Usuario hvf: Fecha 15-12-2021

Estado GMS: Abierto ID GMS Entra Traspaso: 0 ID Nota Venta: 0 ID Nota Devolución: 0

**Detalle: Movimientos de Stock**

ID	Sucursal	ID Bodega	Bodega	Vence	F. Vence	Cantidad	Cart. Sale	Precio Lista \$	Dcto/Rcgo %	Dcto/Rcgo \$	Precio Costo \$	Sub Total \$
1	Casa Matriz Tabancura	1	Bodega Tabancura	✓	03-01-2022	1	0	12.672	-44,7100	-5.666	7.006	7.006

Agregar Nuevo

Total Costo \$: 7.006

Imagen N° 119

**Precio Lista:** Precio de lista entregado por el proveedor al cual se le aplicará un descuento.

**Dcto/Rcgo %:** Corresponde al porcentaje de descuento (negativo) o recargo (positivo) aplicado al "**Precio Lista**".

**Dcto/Rcgo \$:** Monto de descuento (negativo) o recargo (positivo) aplicado en el "**Precio Lista**".

**Precio Costo:** Precio final de costo luego de aplicar los descuentos o recargos al precio de lista.

GMS - Guías de Movimiento de Stock - ENTRADAS

Nuevo Grabar Buscar Anterior Siguiente Eliminar Importar Contenido DTE

ID GMS: 0 Tipo Movimiento: Entrada Fecha GMS: 06-01-2022 Tipo Doc. Entrada: Factura de Proveedor

Proveedor: 3 Rut Proveedor: 76876615 Razón Social: PATAGON SPA

Doc. Entrada: 0 Nombre Referencia: Factura 3

Obs.: Generado por app Movi Control de stock desde modulo existencias Usuario hvf: Fecha 15-12-2021

Estado GMS: Abierto ID GMS Entra Traspaso: 0 ID Nota Venta: 0 ID Nota Devolución: 0

**Detalle: Movimientos de Stock**

ID	Sucursal	ID Bodega	Bodega	Vence	F. Vence	Cantidad	Cart. Sale	Precio Lista \$	Dcto/Rcgo %	Dcto/Rcgo \$	Precio Costo \$	Sub Total \$
1	Casa Matriz Tabancura	1	Bodega Tabancura	✓	03-01-2022	1	0	12.672	-44,7100	-5.666	7.006	7.006

Agregar Nuevo

Total Costo \$: 7.006

Imagen N° 120

El "Total Costo" se calculará automáticamente al agregar detalles de productos a la grid de "Detalle de Movimiento de Stock".

Detalle: Movimientos de Stock

#	[...]	Sucursal	ID Bodega	[...]	Bodega	Vence	F. Vence	[...]	Cantidad	Cant. Sale	Precio Lista \$	Desccto/Rogo %	Desccto/Rogo \$	Precio Costo \$	Sub Total \$
1	[...]	Casa Matriz Tabancura	1	[...]	Bodega Tabancura	<input checked="" type="checkbox"/>	03-01-2022	[...]	1	0	12.672	-44,7100	-5.666	7.006	7.006
1	[...]	Casa Matriz Tabancura	1	[...]	Bodega Tabancura	<input checked="" type="checkbox"/>		[...]	1	0	18.434	-43,7400	-8.063	10.371	10.371

Total Costo \$ 17.377

Imagen N° 121

Presione el botón **Grabar** para guardar la "Guía de Movimiento de Stock". El sistema enviará un mensaje al grabar con el ID de la Guía de Movimiento recién creada.

Grabar GMS de Entrada

Datos grabados correctamente, ID GMS de Entrada: 47496

Aceptar

Imagen N° 122



## VII.- Ventanas

En el menú en la parte superior presione la opción **"Ventanas"**.

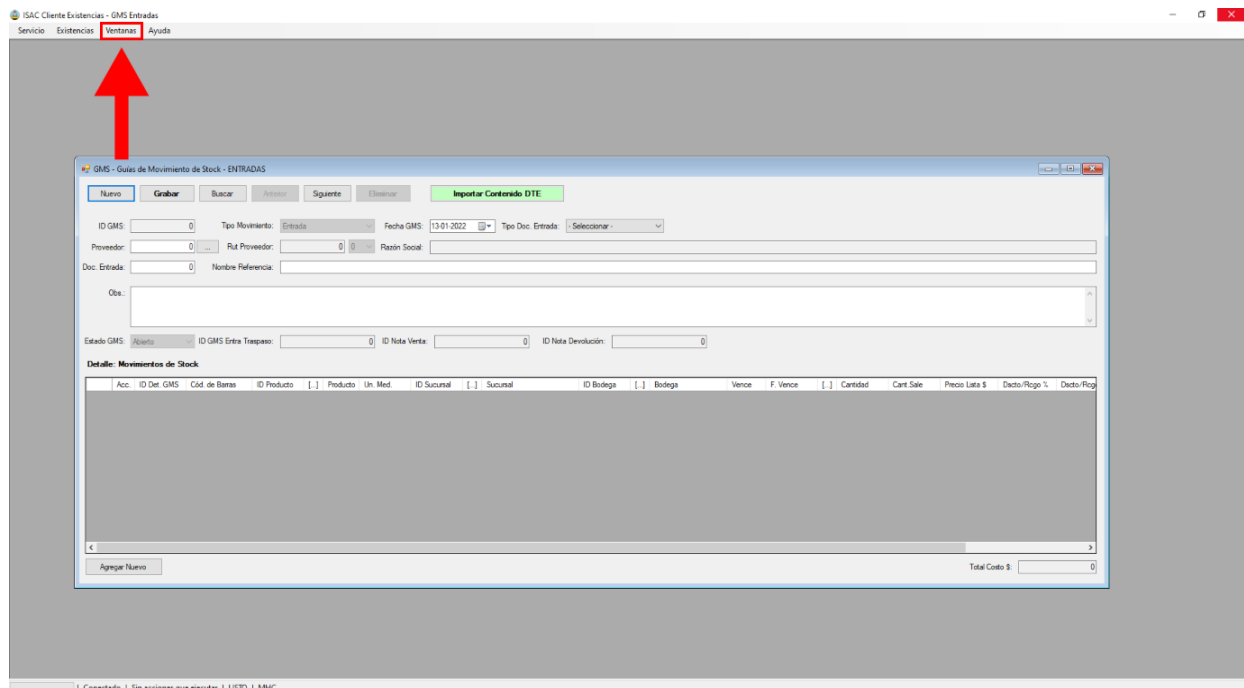


Imagen N° 123

Desplegará un submenú presione la opción **"Ordenar"** para ordenar todas las ventanas que hay abiertas.

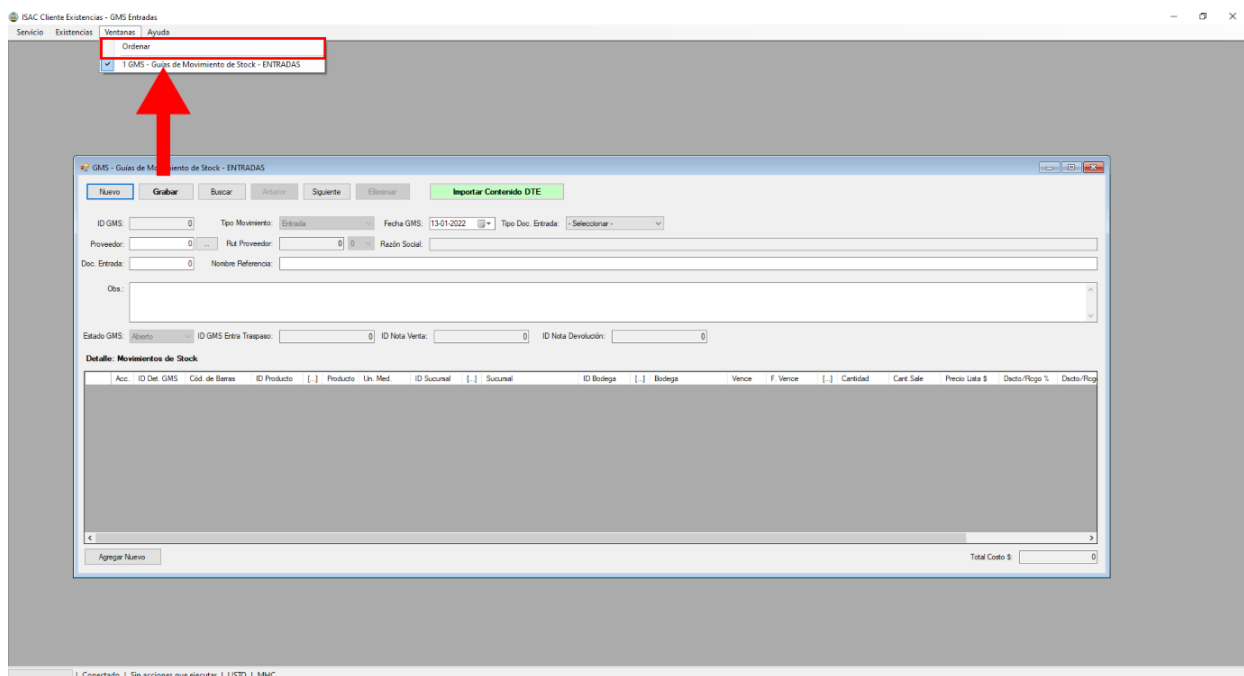


Imagen N° 124

Al presionar la opción "**Ordenar**" las ventanas se acomodan en la parte superior izquierda.

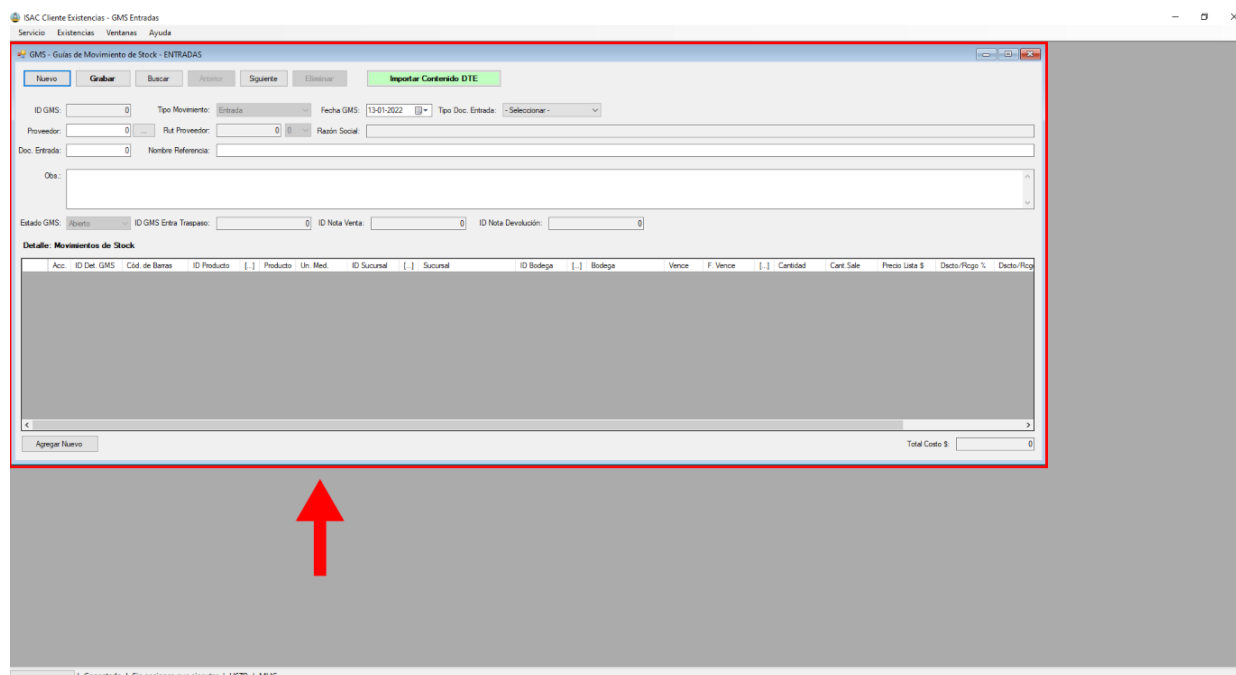


Imagen N° 125

## VIII.- Ayuda

Continuando en el menú en la parte superior presione la opción "**Ayuda**".  
Luego "**Acerca del Sistema**".




Imagen N° 126

Aparecerá la información acerca del sistema.

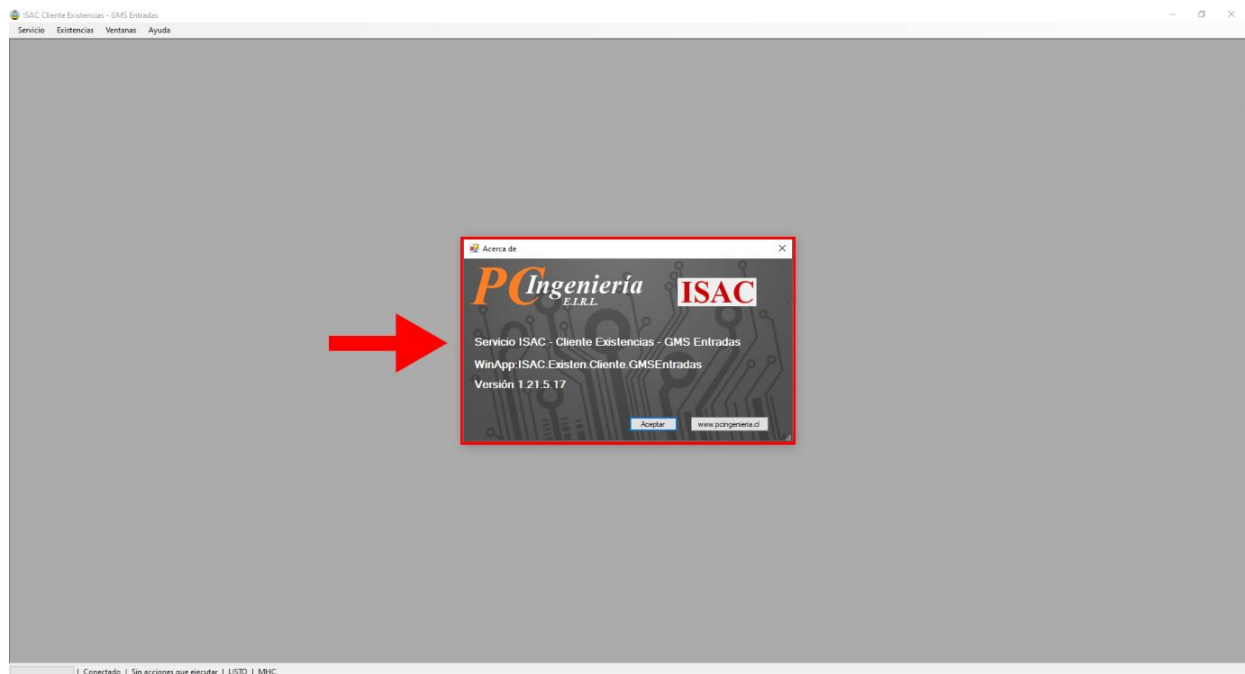


Imagen N° 127

Para continuar presione **"Ayuda"** nuevamente y en el submenú presione la segunda opción **"Información de la versión"**.




Imagen N° 128

Aparecerá una ventana con el control de cambios de la Aplicación.

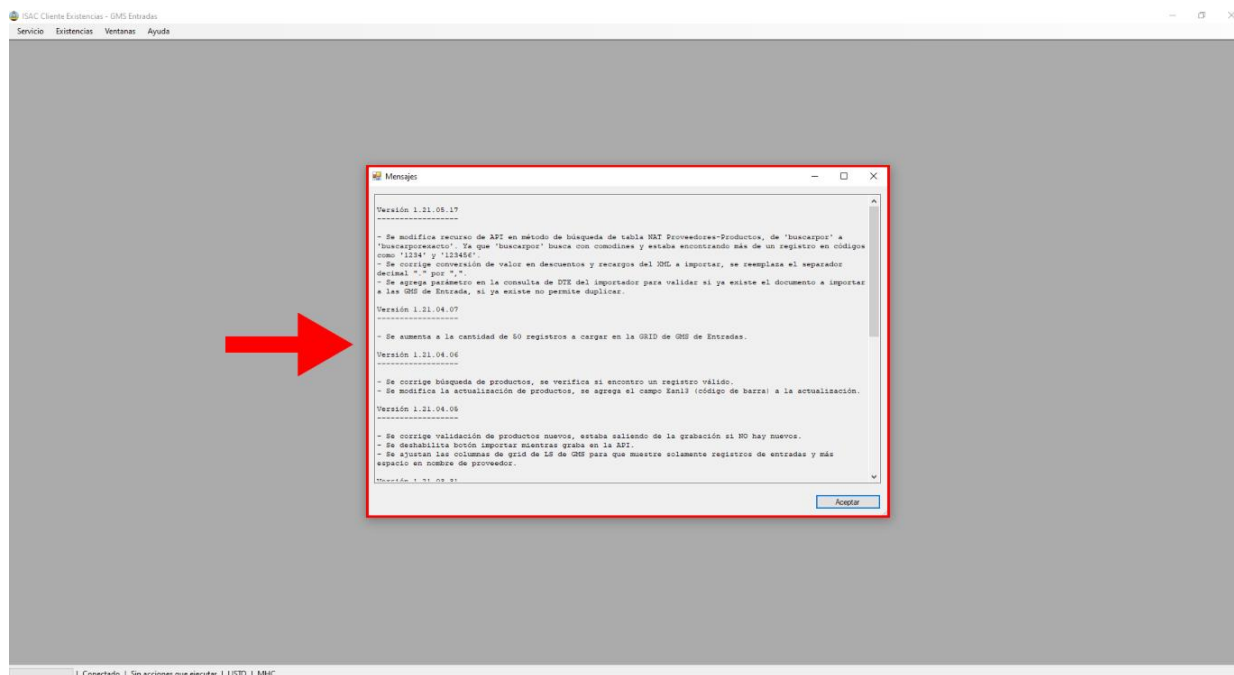


Imagen N° 129

## IX.- Cerrar sesión

En el menú en la parte superior presione la opción **"Servicio"**.

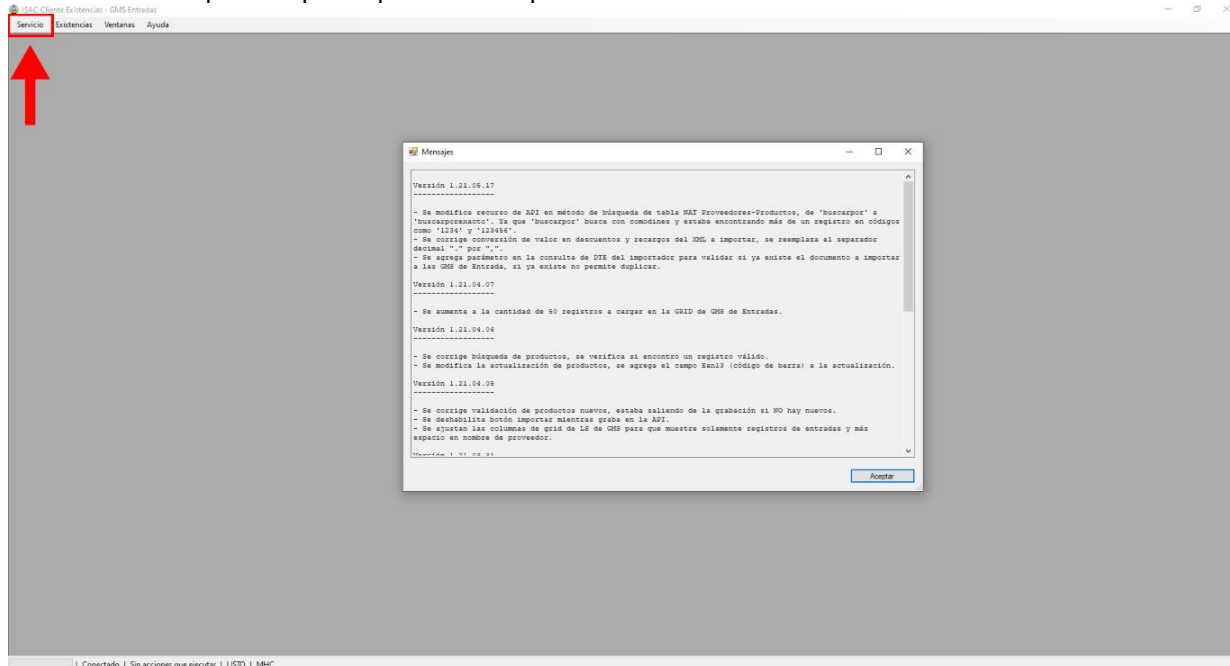


Imagen N° 130

Se abrirá un submenú vaya a la segunda opción **"Desconectar - Cerrar Sesión"**.




Imagen N° 131

Al presionar "**Desconectar - Cerrar Sesión**" será desconectado del sistema y aparecerá la ventana de inicio de sesión.

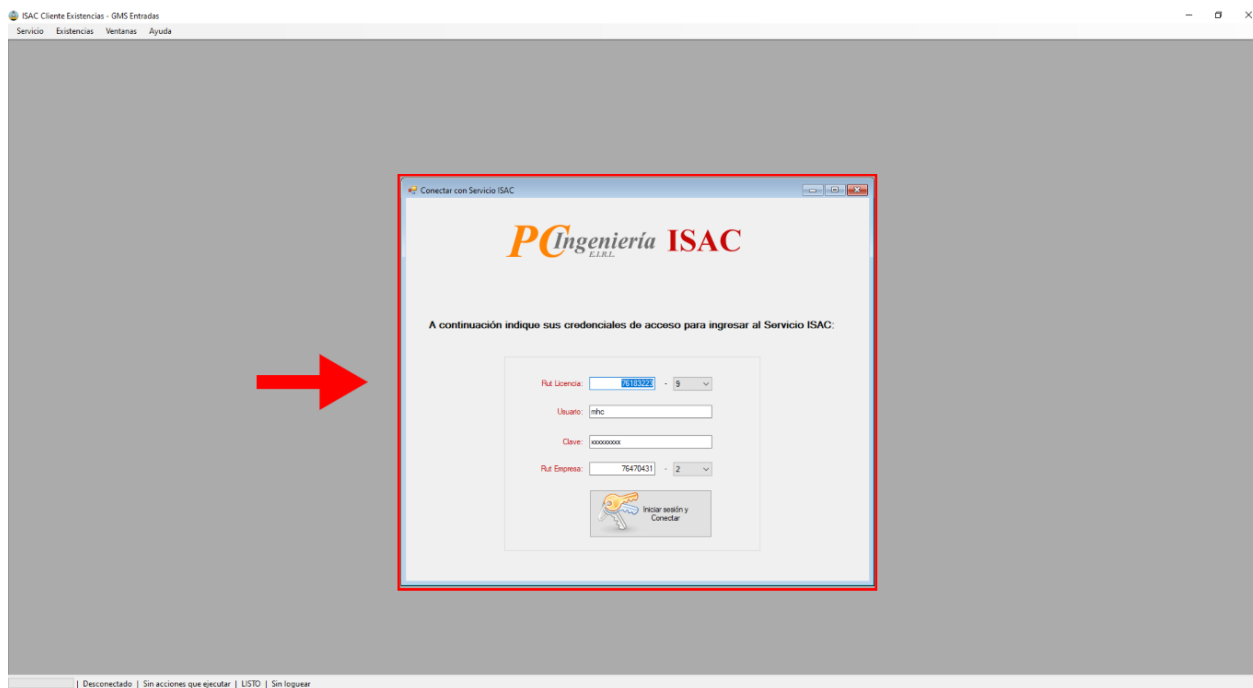


Imagen N° 132

## X.- Actualizar

En la parte superior izquierda en el menú presione **"Servicio"**.



Imagen N° 133

Luego en el submenú presione **"Actualizar desde ISAC"** actualizará toda la información que utiliza la aplicación desde ISAC.




Imagen N° 134

Para finalizar presione "**Servicio**".




Imagen N° 135

Para salir de la aplicación de escritorio presione en el submenú "**Salir**" o en el teclado presione Ctrl + S.



Imagen N° 136